

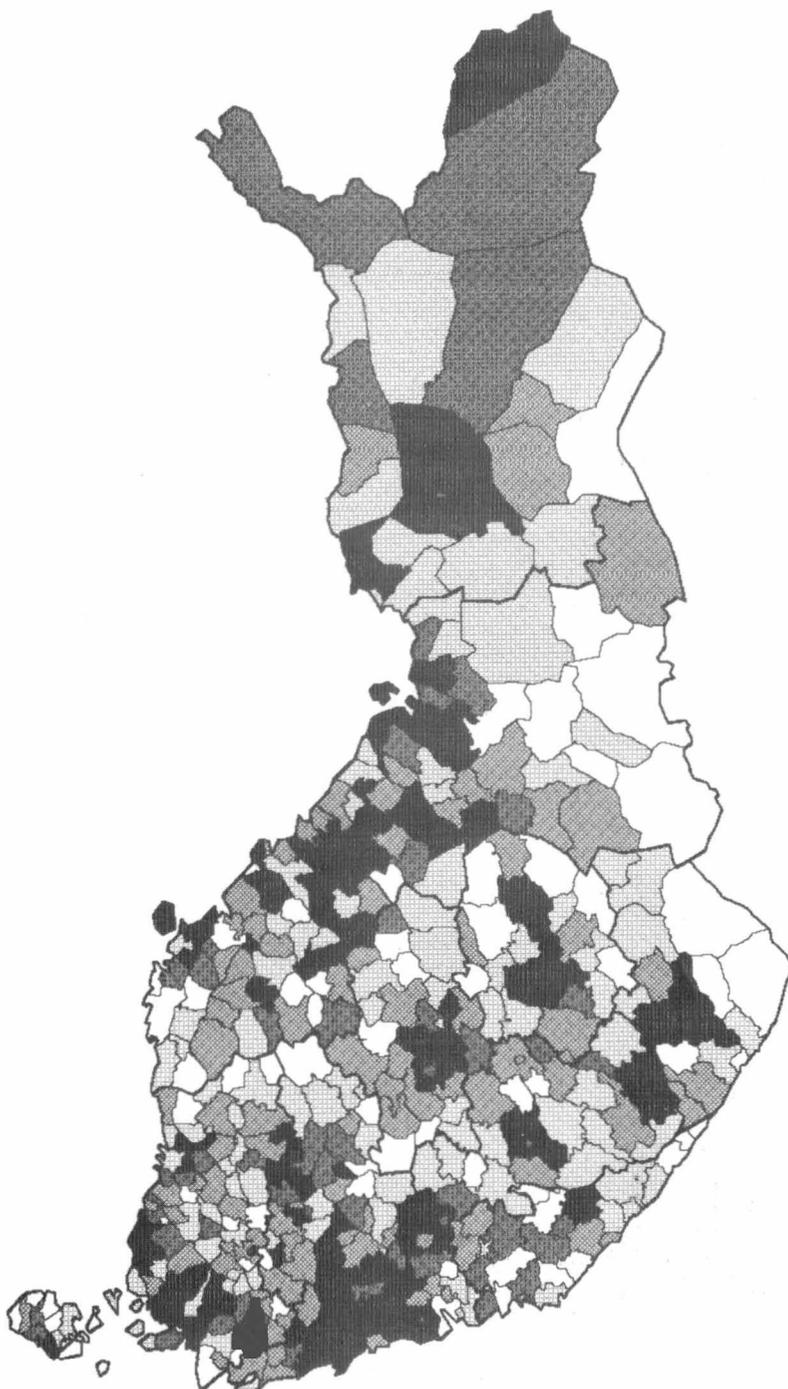


Väestöennuste kunnittain

Befolkningsprognos kommunvis

Population projection by municipalities

1988-2010





Väestöennuste kunnittain

Befolkningsprognos kommunvis

Population projection by municipalities

1988-2010

Kesäkuu 1989

Tiedustelut - Förfrågningar

*SVT Suomen Virallinen Tilasto
Finlands Officiella Statistik
Official Statistics of Finland*

Mirja Kivistö, väkiluvut taulukko- ja pyramiditulosteina
Ossi Honkanen, muut tulosteet
Hannu Hämäläinen, ennustemenetelmät
(90) 17 341

Helsinki 1989, Valtion painatuskeskus

Esipuhe

Tämä julkaisu sisältää kunnittaisen väestöennusteen vuosille 1988-2010. Tilastokeskus on laatinut kunnittaisia väestöennusteita noin kolmen vuoden välein. Aikaisemmin ennuste on julkaistu Tilastotiedotuksia-sarjassa.

Ennusteen laskentaohjelmisto on uusittu APL-kielellä toimivaksi järjestelmäksi. Uusittu ennusteen tietopalvelujärjestelmä mahdollistaa käyttäjille joustavamman tietojen saannin. Tämän julkaisun lopussa on ennustetulosteiden tilauslomake.

Hannu Hämäläinen ja Ossi Honkanen ovat ohjelmoineet ennustejärjestelmän sekä laatineet ennusteen. Julkaisun laadintaan on osallistunut heidän lisäksi myös Mirja Kivistö.

Förord

Statistikcentralen publicerar befolkningsprognosen för åren 1988-2010 kommunvis. Statistikcentralen sammanställer befolkningsprognoser med ungefär tre års intervaller. Tidigare har prognosen utgivits i serien Statistisk rapport.

Dataprogrammet för prognosen har reviderats till ett system som baserar sig på APL-språk. Tack vare det reviderade informationsservicesystemet kan användarna få uppgifterna lättare. En beställningsblankett för prognosuppgifterna finns i slutet av denna publikation.

Hannu Hämäläinen och Ossi Honkanen har programmerat prognossystemet och gjort upp prognosen. De har också sammanställt publikationen tillsammans med Mirja Kivistö.

Preface

This publication of the Central Statistical Office of Finland contains a population projection by municipality for the years 1988-2010. The Central Statistical Office compiles a population projection by municipality at intervals of about three years. Previously, the projection was published in the Statistical Reports series.

The computing software of the projection has been revised into a system based on the APL programming language. The projection's revised information service system allows users more flexible access to the data.

Hannu Hämäläinen and Ossi Honkanen have programmed the projecting system and compiled the projection. They have also prepared this publication, together with Mirja Kivistö.

Helsinki, toukokuussa 1989

Helsingfors, maj 1989

Helsinki, May 1989

Mauri Nieminen

S I S Ä L L Y S

	Sivu
T e k s t i	
1. Johdanto	11
2. Oletukset	13
2.1. Syntyvyys	13
2.2. Kuolevuus	16
2.3. Muuttoliike	18
3. Väestönkehitys ennustekaudella	22
4. Ennusteiden vertailua	33
5. Ennusteen laskentamenetelmästä	34
6. Ennustetietojen luotettavuudesta	36
T e k s t i t a u l u k o t	
A. Väestönmuutokset ja väkiluku 1981-2010; koko maa	24
B. Väestön ikärakenne 1951-2010, %; koko maa	26
K u v i o t	
1. Ikäryhmittäiset hedelmällisyysluvut 1988-2030; koko maa	14
2. Kokonaishedelmällisyysluku Pohjoismaissa 1970- 1987	14
3. Keskimääräinen elinaika 1960-2010; koko maa	17
4. Kuolevuus 1988 ja 2010; koko maa	17
5. Maassamuutto suuralueittain 1975-1988	19
6. Siirtolaisuus 1971-1988	20
7. Väkiluku 1960-2010; koko maa	25
8. Syntyneet ja kuolleet 1950-2030; koko maa	25
9. Väestö iän ja sukupuolen mukaan 1990, 2000, 2010 ja 2030; koko maa	27
10. Alle 16-vuotiaat 1950-2030; koko maa	29
11. 16-64-vuotiaat 1950-2030; koko maa	29
12. Yli 65-vuotiaat 1950-2030; koko maa	30
13. Lapsia (0-17) ja vanhuksia (65-) 100 työikäistä (18-64) kohti (ns. huoltosuhde) 1950-2030; koko maa	30
14. Väkiluvun muutos (%) vuodesta 1985 vuosiin 1990, 1995, 2000, 2005 ja 2010, lääneittäin	33
15. Vuoden 1985 väestöennusteen ikärakennepoikkeamat 1987; koko maa (ennuste - toteutunut ikärakenne)	38
16. Vuoden 1985 väestöennusteen väkilukupoikkeamat 1987 kunnan koon mukaan (ennuste - toteutunut väestönmäärä)	38

K a r t a t

1. Kokonaishedelmällisyys 1988-2010, kunnittain ...	15
2. Nettomuutto 1988, kunnittain	21
3. Väestönlisäys 1987-2010, kunnittain	31
4. 65 vuotta täyttäneitä vuonna 2000, kunnittain ..	32

T a u l u k o t

1. Väkiluku 1987-2010; koko maa kuntamuodon mukaan, läänit, seutukaava-alueet ja kunnat	41
2. Väestö 1- ja 5-vuotiskäryhmittäin 1987-2010; koko maa ja läänit	69
3. Väestö 1-vuotiskäryhmittäin 1987-2010; koko maa	124

L i i t t e e t

Väestöennusteen tilauslomake	129
------------------------------------	-----

I N N E H Å L L

Sida

Sammanfattning	39
----------------------	----

T e x t t a b e l l e r

A. Befolkningsförändringar och folkmängd 1981-2010; hela landet	24
B. Befolkningens åldersstruktur 1951-2030, %; hela landet	26

F i g u r e r

1. Åldersspecifika fruktsamhetstal 1988-2030; hela landet	14
2. Summerad fruktsamhet i de Nordiska länderna 1970-1987	14
3. Medellivslängd 1960-2010; hela landet	17
4. Dödligheten 1988 och 2010; hela landet	17
5. Inrikes omflyttning efter storregion 1975-1988 .	19
6. Migrationen 1971-1988	20
7. Folkmängd 1960-2010; hela landet	25
8. Födda och döda 1950-2030; hela landet	25
9. Befolkning efter ålder och kön 1990, 2000, 2010 och 2030; hela landet	27
10. Befolkning under 16 år 1950-2030; hela landet ..	29
11. 16-64-åringar 1950-2030; hela landet	29
12. Befolkning över 65 år 1950-2030; hela landet ...	30
13. Barn (0-17) och åldringar (65-) i proportion till befolkningen i arbetsför ålder (18-64) 1950-2030; hela landet	30
14. Folkmängdens förändring (%) från 1985 till 1990, 1995, 2000, 2005 och 2010, länsvis	33
15. Avvikelser efter ålder 1987 i 1985 års befolk- ningsprognos i hela landet (prognos - verkliga åldersstrukturen)	38
16. Avvikelser i folkmängd 1987 enligt kommunernas storlek, 1985 års prognos (prognos - verkliga folkmängden)	38

K a r t o r

1. Summerad fruktsamhet 1988-2010, kommunvis	15
2. Nettoflyttning 1988, kommunvis	21
3. Folkökning 1987-2010, kommunvis	31
4. Befolkning över 65 år 2000, kommunvis	32

T a b e l l e r

1. Folkmängd 1987-2010; hela landet efter kommun-
form, länen, regionplaneområdena, kommunerna ... 41
2. Befolkning efter 1- och 5-årsåldersgrupper
1987-2010; hela landet och länen 69
3. Befolkning efter ettårsåldersgrupper 1987-2010;
hela landet 124

B i l a g o r

- Befolkningsprognosens beställningsblankett 129

C O N T E N T S

	Page
Summary	40
T e x t t a b l e s	
A. Vital statistics and population in 1981-2010; whole country	24
B. Age structure of population in 1951-2030, per cent; whole country	26
F i g u r e s	
1. Age specific fertility rates in 1988-2030; whole country	14
2. Total fertility rate in the Nordic countries in 1970-1987	14
3. Life expectancy in 1960-2010; whole country	17
4. Mortality in 1988 and 2010; whole country	17
5. Internal migration by major region in 1975-1988.	19
6. Migration in 1971-1988	20
7. Population in 1960-2010; whole country	25
8. Births and deaths in 1950-2030; whole country ..	25
9. Population by age and sex in 1990, 2000, 2010 and 2030; whole country	27
10. Population aged 15 or less in 1950-2030; whole country	29
11. Population aged 16-64 years in 1950-2030; whole country	29
12. Population aged 65 or more in 1950-2030; whole country	30
13. Dependency ratio in 1950-2030; whole country ...	30
14. Change of population (per cent) from 1985 to 1990, 1995, 2000, 2005 and 2010, by province ...	33
15. Deviations by age in 1987, the population projection 1985; whole country (projection - realized age structure)	38
16. Deviations in the number of population by size of municipality in 1987, the population projec- tion 1985 (projection - the realized number of population	38
M a p s	
1. Total fertility rate in 1988-2010, by munici- pality	15
2. Net migration in 1988, by municipality	21
3. Increase of population in 1987-2010, by munici- pality	31

4. Population aged 65 years in 2000, by municipality	32
--	----

T a b l e s

1. Population in 1987-2010; whole country by type of municipality, provinces, regional planning areas, municipalities	41
2. Population by 1- and 5-years age groups in 1987-2010; whole country and provinces	69
3. Population by one-year age groups in 1987-2010; whole country	124

A p p e n d i c e s

Order form for population projection	129
(in Finnish and Swedish)	

1. JOHDANTO

Ennusteen laskentatavasta

Kunnittaisen väestöennusteen lähtökohtana ovat havainnot viime vuosien väestönkehityksestä. Ennustemalli on demografinen komponenttimalli, jolloin sekä syntyvyyden ja kuolevuuden että muuttoliikkeen vaikutus väestön tulevaan määrään on otettu huomioon. Sen sijaan taloudellisten, sosiaalipoliittisten, aluepoliittisten tms. tekijöiden vaikutusta ei ole pyritty arvioimaan.

Ennusteen lähtöväkilukuina ovat vuoden 1987 lopun väkiluvut. Ennusteessa käytetyt syntyvyys-, kuolevuus- ja muuttoliikekertoimet on laskettu viime vuosien väestönmuutostiedoista sekä muunnettu vuoden 1988 arvioidulle tasolle.

Väestönkehitystä ennustettaessa tehdään aluksi oletukset siitä, millaisia syntyvyys, kuolevuus ja muuttoliike tulevat olemaan seuraavien vuosikymmenten aikana. Oletukset on muotoiltu tutkimalla väestönmuutosten mennyttä kehitystä.

Ennuste on ns. sivustakatsojan ennuste, väestölliset kehityslinjat toteava laskelma. Ennustetta laadittaessa ei oteta kantaa siihen, miten väestön tulisi kehittyä.

Aluejaot

Ennuste on laskettu kunnittain. Kuntajako on vuoden 1989 alun mukainen. Kunnittaisista tiedoista on summamalla saatu läänien, seutukaava-alueiden ja koko maan luvut. Ennustetiedot on mahdollista tulostaa myös käyttäen mitä tahansa muutakin kuntaryhmitystä.

Kaksi laskelmaa

Muuttoliikkeen tuleva kehitys on vaikeesti ennakoitavissa. Siksi ennusteesta on tehty kaksi laskelmaa:

LASKELMA 1 on muuttoliikkeen sisältävä laskelma, jossa on otettu huomioon syntyvyyden, kuolevuuden, maassamuuton ja siirtolaisuuden vaikutus väestönkehitykseen.

LASKELMA 2 on ns. omavaraislaskelma, jossa on otettu huomioon vain syntyvyyden ja kuolevuuden vaikutus väestönkehitykseen. Syntyvyys- ja kuolevuusoletukset ovat samat kuin laskelmassa 1.

Kaksi laskelmaa mahdollistavat ennusteen käyttäjien arviot muuttoliikkeen vaikutuksesta väestön määrään ja ikärakenteeseen, sekä omat muuttoliikearviot.

Koko maan tasolla väestöennustetta on jatkettu vuoteen 2030 saakka. Tämän laskelman tuloksia on esitetty eräissä taulukoissa ja kuvioissa.

Mistä tietoja saa

Julkaisun lopussa on tilauslomake, jolla voi tilata Tilastokeskuksesta niitä taulukoita, jotka eivät sisälly tähän julkaisuun.

Tilastokeskuksen aluetietokanta (ALTIKA) sisältää myös väestöennusteet alueittain sukupuoli- ja ikäryhmittäin.

2. OLETUKSET

2.1. Syntyvyys

Elävänä syntyneiden määrä nousi 1980-luvun alkupuolella vuoteen 1983 (66 900). Vuoden 1983 jälkeen syntyneiden määrä laski vuoteen 1987 saakka, jolloin syntyi 60 000 lasta. Vuonna 1988 syntyneiden määrä nousi jälleen; ennakkotietojen mukaan syntyi 63 300 lasta. Syntyvyys oli alimmillaan vuonna 1973, jolloin kokonaishedelmällisyysluku oli 1,50. (Kokonaishedelmällisyysluku ilmaisee likimain, montako lasta naiselle hedelmällisyysaikana syntyy.) Sen jälkeen kokonaishedelmällisyys on vaihdellut välillä 1,60 - 1,74. 1980-luvun alkupuolen keskimääräinen kokonaishedelmällisyys on ollut 1,69. Vuonna 1988 syntyvyyden nousu on nostanut kokonaishedelmällisyyden 1980-luvun alkupuolen tasolle. Ikäryhmittäinen hedelmällisyys on muuttunut 1980-luvulla siten, että syntyvyys on laskenut nuorimmissa (15-24-vuotiaat) ja pysynyt ennallaan tai noussut hieman vanhemmissa ikäryhmissä.

Muissa Pohjoismaissa kokonaishedelmällisyys on alentunut tasaisesti 1970-luvun alusta vuoteen 1983. Erityisesti Tanskassa ja Norjassa lasku oli huomattavaa. Vuoden 1983 jälkeen syntyvyys alkoi nousta muissa Pohjoismaissa, Suomessa vasta vuonna 1988. Ruotsissa syntyvyys on kohonnut korkeimmalle ja vuonna 1988 kokonaishedelmällisyyden on arvioitu olleen 1,96 - 1,97 eli lähes yhtä suurta kuin 1970-luvun alussa. Tanskassa syntyvyys on ollut alhaisinta Pohjoismaista, mutta sielläkin syntyvyys on kohonnut ja Tanskassa tehdyissä ennusteissa nousun on oletettu jatkuvan myös tulevaisuudessa. Muiden Pohjoismaiden väestöennusteissa on hedelmällisyyden oletettu pysyvän viime vuosien tasolla.

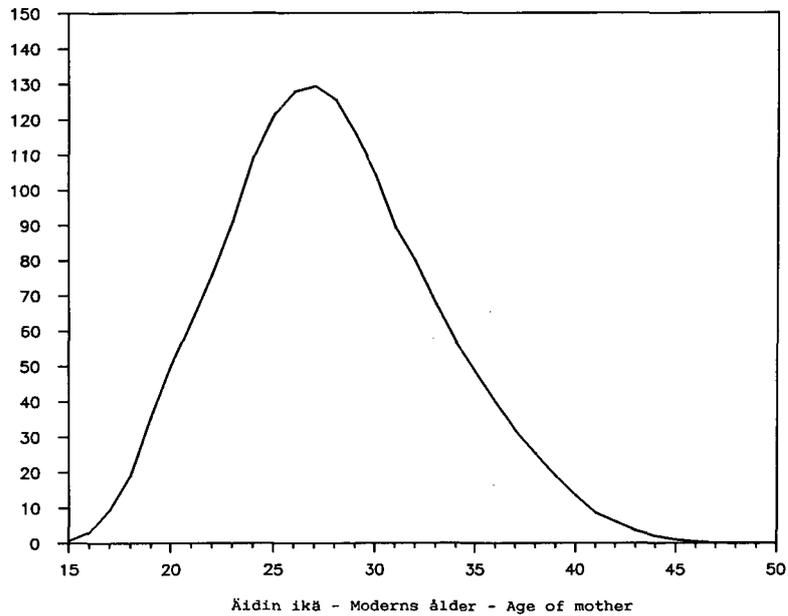
Hedelmällisyyden alueelliset erot kaventuivat huomattavasti 1960-luvun lopulle asti. Sen jälkeen lääneittäisten kokonaishedelmällisyyslukujen erot ovat säilyneet likimain ennallaan.

Tässä ennusteessa on oletettu alueittaisten ja ikäryhmittäisten hedelmällisyyslukujen pysyvän viime vuosien keskimääräisellä tasolla. Siten koko maan kokonaishedelmällisyysluku on koko ennustekauden 1,68 ja alueelliset erot säilyvät nykyisellään. Vaikka hedelmällisyys pysyykin vakiona, tulee syntyneiden määrä laskemaan, sillä hedelmällisyyksiässä olevien naisten määrä pienee ennustekaudella. Ennusteen mukaan vuonna 2010 syntyy enää 51 200 lasta.

Kuvio 1. Ikäryhmittäiset hedelmällisyysluvut 1988-2030;
koko maa

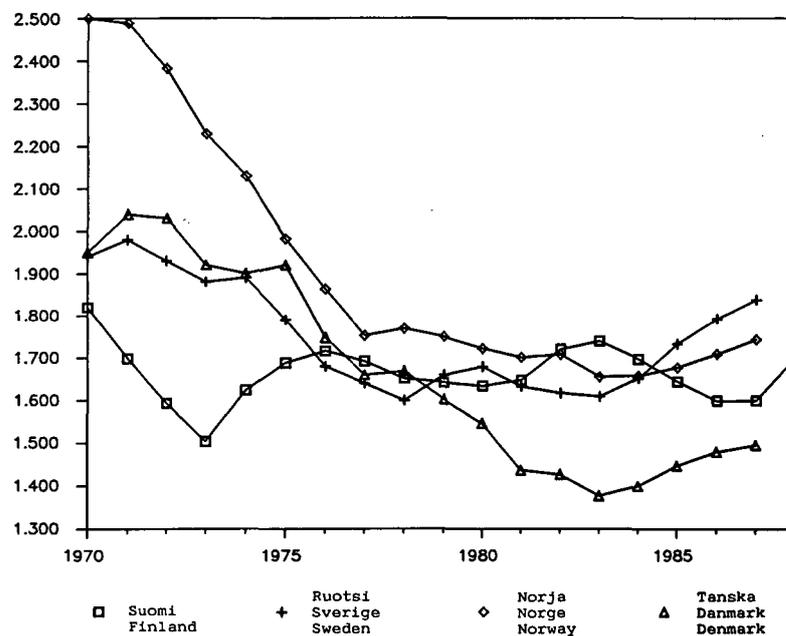
Figur 1. Åldersspecifika fruktsamhetstal 1988-2030;
hela landet

Figure 1. Age specific fertility rates in 1988-2030;
whole country

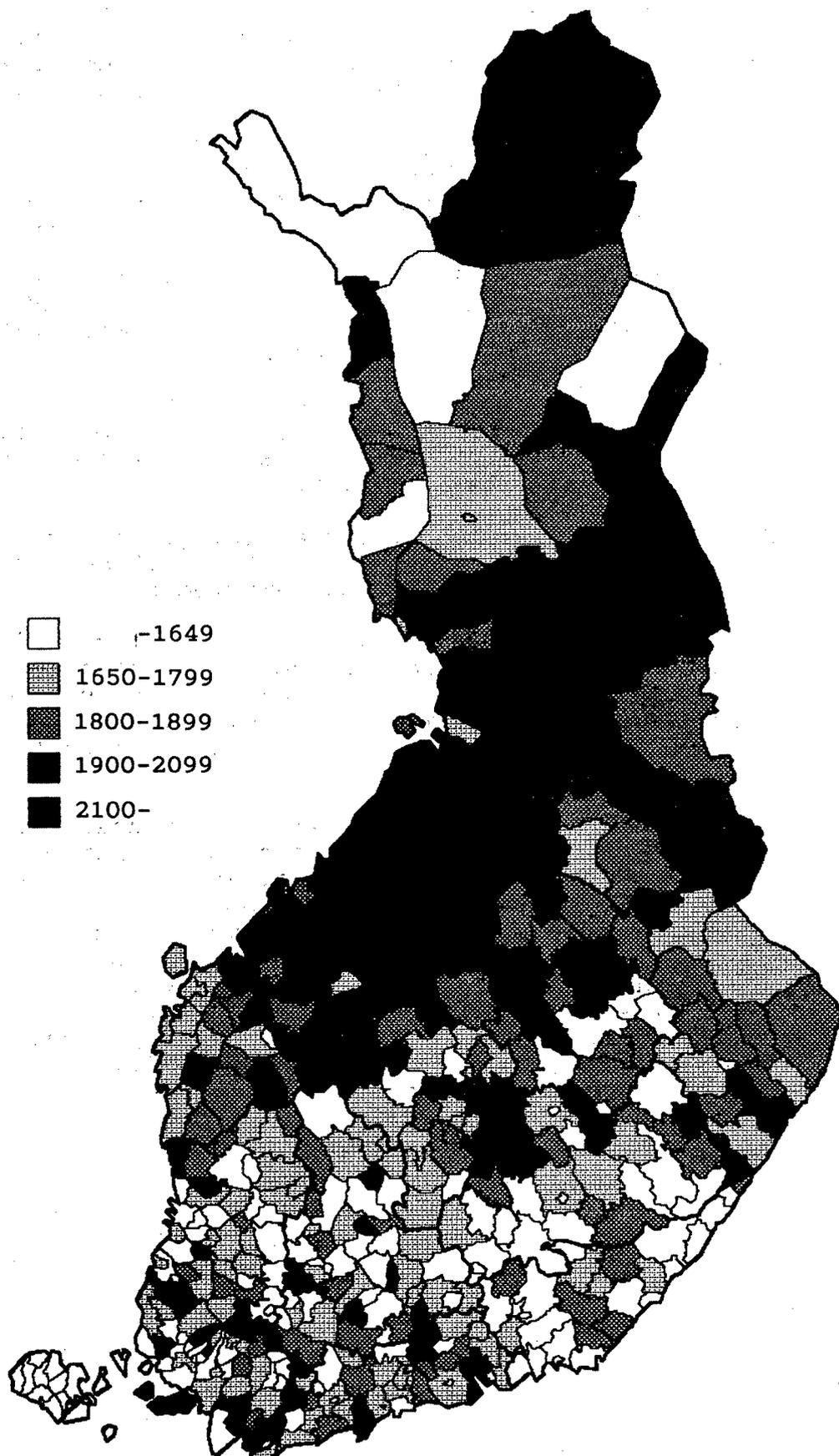


Kuvio 2. Kokonaishedelmällisyysluku Pohjoismaissa 1970-1987
Figur 2. Summerad fruktsamhet i de Nordiska länderna
1970-1987

Figure 2. Total fertility rate in the Nordic countries in
1970-1987



Kartta 1. Kokonaishedelmällisyys 1988-2010, kunnittain
Karta 1. Summerad fruktsamhet 1988-2010, kommunvis
Map 1. Total fertility rate in 1988-2010, by municipality



2.2. Kuolevuus

Kuolleiden määrä on viime kymmenvuotiskaudella vaihdellut välillä 43 400 - 49 000. Samanaikaisesti väestö on vanhentunut ikärakenteeltaan ja kuolevuus alentunut. Elävänä syntyneiden elinajan odote on noussut molemmilla sukupuolilla.

1970-luvulla kuolevuus aleni nopeammin kuin 1980-luvulla. Kuolevuus aleni 1970-luvun puolivälistä vuoteen 1982 kaikissa ikäryhmissä. Aleneminen oli suhteellisesti voimakkainta nuorimmissa ikäluokissa ja hieman vähäisempää vanhoissa. Vuoden 1982 jälkeen ikäryhmittäisen kuolleisuuden aleneminen hidastui tai jopa kääntyi kasvuun useissa ikäryhmissä, erityisesti näin tapahtui vanhemmissa ikäryhmissä.

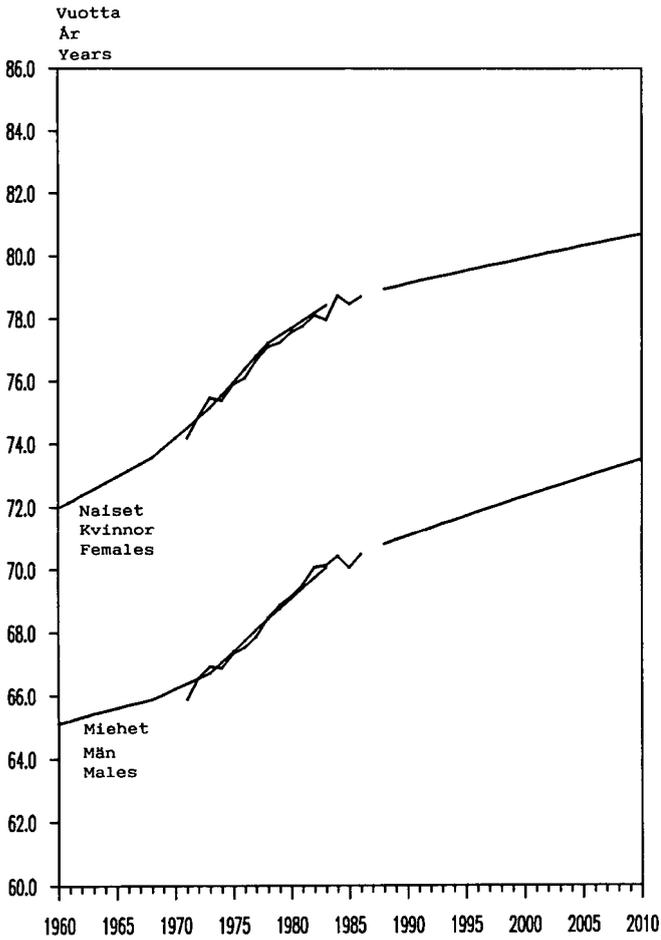
Ero miesten ja naisten kuolevuuden välillä oli suurimmillaan vuonna 1977, jolloin tyttölasten elinajan odote oli 8,8 vuotta poikalasten elinajan odotetta korkeampi. Vuonna 1986 ero oli 8,2 vuotta.

Kuolevuudessa on alueellisia eroja, jotka ovat suurempia miehillä kuin naisilla. Lääneittäiset erot ovat pysyneet suurin piirtein muuttumattomina.

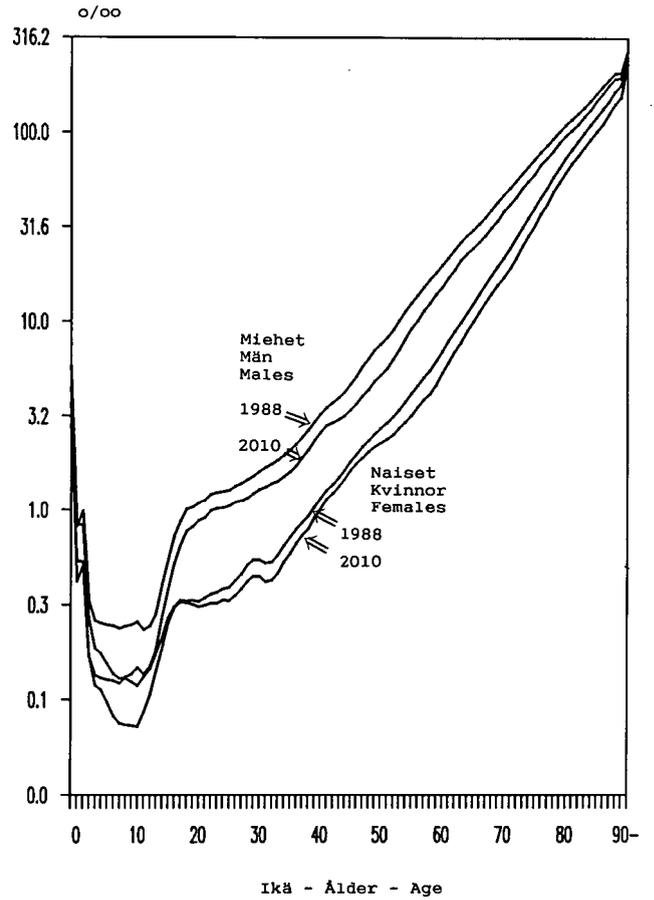
Muissa Pohjoismaissa kuolevuus on ollut alhaisempaa kuin Suomessa. Suomessa elinajan odotteet ovat nousseet kuitenkin nopeammin, ja suomalaiset naiset ovat jo saavuttamassa pohjoismaisen tason. Norjan ja Ruotsin väestöennusteissa on oletettu, että elinajat nousevat vielä jonkin verran.

Tässä ennusteessa oletetaan kuolevuuden alenemisen jatkuvan koko ennustekauden. Alenemisvauhti on kuitenkin hitaampi kuin 1970-luvulla. Ennustettu syntyneiden elinajan odote on vuonna 2010 miehillä 73,5 ja naisilla 80,7 vuotta. Kuolleisuuden ikäryhmittäinen alenemistrendi on laskettu 1970-luvun puolivälistä vuoteen 1986, mutta kuolleisuuden kehitysoletuksessa on painotettu enemmän 1980-luvun kehitystä. Kuolleiden määrä nousee koko ennustekauden niin, että vuonna 2010 kuolleita on 57 200. Tämä johtuu siitä, että väestö vanhenee ikärakenteeltaan.

Kuvio 3. Keskimääräinen elinaika 1960-2010; koko maa
 Figur 3. Medellivslängd 1960-2010; hela landet
 Figure 3. Life expectancy in 1960-2010; whole country



Kuvio 4. Kuolevuus 1988 ja 2010; koko maa
 Figur 4. Dödligheten 1988 och 2010; hela landet
 Figure 4. Mortality in 1988 and 2010; whole country



2.3. Muuttoliike

Kuntien välinen muuttovilkkaus on ollut viime vuodet melko vakaata. Vuosina 1980-1987 muutti kunnasta toiseen vuosittain 189 000 - 202 000 henkeä. Vuonna 1987 muuttoliike hieman lisääntyi aikaisempiin vuosiin verrattuna.

Maastamuutto vähentyi 1980-luvulla vuoteen 1983. Kun vuonna 1980 Suomesta muutti ulkomaille vielä noin 15 000 henkeä, oli lähtijöitä kolme vuotta myöhemmin enää 6 800. Viime vuosina maastamuutto on hieman lisääntynyt. Vuonna 1987 maasta muutti noin 8 300 henkeä.

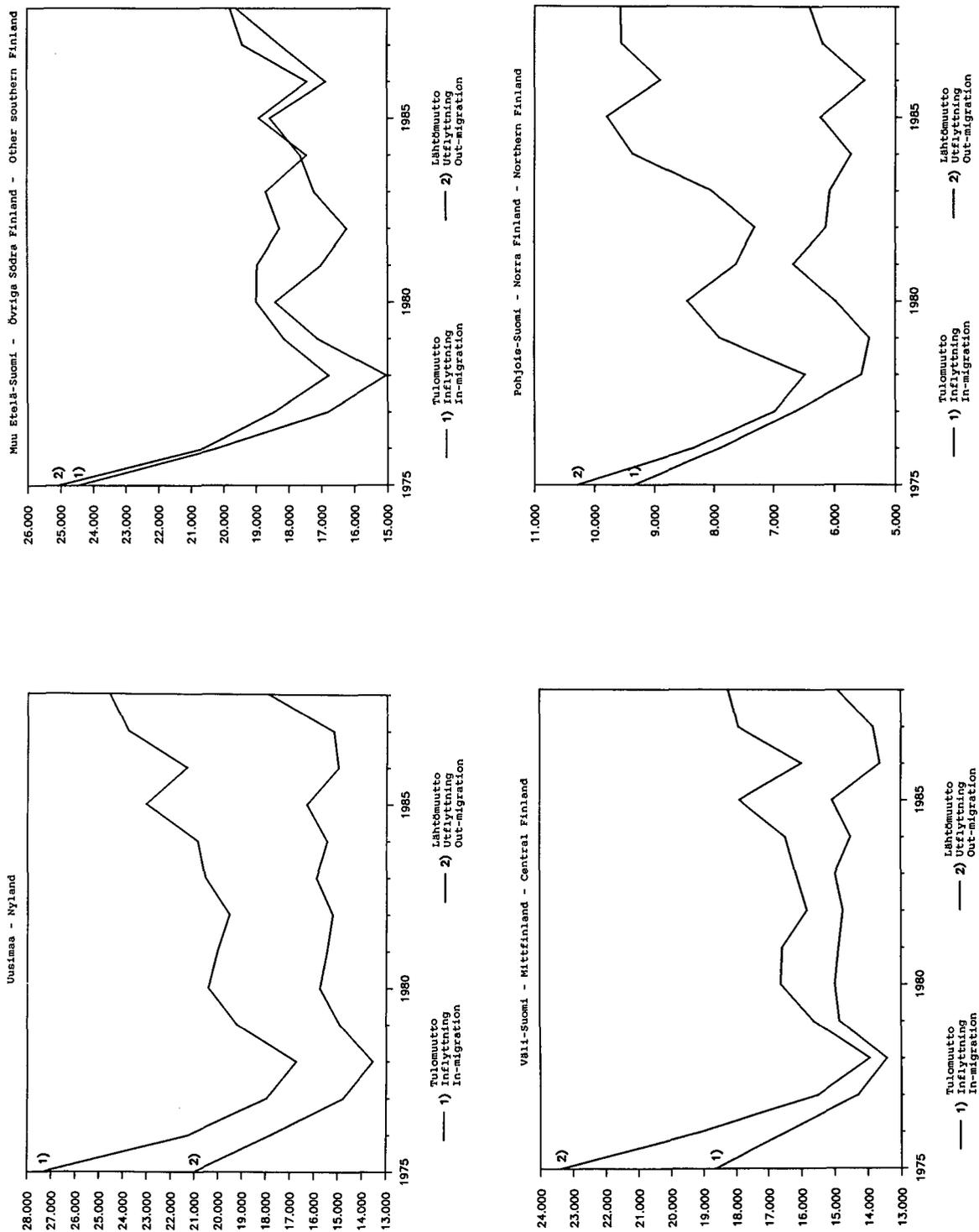
Maahanmuutto on 1980-luvulla vähentynyt vuosittain. Vuonna 1981 maahan muutti 15 800 henkeä. Vuonna 1987 muutti ulkomailta Suomeen noin 9 500 henkeä.

1970-luvun loppupuolella siirtolaisuus oli Suomelle tappiollista, kun taas 1980-luvulla Suomi on saanut muuttovoittoa. Muuttovoitto on kuitenkin vähentynyt vuosittain vuoteen 1987, jolloin se oli 1200 henkeä.

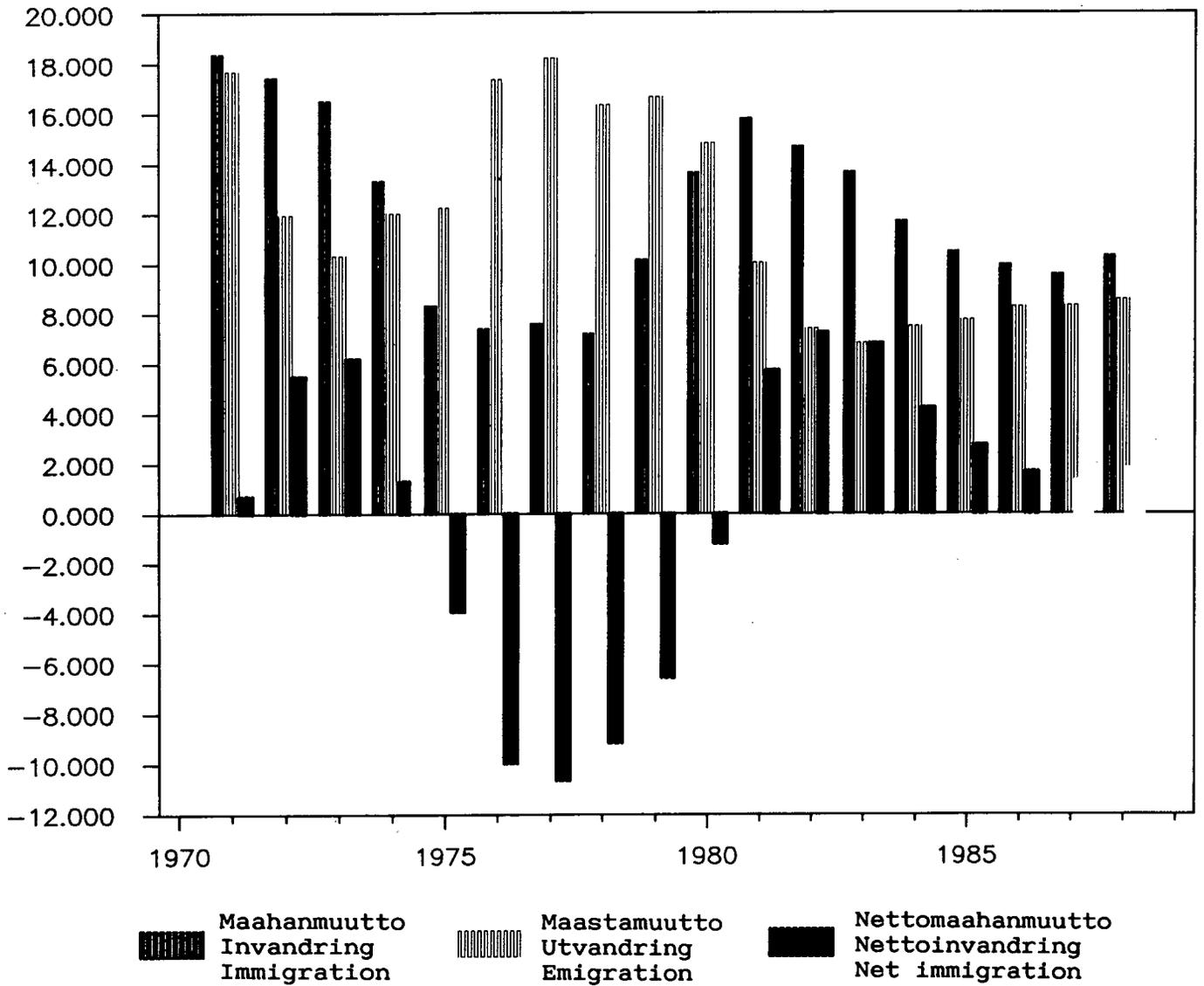
Ennusteessa on oletettu, että alueittainen lähtömuuttoalttius pysyy vuoden 1987 tasolla ennustekauden alussa ja palaa sen jälkeen vuosina 1990-95 vuosien 1984-1986 tasolle. Lähtömuuton kokonaismäärä kuitenkin laskee, sillä aktiivisimmassa muuttoikässä olevan väestön määrä pienenee. Kunnittaiset tulomuutto-osuudet ovat ennusteessa samat kuin ne olivat vuosina 1984-1986.

Maastamuuttokertoimet on pidetty koko ennustekauden lähtötasollaan. Kun muuttavimmassa iässä olevien määrä pienenee, maastamuutto vähenee hieman. Nettosiirtolaisuuden on oletettu pienenevän lähtötasoltaan vuosittain niin, että se on nolla vuodesta 1990 lähtien. Muuttotaseen lähetessä nollaa lähestyy maahanmuuttajien määrä maastamuuttajien määrää.

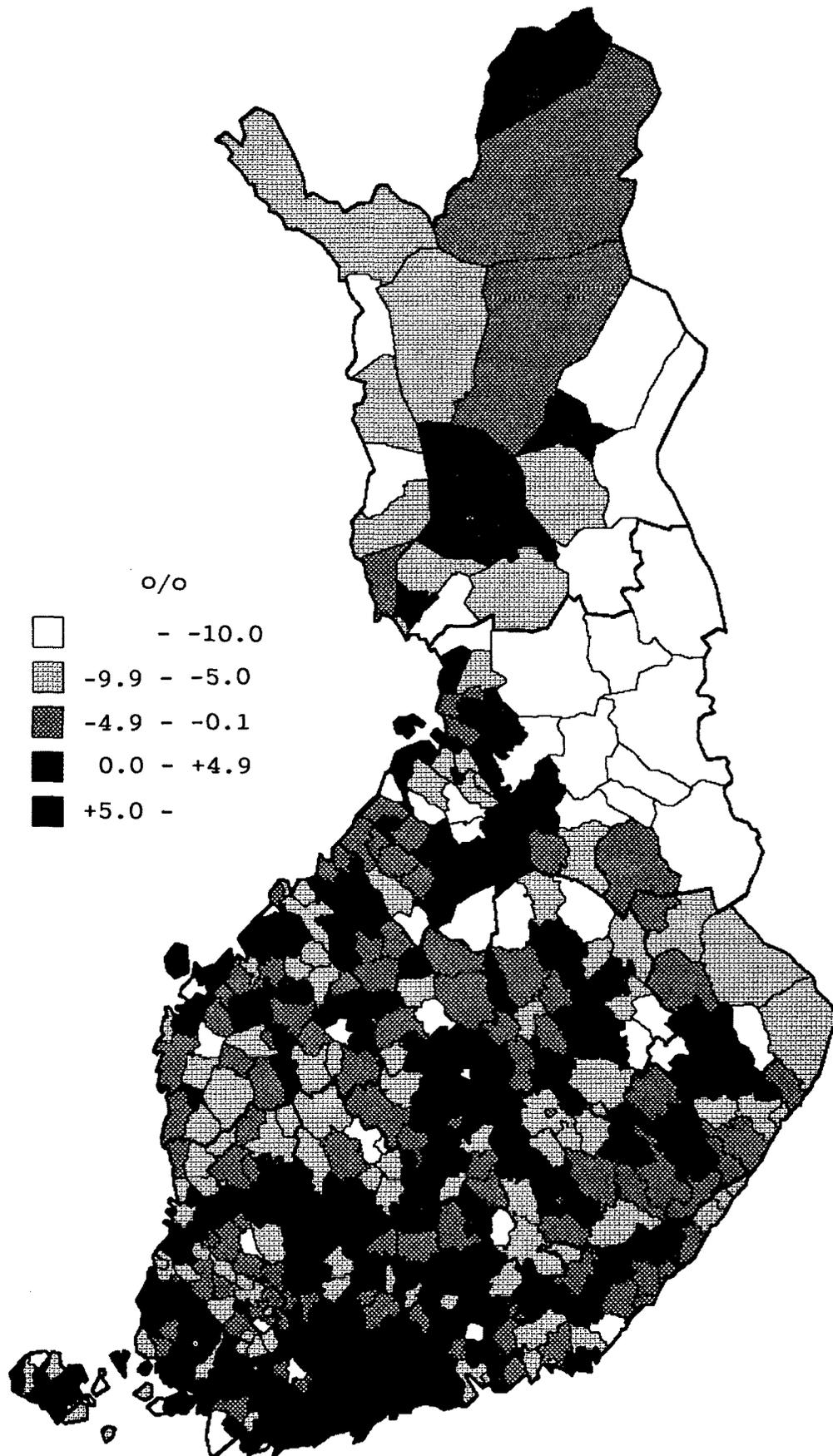
Kuvio 5. Maassamuutto suuralueittain 1975-1988
 Figur 5. Inrikes omflyttning efter storregion 1975-1988
 Figure 5. Internal migration by major region in 1975-1988



Kuvio 6. Siirtolaisuus 1971-1988
 Figur 6. Migrationen 1971-1988
 Figure 6. Migration in 1971-1988



Kartta 2. Nettomuutto 1988, kunnittain
Karta 2. Nettoflyttning 1988, kommunvis
Map 2. Net migration in 1988, by municipality



3. VÄESTÖNKEHITYS ENNUSTEKAUDELLE

Väestön määrä

Väestön määrä kasvaa ennusteen mukaan vuosituhannen vaihteeseen saakka. Viiden miljoonan raja ylittyy vuonna 1993. Vuonna 1998 väkiluku on suurimmillaan, lähes 5,02 miljoonaa. Sen jälkeen väestön määrä alkaa vähetä ja vuonna 2010 väkiluku on 4,98 miljoonaa.

Vuonna 1989 väestö lisääntyy ennusteen mukaan 12 800, kun se vuonna 1988 kasvoi ennakkotietojen mukaan 16 000. Ennusteen mukaan väestönkasvu hidastuu vuosittain tulevaisuudessakin.

Syntyneet ja kuolleet

Vuonna 1988 syntyi noin 63 300 lasta, ennusteen mukaan vuonna 1989 syntyy 61 600 lasta. Syntyneiden määrä vähenee tulevaisuudessa, jos nykyinen hedelmällisyystaso säilyy. Vuonna 2010 syntyy 51 200 lasta.

Vuosittainen kuolleiden määrä nousee nykyisestä 48 000:sta 57 200:aan vuoteen 2010, vaikka kuolleisuus aleneekin ja keskimääräisen eliniän on oletettu kasvavan 1980-luvun kehityksen mukaisesti.

Ikärakenne

Syntyneiden määrän alenemisen vuoksi alle 15-vuotiaiden osuus väestöstä alenee 19,3 prosentista 16 prosenttiin vuoteen 2010 ja alle 15 prosenttiin vuoteen 2030. Lasten määrä alenee hedelmällisyysikäisten naisten määrän vähenemisen vuoksi.

Vanhusten määrä ja osuus väestöstä lisääntyy ennusteen mukaan. Vuonna 2010 yli 65-vuotiaita on ennusteen mukaan enemmän kuin alle 15-vuotiaita. Yli 65-vuotiaiden osuus väestöstä kohoaa nykyisestä 13 prosentista lähes 17 prosenttiin vuoteen 2010 ja 25 prosenttiin vuoteen 2030. Vanhusten määrän kasvu johtuu väestön ikärakenteen vanhenemisesta ja kuolleisuuden alenemisestä. Vanhusväestön ikärakenteessa vanhempien vanhusikäluokkien osuus lisääntyy.

Työikäisen väestön määrä kasvaa hieman. Vuosituhannen vaihteen jälkeen työikäisiä on 60 000 enemmän kuin nykyään. Työikäinen väestö vanhenee, koska vanhempien

työikäisten määrä lisääntyy. Nuorimpien työikäisten (16-29-vuotiaat) määrä on jo vähentynyt 1970-luvun puolivälistä lähtien. 30-54-vuotiaiden määrä kasvaa vielä vuosituhaten vaihteeseen, mutta alkaa vähetä sen jälkeen sotien jälkeen syntyneiden suurten ikäluokkien vanhetessa. Vanhimpia työikäisiä (55-64-vuotiaat) on vuosittain enemmän vuoteen 2010, jonka jälkeen suuret ikäluokat vanhenevat pois työikäisestä väestöstä.

Huoltosuhde

Huoltosuhde kuvaa lasten ja vanhusten määrän suhdetta työikäiseen väestöön. 1950-luvulla huoltosuhde oli yli 70 huollettavaa 100 työikäistä kohti. Huollettavista suurin osa oli lapsia. 1980-luvulta vuoteen 2010 on alle 60 huollettavaa 100 työikäistä kohti. Lasten osuus huoltosuhteessa pienenee vanhusten osuuden kasvaessa. Vuoden 2010 jälkeen ns. suuret ikäluokat siirtyvät työikäisestä väestöstä vanhusväestöön ja huoltosuhde kohoaa vuoteen 2030 1960-luvun alun tasolle.

Alueellinen kehitys

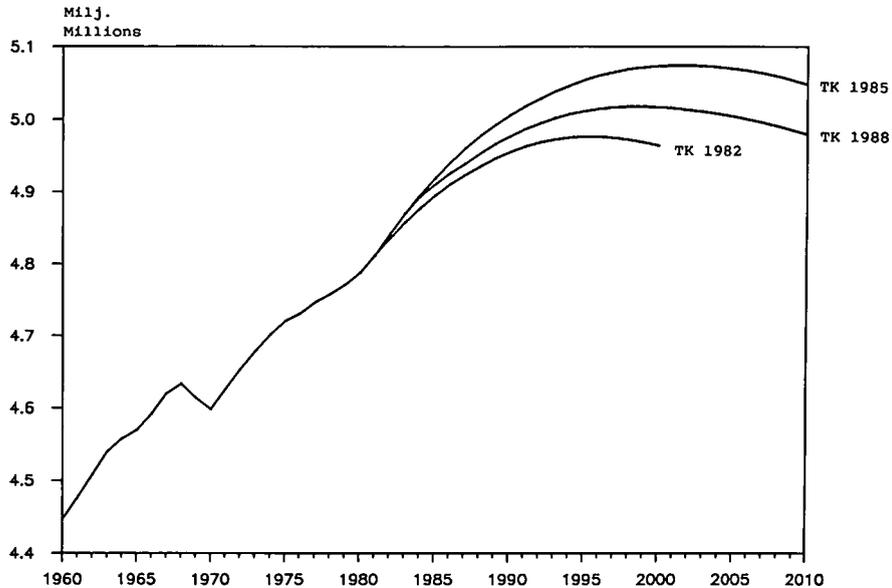
Uudenmaan läänin väestönkasvu jatkuu ennusteen mukaan. Vuonna 2010 Uudellamaalla asuisi 100 000 enemmän kuin vuoden 1987 lopussa. Pääkaupunkiseudun osuus kasvusta on noin puolet. Muissa lääneissä väestön määrän kasvu on pienempää ja väestö alkaa ennusteen mukaan vähetä aikaisemmin. Turun ja Porin, Kymen, Mikkelin, Pohjois-Karjalan sekä Vaasan lääneissä väestön määrä vähenee ennusteen mukaan hieman jo lähivuosina.

Taulukko A. Väestönmuutokset ja väkiluku 1981-2010; koko maa
 Tabell A. Befolkningsförändringar och folkmängd 1981-2010;
 hela landet
 Table A. Vital statistics and population in 1981-2010;
 whole country

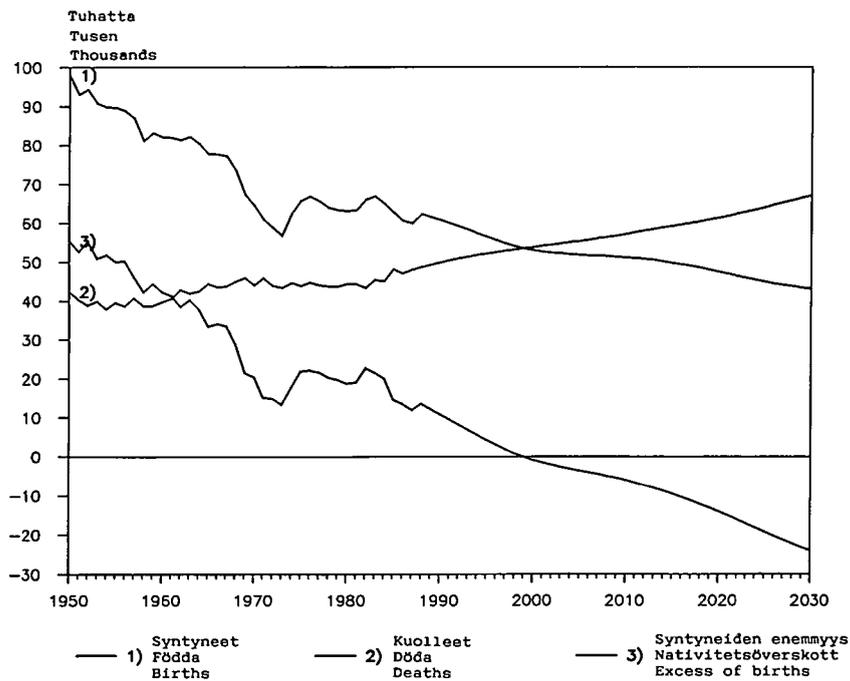
VUOSI ÅR YEAR	LASK. 1 - BERÄKN. 1 - CALC. 1					LASK. 2 - BERÄKN. 2 - CALC. 2			
	SYNTY- NEET FÖDDA BIRTHS	KUOL- LEET DÖDA DEATHS	NETTO- MUUTTO NETTO- INVANDR NET IMMIGR.	VÄKIL. KASVU FOLK- MÄNGD FOLK- ÖKNING POPUL. 31.12. POPUL. INCR.	VÄKILUKU FOLK- MÄNGD POPUL. 31.12. POPUL. INCR.	SYNTY- NEET FÖDDA BIRTHS	KUOL- LEET DÖDA DEATHS	VÄKIL. KASVU FOLK- MÄNGD FOLK- ÖKNING POPUL. 31.12. POPUL. INCR.	VÄKILUKU FOLK- MÄNGD POPUL. 31.12. POPUL. INCR.
1981	63469	44404	5729	24372	4812150				
1982	66106	43408	7258	29565	4841715				
1983	66892	45388	6810	28143	4869858				
1984	65076	45098	4223	23890	4893748				
1985	62796	48198	2733	16916	4910664				
1986	60632	47135	1657	14980	4925644				
1987*	60011	48071	1222	12958	4938602				
1988	62312	48728	1000	14582	4953184	62342	48692	13645	4952247
1989	61609	49347	500	12781	4965965	61791	49307	12473	4964720
1990	60863	49923	0	10960	4976925	61185	49878	11332	4976052
1991	60041	50432	0	9615	4986540	60546	50409	10125	4986177
1992	59202	50942	0	8255	4994795	59841	50901	8952	4995129
1993	58323	51412	0	6951	5001746	59107	51356	7756	5002885
1994	57416	51824	0	5584	5007330	58345	51789	6565	5009450
1995	56537	52245	0	4295	5011625	57576	52178	5377	5014827
1996	55691	52607	0	3080	5014705	56822	52529	4278	5019105
1997	54873	52951	0	1943	5016648	56109	52899	3192	5022297
1998	54161	53291	0	883	5017531	55476	53211	2264	5024561
1999	53566	53589	0	-44	5017487	54953	53537	1412	5025973
2000	53070	53917	0	-850	5016637	54544	53862	686	5026659
2001	52693	54215	0	-1511	5015126	54253	54160	115	5026774
2002	52441	54529	0	-2099	5013027	54054	54446	-408	5026366
2003	52254	54833	0	-2606	5010421	53899	54772	-868	5025498
2004	52070	55158	0	-3076	5007345	53781	55066	-1278	5024220
2005	51922	55471	0	-3572	5003773	53665	55389	-1722	5022498
2006	51790	55783	0	-3999	4999774	53569	55713	-2152	5020346
2007	51667	56111	0	-4476	4995298	53447	56041	-2597	5017749
2008	51542	56485	0	-4920	4990378	53323	56379	-3074	5014675
2009	51388	56820	0	-5461	4984917	53164	56753	-3582	5011093
2010	51191	57201	0	-5995	4978922	52970	57129	-4147	5006946

* = ENNAKKOTIETOJA - FÖRHANDSUPPGIFTER - PRELIMINARY DATA

Kuvio 7. Väkiluku 1960-2010; koko maa
 Figur 7. Folkmängd 1960-2010; hela landet
 Figure 7. Population in 1960-2010; whole country



Kuvio 8. Syntyneet ja kuolleet 1950-2030; koko maa
 Figur 8. Födda och döda 1950-2030; hela landet
 Figure 8. Births and deaths in 1950-2030; whole country



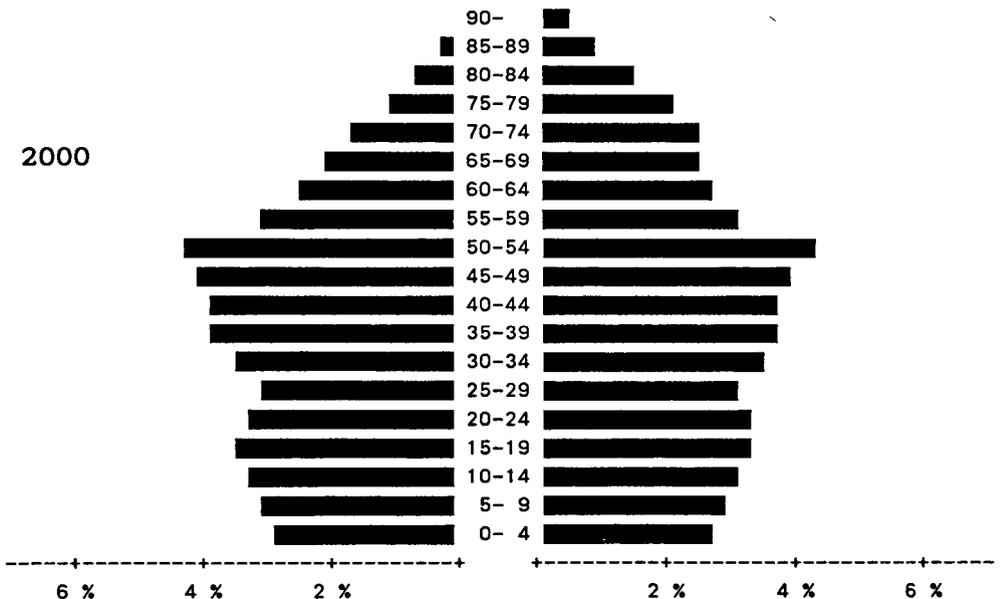
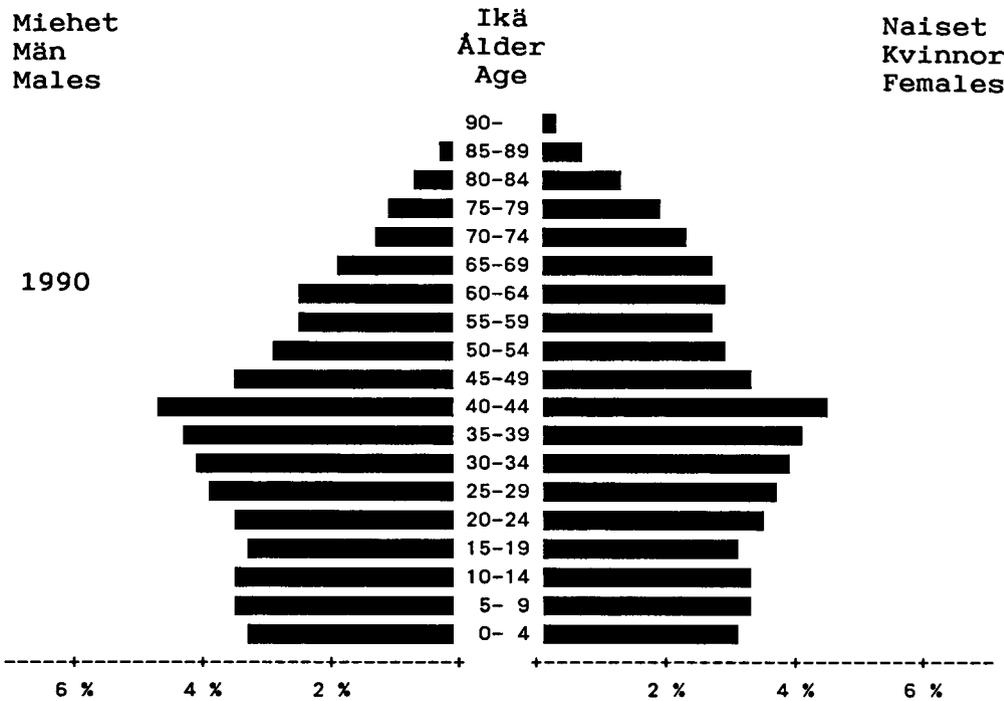
Taulukko B. Väestön ikärakenne 1951-2030, %; koko maa
 Tabell B. Befolkningens åldersstruktur 1951-2030, %;
 hela landet
 Table B. Age structure of population in 1951-2030,
 per cent; whole country

Vuosi	Ikä - Ålder - Age			Vuosi	Ikä - Ålder - Age		
År	0-14	15-64	65-	År	0-14	15-64	65-
Year	0-14	15-64	65-	Year	0-14	15-64	65-
1951	30,3	63,0	6,7	1991	19,0	67,3	13,7
1952	30,5	62,8	6,8	1992	18,9	67,3	13,8
1953	30,5	62,6	6,8	1993	18,7	67,3	14,0
1954	30,6	62,6	6,9	1994	18,6	67,3	14,2
1955	30,8	62,3	6,9	1995	18,4	67,2	14,4
1956	30,6	62,4	7,0	1996	18,2	67,3	14,5
1957	30,9	62,1	7,1	1997	18,0	67,4	14,6
1958	30,8	62,1	7,1	1998	17,7	67,6	14,6
1959	30,7	62,1	7,2	1999	17,5	67,8	14,7
1960	30,1	62,5	7,4	2000	17,3	67,9	14,8
1961	29,4	63,1	7,5	2001	17,2	68,0	14,9
1962	28,7	63,7	7,6	2002	17,0	68,0	15,0
1963	28,0	64,2	7,7	2003	16,8	68,0	15,2
1964	27,4	64,6	7,9	2004	16,7	68,0	15,4
1965	26,9	65,0	8,1	2005	16,5	68,1	15,4
1966	26,4	65,3	8,3	2006	16,3	67,8	15,8
1967	25,9	65,6	8,5	2007	16,2	68,0	15,8
1968	25,4	65,9	8,7	2008	16,1	67,9	16,0
1969	24,9	66,1	9,0	2009	16,0	67,8	16,2
1970	24,3	66,4	9,3	2010	15,9	67,4	16,7
1971	23,7	66,8	9,5	2011	15,8	66,8	17,4
1972	23,1	67,0	9,8	2012	15,8	66,2	18,0
1973	22,6	67,2	10,1	2013	15,7	65,6	18,7
1974	22,2	67,3	10,5	2014	15,7	65,1	19,3
1975	21,8	67,4	10,8	2015	15,6	64,6	19,8
1976	21,5	67,4	11,1	2016	15,6	64,1	20,3
1977	21,2	67,4	11,4	2017	15,6	63,7	20,7
1978	20,8	67,5	11,7	2018	15,5	63,3	21,2
1979	20,5	67,6	11,9	2019	15,5	62,9	21,6
1980	20,2	67,8	12,1	2020	15,5	62,5	22,0
1981	19,9	67,9	12,2	2021	15,4	62,2	22,4
1982	19,7	68,0	12,3	2022	15,3	61,9	22,8
1983	19,5	68,1	12,4	2023	15,3	61,7	23,0
1984	19,4	68,2	12,4	2024	15,2	61,4	23,3
1985	19,4	68,0	12,6	2025	15,1	61,2	23,6
1986	19,3	67,9	12,8	2026	15,1	61,0	23,9
1987	19,3	67,8	12,9	2027	15,0	60,8	24,2
1988	19,4	67,5	13,1	2028	14,9	60,6	24,5
1989	19,3	67,4	13,3	2029	14,9	60,4	24,8
1990	19,2	67,3	13,5	2030	14,8	60,2	25,0

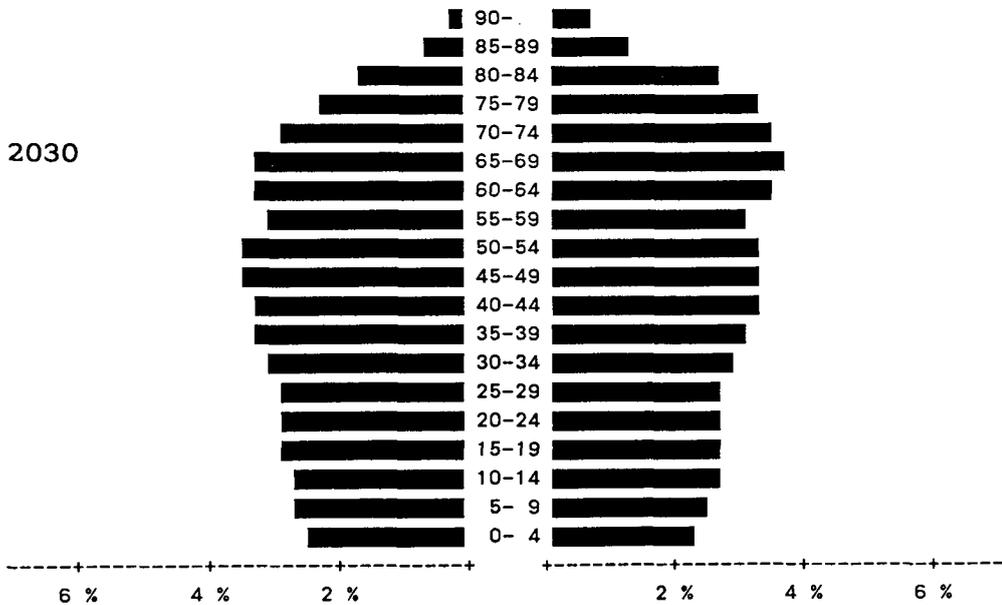
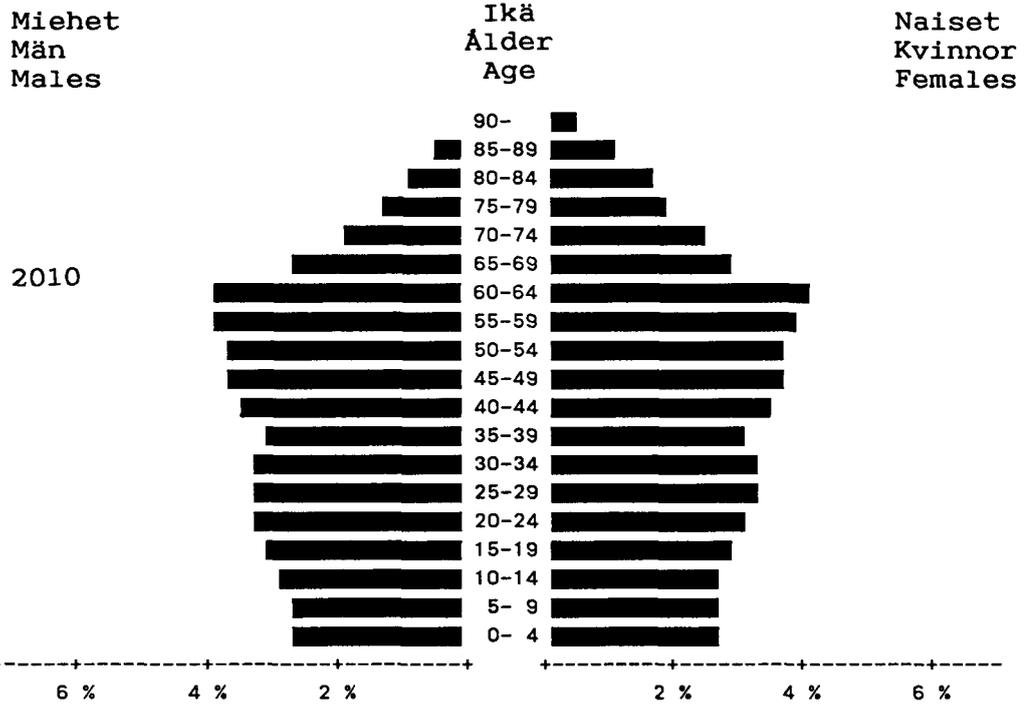
Kuvio 9. Väestö iän ja sukupuolen mukaan 1990, 2000, 2010 ja 2030; koko maa

Figur 9. Befolkning efter ålder och kön 1990, 2000, 2010 och 2030; hela landet

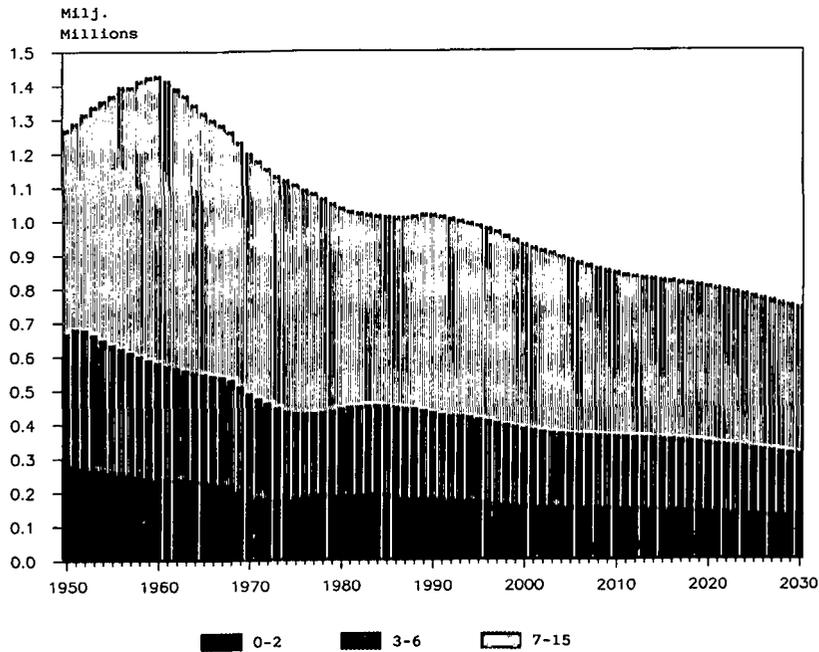
Figure 9. Population by age and sex in 1990, 2000, 2010 and 2030; whole country



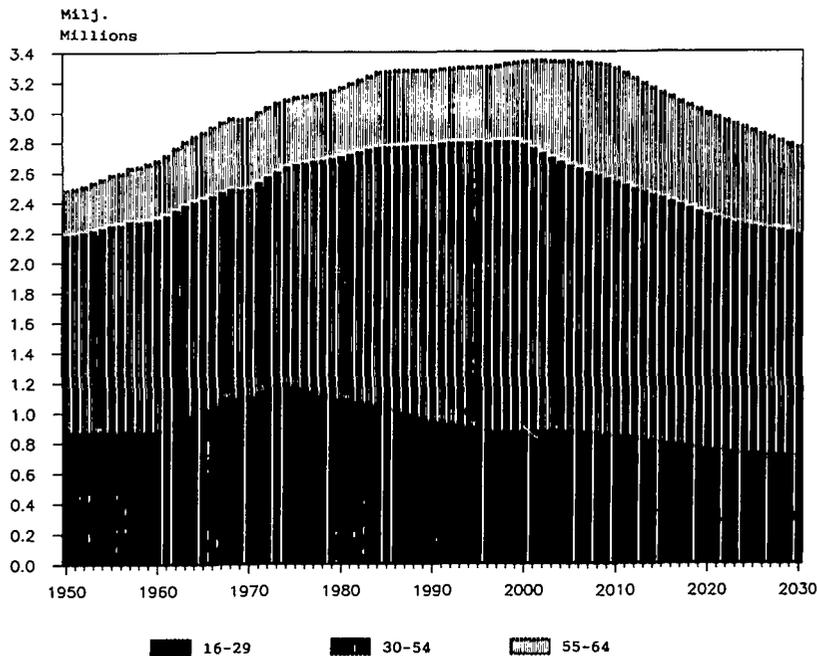
Jatk. - forts. - cont.



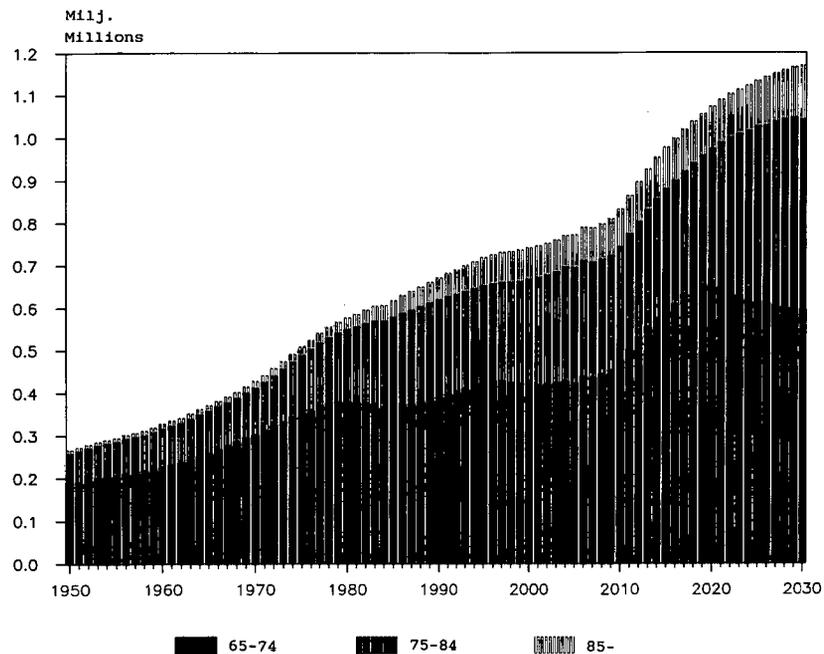
Kuvio 10. Alle 16-vuotiaat 1950-2030; koko maa
 Figur 10. Befolkning under 16 år 1950-2030; hela landet
 Figure 10. Population aged 15 or less 1950-2030; whole country



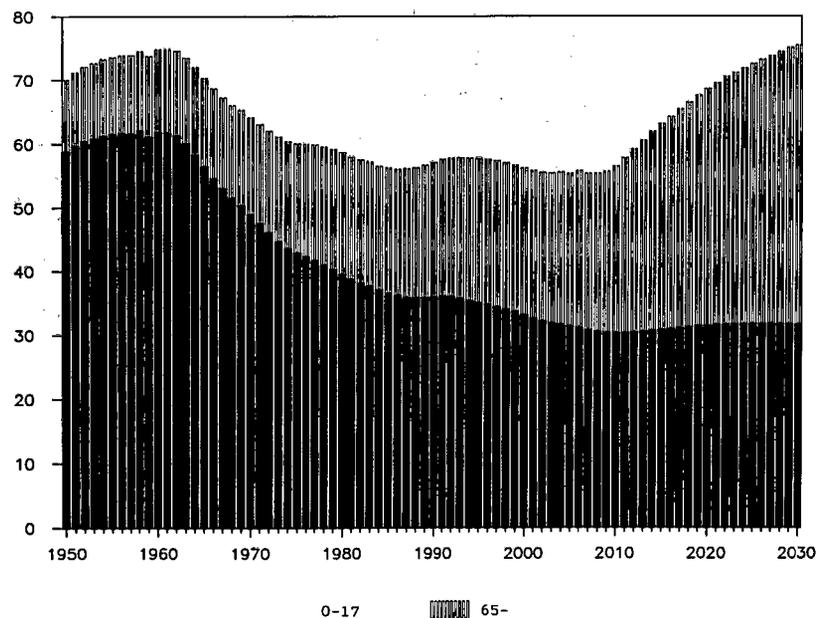
Kuvio 11. 16-64-vuotiaat 1950-2030; koko maa
 Figur 11. 16-64-åringar 1950-2030; hela landet
 Figure 11. Population aged 16-64 years in 1950-2030; whole country



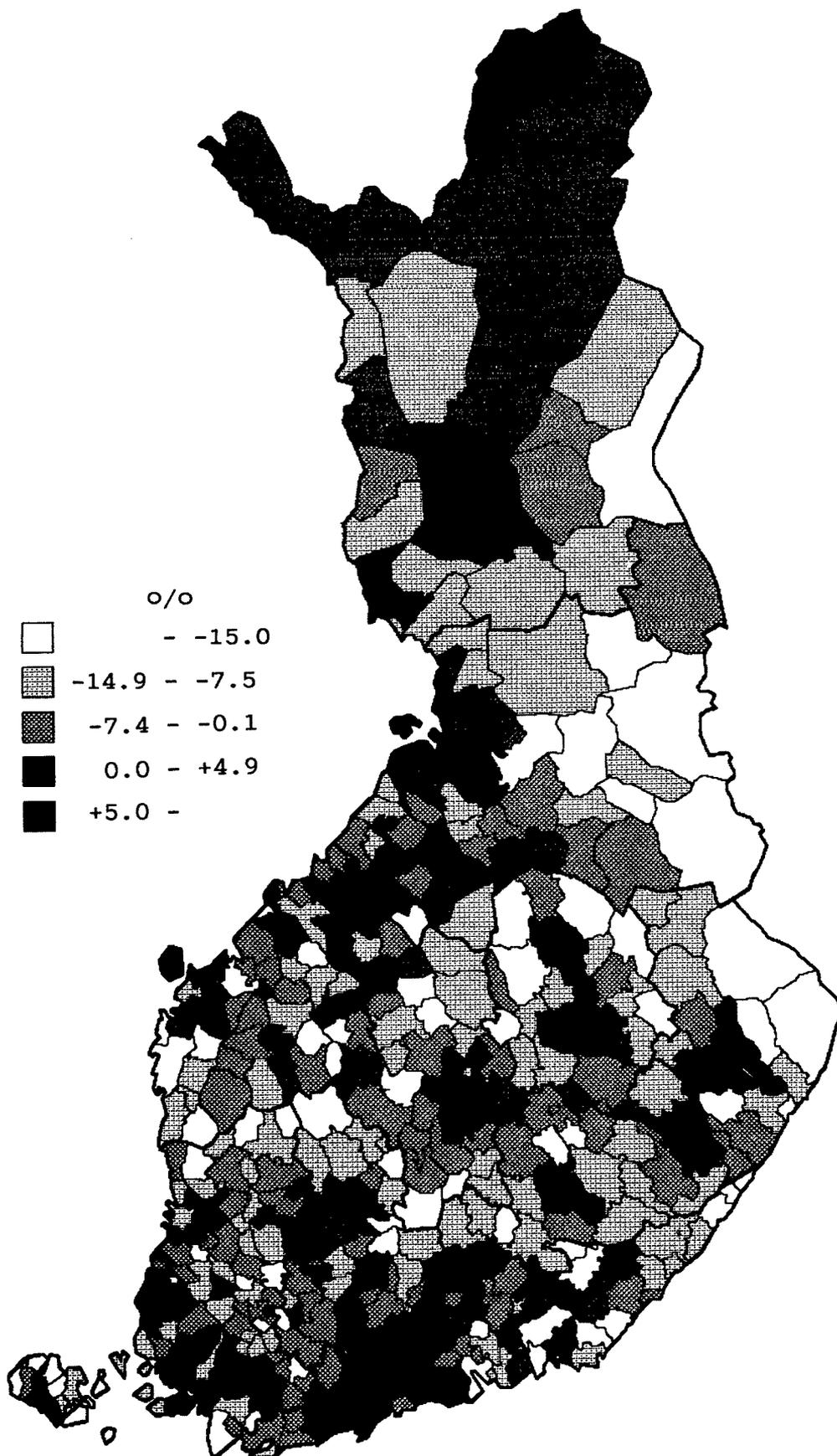
Kuvio 12. Yli 65-vuotiaat 1950-2030; koko maa
 Figur 12. Befolkning över 65 år 1950-2030; hela landet
 Figure 12. Population aged 65 or more in 1950-2030;
 whole country



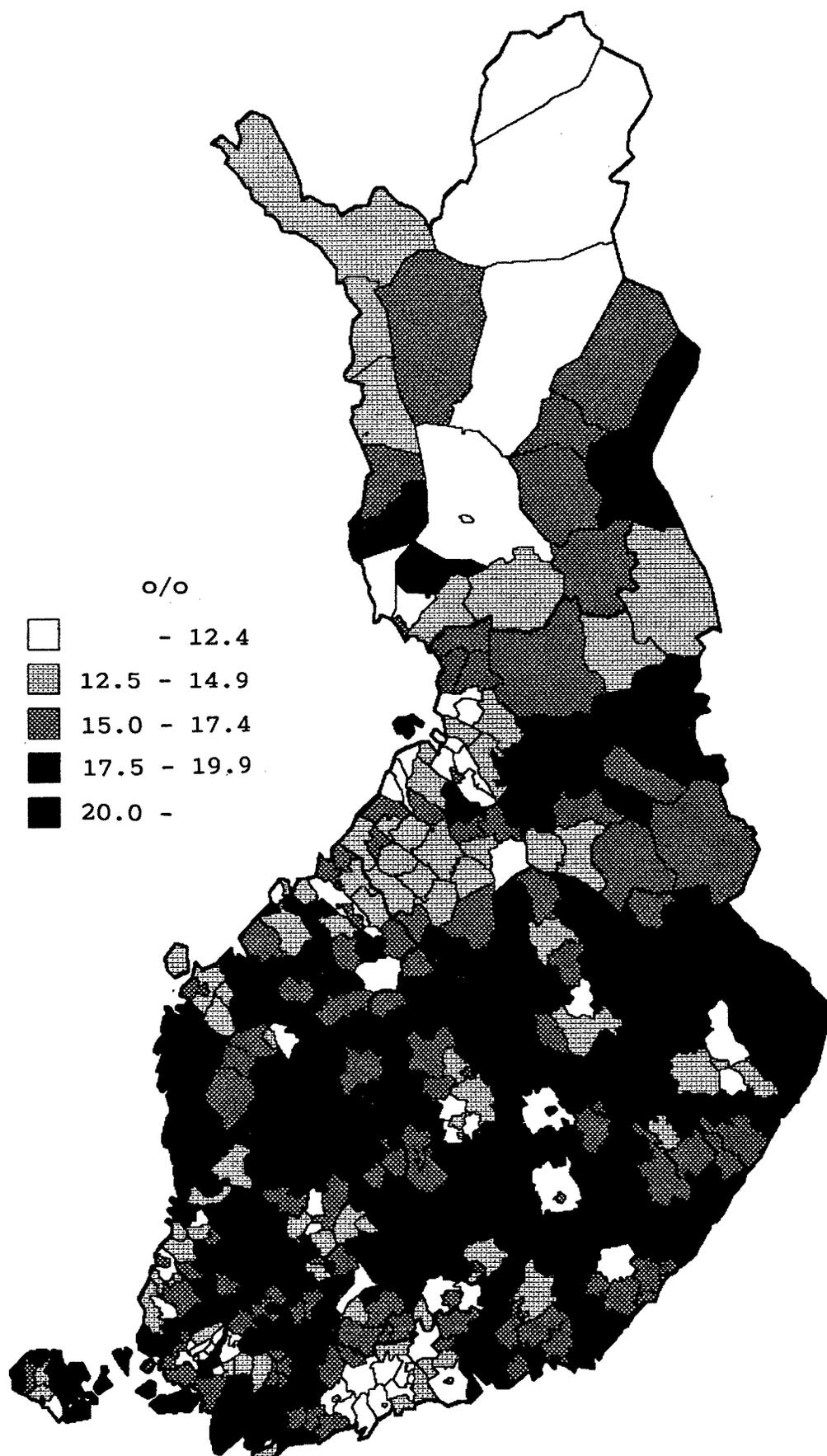
Kuvio 13. Lapsia (0-17) ja vanhuksia (65-) 100 työkäistä
 (18-64) kohti (ns. huoltosuhte) 1950-2030;
 koko maa
 Figur 13. Barn (0-17) och åldringar (65-) i proportion till
 befolkningen i arbetsför ålder (18-64) 1950-2030;
 hela landet
 Figure 13. Dependency ratio in 1950-2030; whole country



Kartta 3. Väestönlisäys 1987-2010, kunnittain
Karta 3. Folkökning 1987-2010, kommunvis
Map 3. Increase of population in 1987-2010, by
municipality



Kartta 4. 65 vuotta täyttäneitä vuonna 2000, kunnittain
Karta 4. Befolkning över 65 år 2000, kommunvis
Map 4. Population aged 65 years in 2000, by municipality



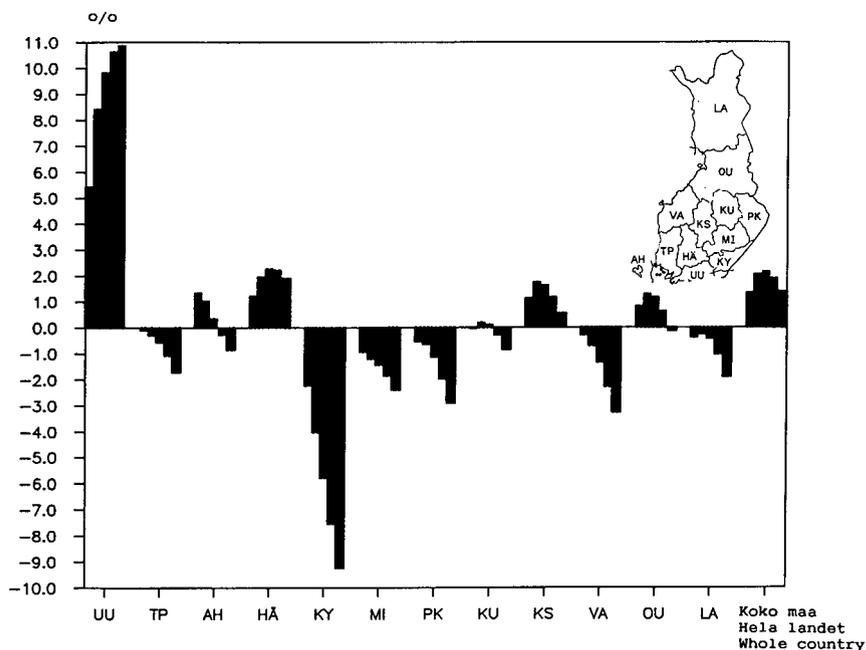
4. ENNUSTEIDEN VERTAILUA

Silloinkin kun ennusteet lasketaan samaa menetelmää käyttäen, on eri vuosina lasketuissa ennusteissa eroa. Tämä johtuu siitä, että eri laskenta-ajankohtina on oletuksia laadittaessa ja kertoimia laskettaessa käytettävissä erilainen havaintoaineisto väestönmuutoksista.

Edellinen kunnittainen ennuste laskettiin 1985. Tässä ennusteessa Suomen väkiluku on vuonna 2010 69 000 henkeä pienempi kuin edellisessä, vuonna 1985 laaditussa kunnittaisessa ennusteessa. Vuoden 1985 ennusteessa oletettiin syntyvyyden olevan hieman korkeampi kuin tässä ennusteessa. Edellisessä ennusteessa oletettiin kuolevuuden alenevan ennustekauden alussa nopeammin kuin tässä ennusteessa, mutta alenemisen oletettiin vaimenevan 1990-luvun puolivälin jälkeen.

Tämän ennusteen mukaan vuonna 2010 syntyy noin 1 600 lasta vähemmän ja kuolee noin 1 400 henkeä vähemmän kuin edellisessä ennusteessa.

- Kuvio 14. Väkiluvun muutos (%) vuodesta 1985 vuosiin 1990, 1995, 2000, 2005 ja 2010, lääneittäin
 Figur 14. Folkmängdens förändring (%) från 1985 till 1990, 1995, 2000, 2005 och 2010, länsvis
 Figure 14. Change of population (per cent) from 1985 to 1990, 1995, 2000, 2005, and 2010, by province



5. ENNUSTEEN LASKENTAMENETELMÄSTÄ

Ennustemenetelmä on demografinen komponenttimenetelmä, jossa ensin on tehty oletukset eri väestönmuutostekijöiden kehityksestä ja laskettu havaintoaineiston avulla ennustekertoimet, ja sitten laskettu kertoimia käyttäen ennusteväkiluvut.

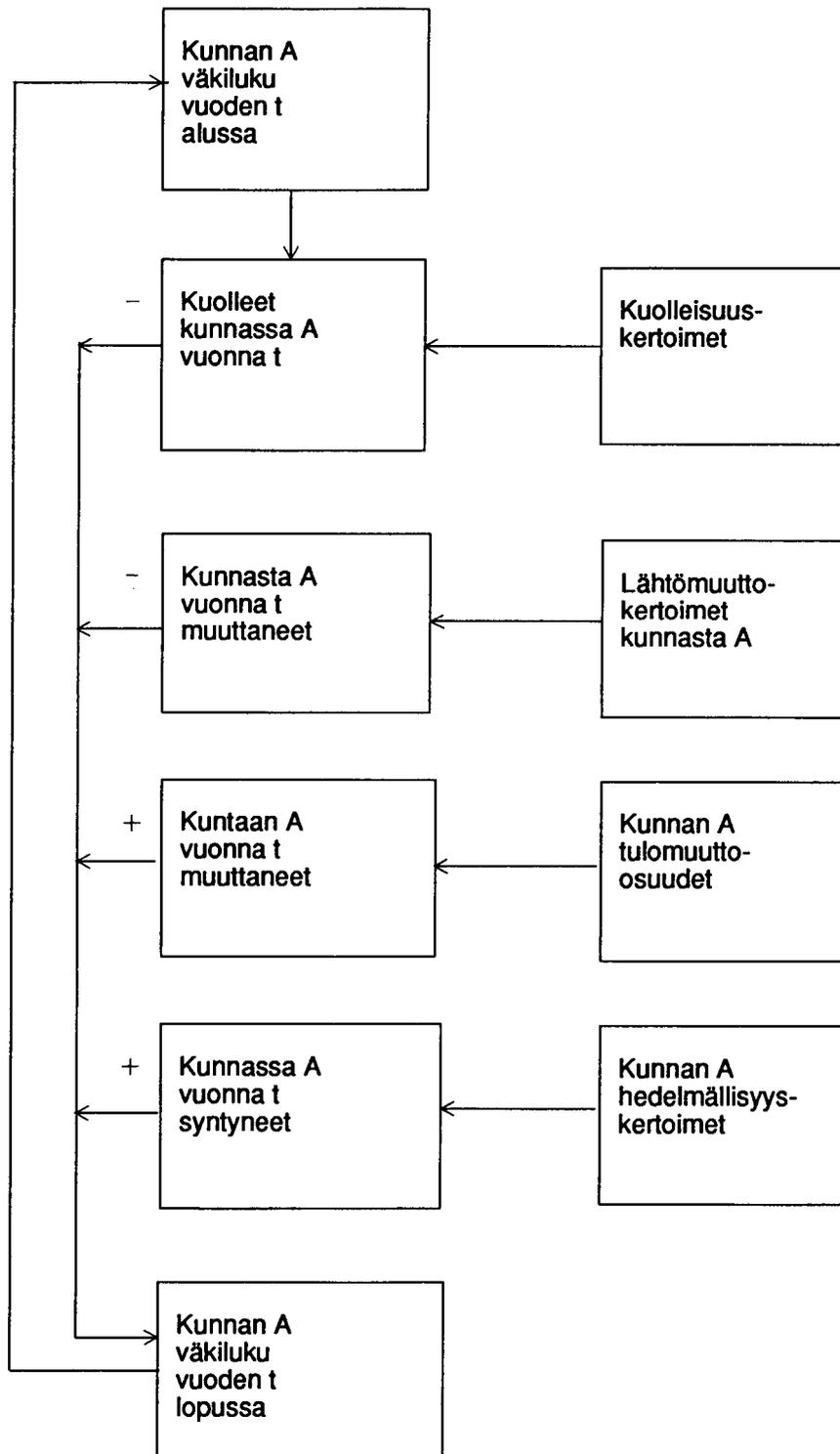
Nyt käytetty menetelmä ei poikkea olennaisesti edellisessä kunnittaisessa ennusteessa käytetystä. Joitakin ikäluokituksia on muutettu, ja kerrointen satunnaisvaihtelua on eliminoitu.

Ennusteen alueellisena laskentayksikkönä on kunta. Kunnan syntyvyys, kuolevuus tai muuttoliike saattavat kuitenkin vaihdella huomattavasti vuodesta toiseen. Satunnaisvaihtelun pienentämiseksi on syntyvyys-, kuolevuus- ja lähtömuuttokertoimet sekä tulomuutto-osuudet laskettu kolmelta vuodelta (1984-86). Pienissä kunnissa tämä ei vielä riitä satunnaisvaihtelun eliminoimiseksi. Siksi on hedelmällisyys- ja lähtömuuttokerrointen laskemista varten alle 15 000 asukkaan kunnista muodostettu suurempia ryhmiä. Laskentaryhmät on koottu lääneittäin siten, että samaan ryhmään kuuluvat ne kunnat, joissa syntyvyyden tai vastaavasti lähtömuuton taso on suurin piirtein sama. Kuolleisuusryhmät on muodostettu lääneistä siten, että kussakin ryhmässä ikävakioitu kuolleisuus on samantasoista. Kuolleisuusryhmät ovat samat kuin edellisessä ennusteessa.

Hedelmällisyys- ja lähtömuuttokerrointen laskentaryhmiä on kaikkiaan 163. Kuolleisuuden laskentaryhmiä on alunperin 3, mutta kun ennusteessa käytetyissä kuolleisuuskertoimissa otetaan huomioon alueeltamuutto, on lopullisia kuolleisuuskerrointen laskentaryhmiä saman verran kuin lähtömuutossa (163). Tulomuutto-osuudet on laskettu kunnittain. Maastamuuttokertoimet sekä maahanmuuton ikä- ja sukupuolijakauma koskevat koko maata. Kuntien ennustekertoimia voi tilata esim. julkaisun lopussa olevalla lomakkeella.

Alustavien ennustekerrointen laskennan jälkeen on tehty koekierroksia, jossa on laskettu ennuste tuleville vuosille. Tämän jälkeen kertoimia on muunnettu niin, että ne toteuttavat vuoden 1988 arvioidut väestönmuutokset koko maan tasolla. Arvioita tehtäessä ei ollut vielä käytettävissä koko vuoden 1988 ennakkotietoja.

KAAVIO: ennustemalli



- tiedot lasketaan ikä- ja sukupuoliryhmittäin

- tiedot lasketaan kaikille ennustevuosille siten, että edellisen vuoden (t - 1) lopun väkiluku on lähtökohtana, kun aletaan laskea ennustetta vuodelle t

6. ENNUSTETIETOJEN LUOTETTAVUUDESTA

Ennuste kertoo vain sen, miten väestön määrä kasvaisi tai vähenisi, jos väestönmuutokset noudattaisivat viime vuosien kehityslinjoja. Ennustetta laadittaessa ei voi olla varmuutta siitä, jatkuvatko trendit entisellään, sillä väestönkehityksessäkin ovat odottamattomat muutokset aina mahdollisia.

Väestönmuutostekijöistä muuttoliikkeen ennustaminen on epävarminta. Muutokset voivat olla hyppäyksellisiä, ja muuttovirtojen alueelliset suunnat voivat vaihdella. Esimerkiksi uuden yrityksen perustaminen pieneen kuntaan saattaa tilapäisesti monikertaistaa kuntaan muuton.

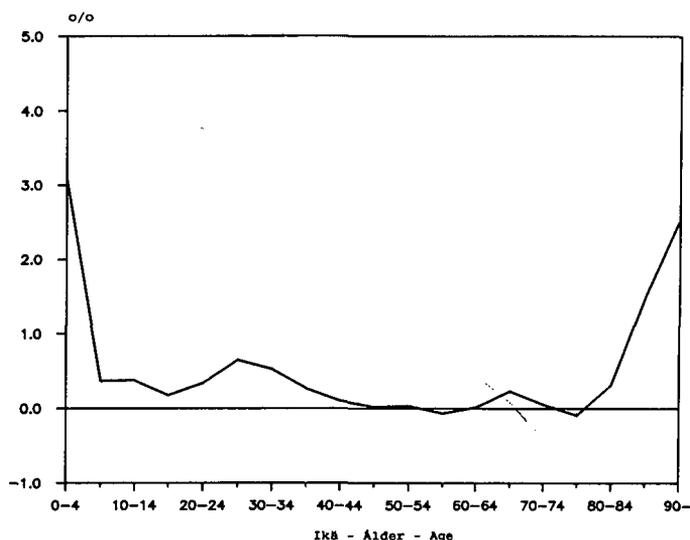
Myös syntyvyyden ennustaminen on epävarmaa, sillä sen kehitys on ollut viime vuosina aaltoilevaa. Kuolevuuden ennustamisessa hankaluutena on, ettei voida tietää, kuinka nopeasti ja miten kauan aleneminen tulee jatkumaan. Tilastokeskuksen vuoden 1985 kunnittaisen ennusteen ikärakennevirheitä vuonna 1987 kuvaavasta kuviosta voidaan havaita ennusteen yliarvioineen syntyneiden ja vanhusten määrää. Tämä johtui siitä, että syntyvyys alentui 1980-luvun alkupuolen tasolta eikä pysynyt sillä tasolla kuin ennusteessa oletettiin. Kuolevuus ei ole alentunut niin voimakkaasti kuin ennusteessa oletettiin.

Kunnittaisessa ennusteessa on tavoitteena ottaa huomioon kuntien väestönkehityksen ominaispiirteitä. Tämä on mahdollista silloin, kun jokainen kunta saa omat ennustekertoimensa. Pienissä kunnissa väestönmäärä ja väestönmuutosten määrä on niin pieni, että ennustekertoimet sisältäisivät liikaa satunnaisuutta. Siksi kuolleisuuskertoimet on laskettu lääniryhmille ja hedelmällisyys- sekä lähtömuuttokertoimet kuntaryhmille silloin, kun kunnan väkiluku on alle 15 000 henkeä.

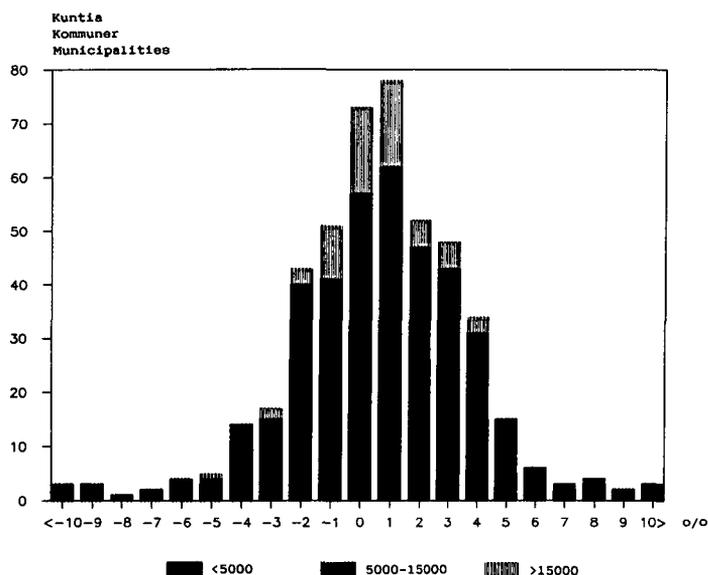
Yleisesti voi sanoa, että mitä kaukaisempi tulevaisuus ja mitä pienempi väestö, sitä epävarmempi ennuste on. Tilastokeskus seuraa väestöennusteiden toteutumista ja pyrkii kehittämään ennustemenetelmiä ja ennusteiden oletuksia ottaen huomioon seurannassa ilmenneet poikkeamat. Esimerkkinä edellisen kunnittaisen ennusteen (1985) kunnittaisten väkilukujen poikkeamista toteutuneesta kehityksestä on kuvio ennusteen väkilukuvirheitä 1987. Siitä on havaittavissa, että kuntien ennustevirheet riippuvat kunnan koosta. Suurimmat virheet ovat pienemmissä kunnissa. Suurimmassa osassa kuntia virheet ovat kuitenkin vain muutaman prosentin suuruisia.

Vaikka ennusteiden toteutuminen on epävarmaa, antavat trendilaskelmat kuitenkin kuvan siitä, millainen tuleva kehitys olisi viimeaikaisten tietojen perusteella. Trendilaskelmia voidaan katsoa tarvittavan jo senkin arvioimiseksi, tarvitaanko toimia epäsuotavan kehityksen muuttamiseksi. Koko maan tulevan väestönkehityksen pääpiirteet, joita mm. tässäkin julkaisussa on kuvattu, lienevät melko väistämättömiä.

- Kuvio 15. Vuoden 1985 väestöennusteen ikärakennepoikkeamat 1987; koko maa (ennuste - toteutunut ikärakenne)
- Figur 15. Avvikelser efter ålder 1987 i 1985 års befolkningsprognos i hela landet (prognos - verkliga åldersstrukturen)
- Figure 15. Deviations by age in 1987, the population projection 1985; whole country (projection - realized age structure)



- Kuvio 16. Vuoden 1985 väestöennusteen väkilukupoikkeamat 1987 kunnan koon mukaan (ennuste - toteutunut väestönmäärä)
- Figur 16. Avvikelser i folkmängd 1987 enligt kommunernas storlek, 1985 års prognos (prognos - verkliga folkmängden)
- Figure 16. Deviations in the number of population by size of municipality in 1987, the population projection 1985 (projection - the realized number of population)



SAMMANFATTNING

Utgångspunkten för prognosen är folkmängden i slutet av 1987. De fruktsamhets-, dödlighets- och flyttningskoefficienter som använts i beräkningen har erhållits genom estimering ur uppgifterna om befolkningens förändringar åren 1984-86.

Prognosen är uppställd kommunvis, med kommunindelning enligt 1989. Utgående från de kommunvisa uppgifterna erhålls genom summering uppgifter om län, regionplaneområden och hela landet. Prognosuppgifter kan också utmatas på basen av någon annan kommunindelning.

Prognosen har uppställts som två beräkningar:

BERÄKNING 1 baserar sig på antaganden om fruktsamhetens, dödlighetens och flyttningsrörelsens utveckling under prognosperioden. FRUKTSAMHETEN har antagits förbli på den estimerade nivån för år 1988.

DÖDLIGHETEN har antagits avtaga under prognosperioden så att den genomsnittliga livslängden ökar enligt trenden för 1980-talet.

INRIKES OMFLYTTNING OCH EMIGRATION har antagits i det närmaste förbli på 1987 års nivå i början av prognosperioden och återgå till 1984-86 års nivå åren 1990-95. IMMIGRATIONEN har antagits gradvis bli lika stor som emigrationen.

BERÄKNING 2 är en beräkning som inte omfattar flyttningsrörelsen. Antagandena om fruktsamhet och dödlighet är desamma som i beräkning 1.

Båda beräkningarna sträcker sig till 2010. Uppgifterna om folkmängd har grupperats enligt ålder och kön. Även uppgifter om antalet personer som enligt prognosen föds, dör och flyttar samt prognoskoefficienter finns att få. I Statistikcentralens regionala databas ALTIKA finns uppgifter om kommunernas invånarantal efter kön och åldersgrupp. Uppgifter kan också erhållas på magnetband och mikrodisketter.

Vid användningen av befolkningsprognoser är det skäl att beakta att dessa beräkningar är trendprognoser. De utvisar endast hur folkmängden skulle öka eller minska om befolkningens förändringar skulle följa de antagna utvecklingslinjerna.

SUMMARY

This projection is based on the population changes which took place in the middle of 80's. The projection has been calculated in two ways:

CALCULATION 1 comprises fertility, mortality, and migration, for the calculation of which the following assumptions have been made:

FERTILITY is assumed to remain on the estimated level of the year 1988.

MORTALITY is assumed to decrease a little according to the development of the 80's.

The NET IMMIGRATION for the whole country is assumed to decrease gradually from the present level. In 1990-2010 the net immigration has been assumed to be zero.

CALCULATION 2 does not comprise migration, but only fertility and mortality. For this calculation, the same assumptions are made concerning fertility and mortality as have been made for calculation 1.

Taulukko	1.	Väkiluku 1987-2010; koko maa kuntamuodon mukaan, läänit, seutukaava-alueet, kunnat
Tabell	1.	Folkmängd 1987-2010; hela landet efter kommunform, länen, regionplaneområdena, kommunerna
Table	1.	Population in 1987-2010; whole country by type of municipality, provinces, regional planning areas, municipalities

1 = MUUTTOLIIKKEEN SIS. LASKELMA * BERÄKNING MED FLYTTNINGSRÖRELSE * CALCULATION WITH MIGRATION

2 = OMAVARAISLASKELMA * BERÄKNING EXKL. FLYTTNINGSRÖRELSE * CALCULATION EXCL. MIGRATION

ALUE * OMRÅDE * AREA	1987	1988	1989	1990	1995	2000	2005	2010
KOKO MAA * HELA LANDET	1 4938602	4953184	4965965	4976925	5011625	5016637	5003773	4978922
WHOLE COUNTRY	2 4938602	4952247	4964720	4976052	5014827	5026659	5022498	5006946
KAUPUNGIT * STÄDER	1 3053573	3062807	3070656	3077116	3090790	3086524	3075512	3057963
URBAN MUNICIPALITIES	2 3053573	3064114	3073835	3082689	3112096	3116344	3103537	3080766
MUUT KUNNAT * ÖVRIGA K.	1 1885029	1890377	1895309	1899809	1920835	1930113	1928261	1920959
RURAL MUNICIPALITIES	2 1885029	1888133	1890885	1893363	1902731	1910315	1918961	1926180
UUDENMAAN LÄÄNI	1 1214775	1228438	1240963	1252392	1287923	1304605	1314126	1317024
NYLANDS LÄN	2 1214775	1219995	1224830	1229257	1244756	1249033	1245804	1238360
TURUN JA PORIN LÄÄNI	1 714196	713731	713116	712351	710933	709042	705413	700738
ÅBO-BJÖRNEBORGS LÄN	2 714196	715047	715729	716282	716709	713929	709367	703220
AHVENANMAA	1 23761	23822	23873	23910	23834	23673	23527	23393
ÅLAND	2 23761	23747	23731	23708	23563	23346	23084	22797
HÄMEEN LÄÄNI	1 681550	683322	684839	686093	691106	693129	692726	690627
TAVASTEHS LÄN	2 681550	682710	683680	684459	685800	683256	678094	671015
KYMEN LÄÄNI	1 337254	335877	334493	333112	326961	320935	314938	309159
KYMMENE LÄN	2 337254	336949	336587	336167	333289	329219	324248	318304
MIKKELIN LÄÄNI	1 207927	207647	207360	207073	206514	206029	205165	204026
S:T MICHELS LÄN	2 207927	207883	207808	207707	206756	205053	202781	200078
POHJOIS-KARJALAN LÄÄNI	1 176699	176678	176654	176609	176408	175532	174062	172410
NORRA KARELENS LÄN	2 176699	177040	177346	177600	178265	178101	177566	176842
KUOPION LÄÄNI	1 255705	255824	255916	255969	256515	256321	255297	253869
KUOPIO LÄN	2 255705	256263	256781	257251	258771	259023	258583	257702
KESKI-SUOMEN LÄÄNI	1 248441	249195	249880	250483	252025	251712	250611	249038
MELLERSTA FINLANDS LÄN	2 248441	249037	249568	250042	251501	251743	251441	250758
VAASAN LÄÄNI	1 444405	444045	443613	443103	441282	438395	434221	429860
VASA LÄN	2 444405	445743	447012	448232	453529	457995	462398	466509
OULUN LÄÄNI	1 433715	434426	435075	435651	437694	437191	434824	431620
ULEÅBORGS LÄN	2 433715	436626	439440	442181	454619	465704	476654	487348
LAPIN LÄÄNI	1 200174	200179	200183	200179	200430	200073	198863	197158
LAPPLANDS LÄN	2 200174	201207	202208	203166	207269	210257	212478	214013
HELSINGIN SKA	1 979127	990796	1001501	1011269	1040415	1053259	1060603	1062530
HELSINGFORS RPL	2 979127	983865	988276	992330	1006495	1009931	1006121	998626
ITÄ-UUDENMAAN SKA	1 99104	99992	100814	101574	104063	105291	105998	106305
ÖSTRA NYLANDS RPL	2 99104	99286	99443	99578	100050	100330	100503	100443
LÄNSI-UUDENMAAN SKA	1 48734	49180	49590	49965	51652	52825	53567	53976
VÄST-NYLANDS RPL	2 48734	48835	48922	48996	49205	49227	49147	48952
LÄNTISEN UUDENMAAN SKA	1 72565	73220	73805	74327	76503	77933	78698	79019
VÄSTRA NYLANDS RPL	2 72565	72767	72954	73126	73847	74491	75090	75518

1 = MUUTTOLIIKKEEN SIS. LASKELMA * BERÄKNING MED FLYTTNINGSRÖRELSE * CALCULATION WITH MIGRATION

2 = OMAVARAISLASKELMA * BERÄKNING EXKL. FLYTTNINGSRÖRELSE * CALCULATION EXCL. MIGRATION

ALUE * OMRÅDE * AREA		1987	1988	1989	1990	1995	2000	2005	2010
VARSAINAIS-SUOMEN SKA	1	423839	424263	424563	424739	427100	428856	429241	428657
EGENTLIGA FINLANDS RPL	2	423839	424248	424552	424773	424370	421896	418406	414206
AHVENANMAAN SKA	1	23761	23822	23873	23910	23834	23673	23527	23393
ÅLANDS RPL	2	23761	23747	23731	23708	23563	23346	23084	22797
SATAKUNNAN SKA	1	245173	244427	243653	242854	239674	236640	233306	229887
SATAKUNDA RPL	2	245173	245612	245992	246333	247327	247359	246707	245249
TAMPEREEN SKA	1	422686	423600	424369	424984	427853	429098	428832	427578
TAMMERFORS RPL	2	422686	423312	423832	424224	424586	422488	418820	414067
KANTA-HÄMEEN SKA	1	155923	156451	156919	157330	158471	158689	158438	157828
CENTRALA TAVASTLANDS RPL	2	155923	156087	156206	156287	156146	155232	153860	152213
PÄIJÄT-HÄMEEN SKA	1	195118	195330	195481	195572	196140	196230	195680	194680
PÄIJÄNNE-TAVASTLANDS RPL	2	195118	195464	195755	196010	196665	196349	195233	193364
KYMENLAAKSON SKA	1	195203	194302	193406	192513	188933	185599	182257	179026
KYMMENEDALENS RPL	2	195203	195032	194826	194585	192890	190454	187497	183968
ETELÄ-KARJALAN SKA	1	142051	141575	141087	140599	138028	135336	132681	130133
SÖDRA KARELENS RPL	2	142051	141917	141761	141582	140399	138765	136751	134336
ETELÄ-SAVON SKA	1	176179	175879	175583	175295	174605	173984	173067	171955
SÖDRA SAVOLAX RPL	2	176179	176159	176115	176048	175330	173968	172159	170035
POHJOIS-KARJALAN SKA	1	176699	176678	176654	176609	176408	175532	174062	172410
NORRA KARELENS RPL	2	176699	177040	177346	177600	178265	178101	177566	176842
POHJOIS-SAVON SKA	1	255705	255824	255916	255969	256515	256321	255297	253869
NORRA SAVOLAX RPL	2	255705	256263	256781	257251	258771	259023	258583	257702
KESKI-SUOMEN SKA	1	248441	249195	249880	250483	252025	251712	250611	249038
MELLERSTA FINLANDS RPL	2	248441	249037	249568	250042	251501	251743	251441	250758
VAASAN LÄÄNIN SKA	1	444405	444045	443613	443103	441282	438395	434221	429860
VASA LÄNS RPL	2	444405	445743	447012	448232	453529	457995	462398	466509
ETELÄ-POHJANMAA	1	195268	195286	195269	195221	194809	193537	191555	189455
SÖDRA ÖSTERBOTTEN	2	195268	195828	196360	196868	199021	200685	202274	203734
VAASAN RANNIKKOSEUTU	1	177879	177192	176493	175776	173675	172047	170198	168434
VASA KUSTOMRÅDE	2	177879	178142	178377	178596	179420	180012	180574	181005
KESKI-POHJANMAA	1	71258	71567	71851	72106	72798	72811	72468	71971
MELLERSTA ÖSTERBOTTEN	2	71258	71773	72275	72768	75088	77298	79550	81770
POHJOIS-POHJANMAAN SKA	1	335637	336898	338076	339160	343110	344361	343925	342655
NORRA ÖSTERBOTTENS RPL	2	335637	338144	340573	342943	353776	363672	373686	383738
KAINUUN SKA	1	98078	97528	96999	96491	94584	92830	90899	88965
KAJANALANDS RPL	2	98078	98482	98867	99238	100843	102032	102968	103610
LAPIN SKA	1	200174	200179	200183	200179	200430	200073	198863	197158
LAPPLANDS RPL	2	200174	201207	202208	203166	207269	210257	212478	214013

1 = MUUTTOLIIKKEEN SIS. LASKELMA * BERÄKNING MED FLYTTNINGSRÖRELSE * CALCULATION WITH MIGRATION

2 = OMAVARAISLASKELMA * BERÄKNING EKKL. FLYTTNINGSRÖRELSE * CALCULATION EXCL. MIGRATION

ALUE * OMRÅDE * AREA		1987	1988	1989	1990	1995	2000	2005	2010

UUDENMAAN LÄÄNI									
NYLANDS LÄN									
HELSINKI	1	490034	492634	494889	496821	496899	492174	488384	484078
HELSINGFORS	2	490034	490595	491042	491354	490088	482913	471364	458238
ESPOO	1	164569	167943	171102	174043	185572	192945	197677	200539
ESBO	2	164569	166080	167512	168862	174333	177834	180264	182102
HANKO	1	11732	11598	11469	11342	11006	10858	10712	10576
HANGÖ	2	11732	11742	11750	11760	11832	11936	12012	12021
HYVINKÄÄ	1	39185	39383	39563	39727	40258	40488	40551	40497
HYVINGE	2	39185	39339	39479	39605	40028	40139	40045	39805
JÄRVENPÄÄ	1	29001	30021	30987	31898	35242	37324	38801	39806
TRÄSKÄNDA	2	29001	29281	29546	29795	30822	31564	32191	32764
KARJAA	1	8471	8487	8502	8514	8567	8616	8651	8677
KARIS	2	8471	8467	8463	8458	8416	8357	8289	8218
KARKKILA	1	8478	8609	8730	8842	9065	9053	9025	8975
HÖGFORS	2	8478	8481	8480	8476	8421	8350	8279	8201
KAUNIAINEN	1	7790	7768	7749	7734	7992	8307	8522	8663
GRANKULLA	2	7790	7810	7831	7853	7978	8090	8132	8073
KERAVA	1	26829	27194	27526	27824	28697	28965	29031	28988
KERVO	2	26829	27077	27312	27530	28448	29159	29783	30304
LOHJA	1	14913	15050	15175	15289	15915	16437	16804	17051
LOJO	2	14913	14956	14995	15029	15145	15155	15095	14986
LOVIISA	1	8650	8606	8562	8517	8313	8152	8035	7951
LOVISA	2	8650	8652	8654	8652	8627	8579	8509	8422
PORVOO	1	19858	20007	20141	20262	20537	20610	20683	20730
BORGÅ	2	19858	19902	19942	19977	20072	20034	19908	19728
TAMMISAARI	1	11370	11399	11423	11440	11412	11334	11278	11242
EKENÄS	2	11370	11356	11343	11331	11273	11196	11078	10941
VANTAA	1	149063	151711	154146	156372	163312	166722	168839	169672
VANDA	2	149063	150570	152015	153395	159192	163202	165985	167920
ARTJÄRVI	1	1713	1685	1659	1635	1517	1418	1341	1277
ARTSJÖ	2	1713	1704	1694	1684	1639	1592	1545	1495
ASKOLA	1	4115	4131	4144	4155	4168	4136	4107	4083
	2	4115	4125	4133	4140	4167	4201	4253	4292
INKOO	1	4475	4537	4595	4651	4974	5272	5501	5662
INGÅ	2	4475	4469	4462	4454	4408	4368	4342	4330
KARJALOHJA	1	1278	1295	1311	1325	1405	1457	1482	1499
KARISLOJO	2	1278	1268	1258	1248	1198	1153	1121	1105

1 = MUUTTOLIIKKEEN SIS. LASKELMA * BERÄKNING MED FLYTTNINGSRÖRELSE * CALCULATION WITH MIGRATION

2 = OMAVARAISLASKELMA * BERÄKNING EXKL. FLYTTNINGSRÖRELSE * CALCULATION EXCL. MIGRATION

ALUE * OMRÅDE * AREA		1987	1988	1989	1990	1995	2000	2005	2010
KIRKKONUMMI	1	24101	24641	25137	25592	27520	28816	29588	30017
KYRKSLÄTT	2	24101	24349	24584	24805	25761	26602	27445	28206
LAPINJÄRVI	1	3311	3324	3335	3344	3290	3187	3104	3031
LAPPTRÄSK	2	3311	3293	3275	3258	3174	3099	3032	2965
LILJENDAL	1	1474	1485	1495	1504	1511	1489	1470	1448
	2	1474	1475	1474	1473	1462	1444	1433	1426
LOHJAN KUNTA	1	17573	17743	17900	18044	18786	19370	19736	19932
LOJO KOMMUN	2	17573	17671	17764	17853	18227	18517	18740	18883
MYRSKYLÄ	1	1979	1964	1949	1935	1918	1926	1928	1925
MÖRSKOM	2	1979	1971	1963	1954	1909	1867	1829	1799
MÄNTSÄLÄ	1	13389	13703	14004	14294	15416	16170	16695	17067
	2	13389	13452	13509	13564	13800	14011	14232	14440
NUMMI-PUSULA	1	5375	5361	5348	5336	5329	5336	5332	5317
	2	5375	5346	5316	5287	5140	5002	4875	4748
NURMIJÄRVI	1	25994	26511	27000	27460	29504	31032	32033	32638
	2	25994	26131	26258	26376	26881	27328	27727	28011
ORIMATTILA	1	13532	13565	13594	13622	13773	13879	13919	13917
	2	13532	13538	13541	13543	13520	13462	13398	13326
PERNAJA	1	3589	3540	3493	3447	3269	3137	3025	2928
PERNÄ	2	3589	3575	3561	3547	3480	3412	3341	3277
POHJA	1	5373	5389	5400	5407	5353	5241	5120	4992
POJO	2	5373	5356	5338	5319	5222	5129	5038	4937
PORNAINEN	1	2738	2792	2844	2893	3109	3273	3388	3475
BORGNÄS	2	2738	2740	2742	2744	2750	2761	2778	2797
PORVOON MLK	1	20708	20947	21168	21371	22214	22771	23131	23331
BORGÅ LK	2	20708	20778	20842	20902	21172	21445	21687	21811
PUKKILA	1	1725	1756	1786	1815	1899	1946	1975	1991
	2	1725	1719	1713	1706	1676	1644	1612	1585
RUOTSINPYHTÄÄ	1	3370	3381	3388	3394	3343	3247	3149	3060
STRÖMFORS	2	3370	3365	3359	3352	3313	3273	3233	3188
SAMMATTI	1	1117	1122	1126	1129	1152	1172	1188	1202
	2	1117	1113	1109	1103	1074	1050	1037	1029
SIPOO	1	14198	14356	14505	14643	15076	15247	15308	15285
SIBBO	2	14198	14239	14276	14309	14448	14560	14656	14713
SIUNTIO	1	4073	4211	4335	4451	4768	4889	4939	4947
SJUNDEÅ	2	4073	4084	4094	4103	4150	4204	4260	4300
TENHOLA	1	2970	2958	2944	2930	2903	2907	2909	2906
TENALA	2	2970	2944	2920	2896	2785	2699	2626	2565

1 = MUUTTOLIIKKEEN SIS. LASKELMA * BERÄKNING MED FLYTTNINGSRÖRELSE * CALCULATION WITH MIGRATION

2 = OMAVARAISLASKELMA * BERÄKNING EXKL. FLYTTNINGSRÖRELSE * CALCULATION EXCL. MIGRATION

ALUE * OMRÅDE * AREA		1987	1988	1989	1990	1995	2000	2005	2010
TUUSULA	1	26234	26699	27134	27540	29414	30745	31544	31984
TUSBY	2	26234	26410	26575	26728	27372	27905	28388	28749
VIHTI	1	20428	20932	21405	21850	23525	24557	25221	25665
VICHTIS	2	20428	20572	20706	20832	21353	21797	22242	22660
TURUN JA PORIN LÄÄNI ÅBO-BJÖRNEBORGS LÄN									
TURKU	1	160456	159374	158291	157203	152432	148480	145308	142493
ÅBO	2	160456	160652	160802	160903	160510	158626	155858	152737
HARJAVALTA	1	8929	8921	8913	8903	8822	8707	8560	8411
	2	8929	8962	8993	9023	9152	9231	9258	9235
HUITTINEN	1	9474	9450	9427	9402	9405	9445	9449	9427
	2	9474	9487	9498	9508	9526	9493	9420	9332
IKAALINEN	1	8207	8213	8217	8219	8215	8189	8146	8095
IKALIS	2	8207	8197	8185	8174	8099	8001	7887	7772
KANKAANPÄÄ	1	13594	13651	13702	13745	13814	13758	13661	13535
	2	13594	13659	13719	13775	13991	14113	14171	14162
KOKEMÄKI	1	9624	9592	9559	9525	9382	9236	9095	8967
KUMO	2	9624	9600	9575	9549	9401	9252	9115	8977
LAITILA	1	9261	9309	9350	9385	9465	9469	9440	9379
	2	9261	9289	9317	9344	9461	9543	9605	9645
LOIMAA	1	7124	7093	7069	7051	7188	7391	7538	7652
	2	7124	7133	7141	7148	7157	7107	7031	6956
NAANTALI	1	10703	10958	11200	11432	12378	13027	13479	13815
NÄDENDAL	2	10703	10750	10793	10832	10965	11019	11039	11020
PARAINEN	1	11816	11970	12115	12254	12796	13174	13454	13666
PARGAS	2	11816	11814	11810	11806	11777	11762	11753	11735
PARKANO	1	8582	8537	8493	8449	8229	8002	7777	7567
	2	8582	8601	8619	8635	8705	8751	8779	8779
PORI	1	77395	76851	76303	75754	73300	71166	69154	67210
BJÖRNEBORG	2	77395	77590	77765	77921	78397	78372	77968	77251
RAISIO	1	20466	20720	20955	21172	22271	23136	23690	24031
RESO	2	20466	20610	20746	20875	21388	21688	21830	21857
RAUMA	1	30757	30710	30654	30588	30408	30313	30178	29988
RAUMO	2	30757	30918	31071	31215	31788	32131	32292	32319
SALO	1	20838	20907	20967	21015	21383	21757	22054	22292
	2	20838	20843	20842	20838	20729	20468	20106	19686
UUSIKAUPUNKI	1	14481	14618	14731	14822	15102	15309	15486	15581
NYSTAD	2	14481	14575	14667	14756	15153	15447	15646	15781

1 = MUUTTOLIIKKEEN SIS. LASKELMA * BERÄKNING MED FLYTTNINGSRÖRELSE * CALCULATION WITH MIGRATION

2 = OMAVARAISLASKELMA * BERÄKNING EXKL. FLYTTNINGSRÖRELSE * CALCULATION EXCL. MIGRATION

ALUE * OMRÅDE * AREA		1987	1988	1989	1990	1995	2000	2005	2010
VAMMALA	1	15864	15749	15636	15526	15200	14971	14713	14465
	2	15864	15858	15851	15840	15747	15586	15374	15125
ALASTARO	1	3440	3403	3366	3334	3236	3167	3099	3046
	2	3440	3425	3408	3391	3303	3219	3153	3107
ASKAINEN	1	893	905	915	925	989	1043	1078	1101
VILLNÄS	2	893	888	881	876	847	819	794	773
AURA	1	2773	2826	2876	2925	3199	3465	3674	3846
	2	2773	2775	2777	2778	2775	2774	2792	2822
DRAGSFJÄRD	1	4124	4011	3902	3797	3399	3103	2860	2673
	2	4124	4085	4047	4007	3824	3659	3506	3356
EURA	1	9487	9458	9427	9395	9248	9103	8937	8764
	2	9487	9490	9493	9494	9495	9484	9449	9380
EURAJOKI	1	5906	5926	5945	5960	5911	5784	5666	5561
EURAÄMINNE	2	5906	5900	5894	5887	5847	5829	5828	5812
HALIKKO	1	8303	8321	8339	8354	8475	8561	8596	8599
	2	8303	8312	8319	8324	8334	8342	8357	8349
HONKAJOKI	1	2438	2416	2393	2374	2296	2225	2152	2096
	2	2438	2429	2419	2409	2352	2291	2241	2207
HOUTSKARI	1	737	727	719	710	681	664	649	639
HOUTSKÄR	2	737	730	724	718	687	659	641	630
HÄMEENKYRÖ	1	9224	9257	9287	9314	9241	9045	8838	8640
TAVASTKYRO	2	9224	9221	9218	9214	9180	9108	9014	8910
INIÖ	1	264	263	262	259	255	248	242	237
	2	264	261	258	255	242	230	221	214
JÄMIJÄRVI	1	2404	2385	2369	2353	2303	2261	2213	2170
	2	2404	2394	2382	2370	2300	2225	2156	2093
KAARINA	1	16943	17218	17475	17714	19074	20213	20995	21510
S:T KARINS	2	16943	17062	17174	17280	17723	18064	18349	18535
KALANTI	1	3824	3870	3911	3952	4195	4408	4556	4673
	2	3824	3829	3833	3836	3855	3896	3955	4001
KARINAINEN	1	2271	2248	2227	2206	2136	2087	2044	2009
	2	2271	2264	2258	2252	2223	2203	2195	2193
KARVIA	1	3489	3468	3447	3426	3283	3123	2978	2850
	2	3489	3480	3470	3461	3419	3373	3314	3251
KEMIÖ	1	3416	3385	3355	3324	3199	3102	3024	2965
KIMITO	2	3416	3395	3375	3354	3252	3162	3082	3030
KIHNIÖ	1	2801	2784	2767	2751	2640	2510	2391	2289
	2	2801	2802	2802	2801	2781	2749	2721	2701

1 = MUUTTOLIIKKEEN SIS. LASKELMA * BERÄKNING MED FLYTTNINGSRÖRELSE * CALCULATION WITH MIGRATION

2 = OMAVARAISLASKELMA * BERÄKNING EXKL. FLYTTNINGSRÖRELSE * CALCULATION EXCL. MIGRATION

ALUE * OMRÅDE * AREA		1987	1988	1989	1990	1995	2000	2005	2010
KIIKALA	1	2023	1970	1922	1876	1731	1650	1589	1540
	2	2023	2008	1993	1978	1907	1843	1787	1734
KIIKOINEN	1	1418	1406	1395	1385	1351	1326	1300	1279
	2	1418	1407	1396	1385	1333	1282	1234	1191
KISKO	1	2109	2114	2119	2123	2093	2039	2004	1980
	2	2109	2098	2087	2075	2012	1954	1900	1853
KIUKAINEN	1	3933	3889	3845	3802	3609	3449	3313	3195
	2	3933	3923	3913	3904	3852	3804	3757	3710
KODISJOKI	1	565	562	560	557	532	502	478	463
	2	565	564	561	560	550	545	550	557
KORPPOO KORPO	1	1129	1113	1098	1085	1061	1051	1038	1032
	2	1129	1127	1125	1123	1112	1099	1097	1108
KOSKI TL	1	2894	2863	2833	2805	2736	2709	2682	2659
	2	2894	2884	2874	2865	2822	2781	2738	2699
KULLAA	1	1752	1762	1771	1779	1785	1769	1764	1761
	2	1752	1741	1729	1717	1663	1616	1576	1530
KUSTAVI GUSTAVS	1	1190	1171	1153	1139	1107	1091	1072	1056
	2	1190	1181	1172	1163	1119	1079	1041	1004
KUUSJOKI	1	1930	1933	1934	1933	1917	1892	1865	1840
	2	1930	1924	1918	1911	1870	1832	1801	1774
KÖYLIÖ KJULO	1	3328	3291	3254	3219	3123	3075	3026	2982
	2	3328	3318	3307	3296	3252	3221	3185	3130
LAPPI	1	3395	3373	3352	3332	3304	3301	3288	3278
	2	3395	3391	3386	3382	3373	3381	3399	3421
LAVIA	1	2789	2777	2764	2753	2707	2667	2620	2582
	2	2789	2772	2753	2736	2640	2547	2468	2398
LEMU	1	1166	1210	1253	1292	1495	1662	1781	1867
	2	1166	1166	1165	1165	1152	1140	1139	1140
LIETO LUNDO	1	11492	11711	11918	12114	13060	13806	14303	14626
	2	11492	11532	11568	11601	11746	11889	12033	12112
LOIMAAN KUNTA LOIMAA KOMMUN	1	6503	6471	6440	6409	6331	6286	6224	6157
	2	6503	6481	6460	6438	6333	6241	6157	6062
LUVIA	1	3441	3445	3449	3452	3514	3568	3593	3602
	2	3441	3445	3450	3454	3475	3507	3546	3569
MARTTILA	1	2245	2219	2194	2168	2098	2053	2013	1983
	2	2245	2234	2223	2213	2163	2124	2096	2075
MASKU	1	4136	4239	4337	4429	4939	5380	5682	5888
	2	4136	4148	4158	4167	4205	4247	4285	4288

1 = MUUTTOLIIKKEEN SIS. LASKELMA * BERÄKNING MED FLYTTNINGSRÖRELSE * CALCULATION WITH MIGRATION

2 = OMAVARAISLASKELMA * BERÄKNING EXKL. FLYTTNINGSRÖRELSE * CALCULATION EXCL. MIGRATION

ALUE * OMRÅDE * AREA		1987	1988	1989	1990	1995	2000	2005	2010
MELLILÄ	1	1416	1389	1365	1343	1274	1231	1200	1175
	2	1416	1410	1405	1401	1385	1360	1330	1304
MERIKARVIA SASTMOLA	1	4183	4167	4152	4138	4105	4066	4017	3976
	2	4183	4169	4154	4139	4046	3940	3856	3803
MERIMASKU	1	1052	1099	1143	1187	1407	1590	1728	1835
	2	1052	1055	1056	1058	1060	1057	1060	1069
MIETOINEN	1	1593	1599	1605	1612	1667	1717	1744	1762
	2	1593	1592	1590	1588	1570	1545	1524	1506
MOUHIJÄRVI	1	2837	2867	2894	2920	2969	2956	2930	2902
	2	2837	2824	2811	2796	2716	2632	2565	2521
MUURLA	1	1367	1370	1373	1376	1398	1411	1424	1432
	2	1367	1362	1357	1350	1318	1287	1267	1249
MYNÄMÄKI	1	5940	5936	5931	5925	5934	5953	5945	5926
	2	5940	5935	5929	5923	5897	5863	5817	5767
NAKKILA	1	6380	6387	6392	6396	6414	6415	6404	6396
	2	6380	6381	6381	6381	6375	6366	6369	6357
NAUVO NAGU	1	1439	1436	1434	1431	1445	1467	1487	1510
	2	1439	1433	1427	1420	1394	1381	1381	1391
NOORMARKKU NORRMARK	1	6048	6101	6151	6200	6427	6584	6676	6733
	2	6048	6064	6079	6092	6152	6210	6267	6297
NOUSIAINEN NOUSIS	1	3731	3768	3803	3837	4007	4142	4233	4291
	2	3731	3742	3752	3762	3813	3877	3945	4002
ORIPÄÄ	1	1444	1450	1456	1463	1453	1420	1389	1362
	2	1444	1441	1438	1434	1415	1397	1386	1379
PAIMIO PEMAR	1	9206	9326	9439	9545	10011	10347	10596	10791
	2	9206	9255	9302	9344	9527	9687	9858	10017
PERNIÖ BJÄRNÄ	1	6606	6663	6718	6768	6958	7072	7150	7200
	2	6606	6588	6571	6554	6464	6388	6331	6271
PERTELI	1	3551	3546	3539	3530	3475	3421	3379	3352
	2	3551	3549	3546	3542	3506	3462	3422	3383
PIIKKIÖ PIKIS	1	5812	5868	5922	5972	6184	6308	6359	6374
	2	5812	5809	5803	5796	5755	5710	5661	5591
POMARKKU PÄMARK	1	2936	2911	2887	2865	2794	2733	2675	2622
	2	2936	2936	2935	2935	2929	2919	2920	2924
PUNKALOIDUN	1	4343	4311	4279	4249	4086	3921	3770	3636
	2	4343	4313	4283	4251	4093	3932	3778	3633
PYHÄRANTA	1	2369	2389	2408	2424	2550	2674	2766	2841
	2	2369	2370	2369	2370	2373	2389	2417	2440

1 = MUUTTOLIIKKEEN SIS. LASKELMA * BERÄKNING MED FLYTTNINGSRÖRELSE * CALCULATION WITH MIGRATION

2 = OMAVARAISLASKELMA * BERÄKNING EXKL. FLYTTNINGSRÖRELSE * CALCULATION EXCL. MIGRATION

ALUE * OMRÅDE * AREA		1987	1988	1989	1990	1995	2000	2005	2010
PÖYTYÄ	1	3586	3579	3573	3568	3583	3598	3587	3559
	2	3586	3584	3583	3582	3576	3570	3563	3564
RAUMAN MLK RAUMO LK	1	8685	8665	8644	8623	8742	8892	8947	8957
	2	8685	8714	8740	8765	8882	9002	9103	9128
RUSKO	1	2664	2687	2708	2726	2840	2934	2984	3015
	2	2664	2679	2692	2704	2749	2805	2887	2964
RYMÄTTYLÄ RIMITO	1	1834	1835	1834	1834	1874	1923	1954	1976
	2	1834	1824	1813	1803	1752	1715	1689	1671
SAUVO SAGU	1	2675	2686	2697	2708	2750	2773	2787	2796
	2	2675	2659	2642	2626	2549	2487	2442	2402
SIIKAINEN	1	2396	2366	2339	2312	2188	2081	1987	1902
	2	2396	2388	2380	2373	2335	2296	2253	2214
SUODENNIEMI	1	1528	1529	1531	1532	1509	1467	1431	1401
	2	1528	1517	1505	1494	1427	1355	1290	1235
SUOMUSJÄRVI	1	1384	1375	1366	1358	1344	1349	1354	1361
	2	1384	1378	1371	1366	1334	1298	1262	1233
SÄKYLÄ	1	5251	5266	5281	5296	5322	5315	5297	5268
	2	5251	5271	5292	5311	5397	5463	5519	5556
SÄRKISALO FINBY	1	854	836	819	803	753	726	703	687
	2	854	844	835	825	779	738	703	676
TAIVASSALO TÖVSALA	1	1986	1977	1968	1958	1959	1977	1978	1976
	2	1986	1979	1972	1965	1928	1891	1862	1846
TARVASJOKI	1	1780	1763	1747	1730	1689	1654	1618	1591
	2	1780	1771	1763	1754	1715	1689	1682	1684
ULVILA ULVSBY	1	12251	12326	12394	12456	12850	13181	13408	13555
	2	12251	12313	12370	12425	12645	12816	12949	13003
VAHTO	1	1519	1564	1608	1649	1870	2055	2187	2285
	2	1519	1526	1531	1537	1560	1578	1603	1631
VAMPULA	1	1964	1933	1904	1876	1708	1547	1422	1322
	2	1964	1947	1930	1913	1828	1744	1662	1579
VEHMAA	1	2808	2786	2763	2742	2673	2624	2580	2538
	2	2808	2793	2777	2763	2688	2616	2548	2480
VELKUA	1	219	227	234	241	275	304	327	348
	2	219	218	217	216	210	203	199	199
VILJAKKALA	1	1903	1912	1919	1925	1971	2011	2037	2052
	2	1903	1894	1886	1877	1827	1778	1738	1700
VÄSTANFJÄRD	1	906	906	905	905	890	870	854	843
	2	906	898	889	882	847	825	810	800

1 = MUUTTOLIIKKEEN SIS. LASKELMA * BERÄKNING MED FLYTTNINGSRÖRELSE * CALCULATION WITH MIGRATION

2 = OMAVARAISLASKELMA * BERÄKNING EXKL. FLYTTNINGSRÖRELSE * CALCULATION EXCL. MIGRATION

ALUE * OMRÅDE * AREA		1987	1988	1989	1990	1995	2000	2005	2010
YLÄNE	1	2421	2390	2363	2336	2269	2225	2177	2142
	2	2421	2412	2402	2394	2342	2284	2235	2196
ÅETSÅ	1	5583	5527	5473	5422	5273	5190	5113	5036
	2	5583	5586	5587	5589	5587	5566	5525	5467
AHVENANMAA ÅLAND									
MAARIANHAMINA MARIEHAMN	1	9966	10064	10151	10230	10436	10536	10595	10616
	2	9966	10005	10042	10077	10205	10220	10142	10035
BRÄNDÖ	1	529	527	525	523	508	494	481	467
	2	529	523	517	511	484	459	434	410
ECKERÖ	1	768	764	761	757	720	678	645	619
	2	768	764	760	756	735	716	700	687
FINSTRÖM	1	2188	2209	2228	2244	2266	2267	2270	2270
	2	2188	2190	2191	2191	2198	2205	2210	2207
FÖGLÖ	1	588	578	568	559	512	465	429	401
	2	588	581	575	568	536	512	495	480
GETA	1	437	427	418	408	375	352	333	319
	2	437	433	427	423	399	378	361	346
HAMMARLAND	1	1196	1186	1175	1164	1149	1154	1156	1162
	2	1196	1194	1191	1189	1178	1166	1153	1138
JOMALA	1	2869	2888	2904	2916	2948	2966	2981	2997
	2	2869	2871	2872	2871	2862	2856	2858	2855
KUMLINGE	1	445	430	417	404	363	336	315	298
	2	445	439	434	429	403	381	362	348
KÖKAR	1	280	273	267	261	228	207	193	182
	2	280	275	271	266	245	226	212	200
LEMLAND	1	1159	1178	1196	1214	1262	1281	1293	1303
	2	1159	1161	1161	1161	1162	1166	1177	1190
LUMPARLAND	1	310	309	310	310	303	292	280	272
	2	310	308	308	306	300	293	286	282
SALTVIK	1	1574	1549	1524	1498	1417	1367	1328	1302
	2	1574	1564	1555	1545	1496	1458	1430	1399
SÖTTUNGA	1	140	137	134	133	125	120	115	111
	2	140	138	135	133	122	112	104	98
SUND	1	930	923	917	912	862	813	777	748
	2	930	923	917	911	882	855	829	801
VÄRDÖ	1	382	380	378	377	360	345	336	326
	2	382	378	375	371	356	343	331	321

1 = MUUTTOLIIKKEEN SIS. LASKELMA * BERÄKNING MED FLYTTNINGSRÖRELSE * CALCULATION WITH MIGRATION

2 = OMAVARAISLASKELMA * BERÄKNING EXKL. FLYTTNINGSRÖRELSE * CALCULATION EXCL. MIGRATION

ALUE * OMRÅDE * AREA		1987	1988	1989	1990	1995	2000	2005	2010
HÄMEEN LÄÄNI									
TAVASTEHEUS LÄN									
HÄMEENLINNA	1	42486	42544	42585	42611	42279	41707	41162	40642
TAVASTEHEUS	2	42486	42560	42621	42670	42711	42401	41838	41140
FORSSA	1	19879	19848	19814	19777	19697	19685	19668	19616
	2	19879	19927	19970	20010	20130	20129	20038	19876
LAHTI	1	93671	93321	92956	92577	91082	89815	88528	87246
LAHTIS	2	93671	93861	94021	94153	94384	93899	92840	91358
MÄNTTÄ	1	7930	7848	7769	7692	7519	7455	7380	7296
	2	7930	7964	7995	8023	8134	8199	8231	8217
NOKIA	1	24811	24920	25017	25099	25592	25980	26182	26258
	2	24811	24888	24956	25017	25223	25291	25250	25092
ORIVESI	1	9155	9163	9170	9175	9295	9423	9485	9520
	2	9155	9141	9128	9112	9023	8903	8757	8611
RIIHIMÄKI	1	24674	24833	24978	25110	25582	25855	26038	26126
	2	24674	24745	24807	24862	25007	24947	24769	24553
TAMPERE	1	170533	171019	171430	171765	172850	173297	173584	173519
TAMMERFORS	2	170533	170866	171147	171370	171497	169928	167217	163946
TOIJALA	1	8108	8194	8273	8345	8443	8376	8295	8225
	2	8108	8114	8119	8122	8111	8059	7975	7881
VALKEAKOSKI	1	22282	22180	22073	21962	21444	20916	20367	19829
	2	22282	22315	22344	22366	22429	22406	22269	21996
VIRRAT	1	9233	9146	9062	8980	8543	8119	7744	7429
VIRDOIS	2	9233	9194	9154	9112	8898	8692	8492	8282
ASIKKALA	1	8653	8652	8653	8655	8846	9064	9234	9377
	2	8653	8639	8623	8606	8513	8417	8322	8211
HATTULA	1	8271	8403	8528	8646	9262	9764	10106	10326
	2	8271	8293	8312	8329	8397	8447	8489	8519
HAUHO	1	4090	4129	4166	4201	4268	4255	4222	4176
	2	4090	4067	4044	4019	3894	3764	3635	3509
HAUSJÄRVI	1	7522	7592	7658	7720	7961	8096	8154	8176
	2	7522	7529	7534	7535	7519	7499	7494	7497
HOLLOLA	1	19241	19649	20035	20394	21780	22683	23270	23607
	2	19241	19362	19478	19590	20086	20496	20858	21138
HUMPPILA	1	2686	2675	2664	2652	2592	2531	2475	2430
	2	2686	2681	2675	2669	2629	2584	2540	2493
JANAKKALA	1	14776	14768	14759	14748	14717	14673	14581	14460
	2	14776	14786	14793	14798	14790	14727	14609	14440

1 = MUUTTOLIIKKEEN SIS. LASKELMA * BERÄKNING MED FLYTTNINGSRÖRELSE * CALCULATION WITH MIGRATION

2 = OMAVARAISLASKELMA * BERÄKNING EXKL. FLYTTNINGSRÖRELSE * CALCULATION EXCL. MIGRATION

ALUE * OMRÅDE * AREA		1987	1988	1989	1990	1995	2000	2005	2010
JOKIOINEN	1	5455	5480	5500	5518	5608	5682	5721	5734
JOCKIS	2	5455	5467	5475	5481	5489	5483	5477	5471
JUUPAJOKI	1	2460	2435	2413	2392	2366	2362	2344	2326
	2	2460	2458	2456	2452	2434	2416	2415	2429
KALVOLA	1	3443	3414	3385	3357	3282	3240	3194	3150
	2	3443	3437	3431	3424	3378	3323	3274	3230
KANGASALA	1	20438	20616	20782	20934	21336	21398	21330	21246
	2	20438	20527	20610	20686	21005	21272	21514	21711
KOSKI HL	1	2219	2197	2177	2158	2127	2120	2107	2094
	2	2219	2212	2203	2196	2156	2114	2076	2040
KUHMALAHTI	1	1061	1055	1050	1046	1010	967	931	898
	2	1061	1050	1040	1029	980	932	887	847
KUOREVESI	1	3168	3137	3104	3073	2892	2720	2580	2472
	2	3168	3163	3156	3149	3110	3079	3062	3045
KURU	1	3155	3123	3092	3063	2964	2896	2823	2758
	2	3155	3142	3129	3116	3055	2997	2941	2891
KYLMÄKOSKI	1	2459	2470	2477	2482	2522	2565	2584	2589
	2	2459	2453	2447	2439	2408	2393	2384	2374
KÄRKÖLÄ	1	5174	5180	5184	5188	5229	5254	5246	5225
	2	5174	5181	5186	5192	5212	5233	5265	5311
LAMMI	1	5927	5918	5910	5900	5787	5639	5511	5399
	2	5927	5911	5896	5879	5787	5686	5591	5506
LEMPÄÄLÄ	1	13926	14032	14131	14219	14689	15046	15236	15333
	2	13926	13997	14062	14122	14370	14572	14755	14913
LOPPI	1	6969	7035	7097	7158	7349	7442	7477	7475
	2	6969	6959	6947	6934	6866	6814	6776	6729
LUOPIOINEN	1	2557	2525	2494	2466	2341	2234	2140	2054
	2	2557	2536	2516	2495	2395	2291	2186	2079
LÄNGELMÄKI	1	2111	2079	2050	2022	1951	1915	1874	1836
	2	2111	2092	2072	2053	1956	1868	1780	1695
NASTOLA	1	14623	14786	14934	15071	15481	15651	15721	15729
	2	14623	14711	14794	14875	15259	15615	15919	16116
PADASJOKI	1	4544	4527	4512	4494	4396	4301	4216	4137
	2	4544	4532	4522	4512	4470	4436	4388	4326
PIRKKALA	1	10875	10978	11074	11163	11780	12356	12747	13002
BIRKALA	2	10875	10938	10995	11048	11278	11466	11640	11764
PÄLKÄNE	1	3893	3900	3906	3911	3912	3903	3891	3873
	2	3893	3881	3869	3856	3791	3732	3682	3632

1 = MUUTTOLIIKKEEN SIS. LASKELMA * BERÄKNING MED FLYTTNINGSRÖRELSE * CALCULATION WITH MIGRATION

2 = OMAVARAISLASKELMA * BERÄKNING EXKL. FLYTTNINGSRÖRELSE * CALCULATION EXCL. MIGRATION

ALUE * OMRÅDE * AREA		1987	1988	1989	1990	1995	2000	2005	2010
RENKO	1	2431	2461	2490	2516	2647	2755	2838	2897
	2	2431	2431	2431	2431	2435	2443	2455	2462
RUOVESI	1	6223	6187	6151	6116	5907	5696	5515	5361
	2	6223	6198	6172	6146	6012	5877	5758	5640
SAHALAHTI	1	2090	2099	2109	2118	2215	2319	2394	2445
	2	2090	2098	2105	2112	2142	2166	2186	2197
SOMERO	1	9947	9954	9957	9958	9846	9650	9440	9243
	2	9947	9921	9893	9864	9713	9544	9370	9217
TAMMELA	1	5681	5731	5777	5819	5855	5779	5708	5641
	2	5681	5664	5644	5624	5516	5407	5304	5214
TUULOS	1	1633	1620	1608	1597	1585	1586	1583	1580
	2	1633	1630	1626	1622	1598	1578	1571	1574
URJALA	1	6201	6206	6209	6209	6208	6204	6194	6176
	2	6201	6183	6165	6146	6048	5956	5870	5789
VESILAHTI	1	3018	3029	3040	3051	3087	3104	3108	3101
	2	3018	3002	2987	2972	2896	2830	2767	2698
VIIALA	1	5166	5173	5178	5183	5217	5215	5169	5119
	2	5166	5171	5175	5175	5166	5137	5104	5051
VILPPULA	1	6622	6534	6451	6369	6136	6004	5879	5768
	2	6622	6614	6605	6594	6534	6473	6413	6350
YLÖJÄRVI	1	17264	17771	18252	18706	21036	22961	24380	25419
	2	17264	17420	17568	17707	18289	18745	19158	19536
YPÄJÄ	1	2816	2786	2755	2727	2593	2471	2370	2289
	2	2816	2799	2782	2765	2677	2590	2503	2419
KYMEN LÄÄNI KYMENE LÄN									
KOUVOLA	1	31933	31972	32003	32025	32374	32735	32974	33120
	2	31933	31998	32054	32101	32183	31975	31547	30992
ANJALANKOSKI	1	19298	19109	18925	18744	18001	17346	16732	16173
	2	19298	19258	19216	19173	18920	18614	18287	17923
HAMINA FREDRIKSHAMN	1	10238	10169	10105	10044	9907	9866	9819	9771
	2	10238	10241	10242	10243	10215	10114	9947	9746
IMATRA	1	34566	34380	34193	34008	32883	31717	30666	29694
	2	34566	34528	34484	34434	34110	33657	33064	32298
KOTKA	1	57745	57138	56540	55950	53256	50822	48621	46627
	2	57745	57651	57543	57426	56700	55789	54733	53477
KUUSANKOSKI	1	21888	21835	21779	21719	21260	20711	20168	19649
	2	21888	21886	21878	21863	21723	21485	21150	20713

1 = MUUTTOLIIKKEEN SIS. LASKELMA * BERÄKNING MED FLYTTNINGSRÖRELSE * CALCULATION WITH MIGRATION
 2 = OMAVARAISLASKELMA * BERÄKNING EXKL. FLYTTNINGSRÖRELSE * CALCULATION EXCL. MIGRATION

ALUE * OMRÅDE * AREA		1987	1988	1989	1990	1995	2000	2005	2010
LAPPEENRANTA	1	54980	54864	54740	54608	53981	53315	52586	51838
VILLMANSTRAND	2	54980	55040	55088	55125	55126	54799	54195	53400
ELIMÄKI	1	8452	8457	8460	8464	8537	8587	8596	8583
	2	8452	8458	8462	8464	8460	8432	8411	8390
IITTI	1	7659	7704	7748	7789	7836	7764	7668	7578
	2	7659	7641	7623	7604	7499	7383	7264	7150
JAALA	1	1931	1909	1889	1870	1837	1830	1822	1813
	2	1931	1918	1907	1894	1824	1750	1676	1608
JOUTSENO	1	11714	11681	11647	11611	11442	11248	11034	10824
	2	11714	11733	11750	11764	11815	11840	11848	11810
LEMI	1	2954	2953	2951	2951	2974	2994	2985	2964
	2	2954	2940	2926	2912	2848	2797	2755	2717
LUUMÄKI	1	5651	5650	5648	5647	5661	5679	5677	5666
	2	5651	5623	5595	5567	5424	5283	5145	5015
MIEHIKKÄLÄ	1	2901	2866	2832	2799	2640	2490	2354	2233
	2	2901	2883	2867	2850	2766	2676	2583	2494
PARIKKALA	1	5455	5396	5337	5279	5051	4880	4735	4616
	2	5455	5424	5393	5362	5209	5067	4930	4796
PYHTÄÄ	1	5379	5360	5340	5321	5339	5389	5412	5421
PYTTIS	2	5379	5362	5345	5326	5229	5153	5098	5037
RAUTJÄRVI	1	5615	5586	5556	5529	5366	5201	5051	4921
	2	5615	5593	5572	5550	5436	5322	5210	5096
RUOKOLAHTI	1	6395	6401	6404	6405	6306	6138	5993	5860
	2	6395	6372	6348	6323	6197	6068	5944	5809
SAARI	1	1946	1920	1895	1871	1767	1670	1585	1515
	2	1946	1938	1929	1920	1870	1810	1749	1687
SAVITAIPALE	1	4874	4843	4813	4784	4545	4288	4080	3901
	2	4874	4846	4818	4791	4658	4532	4415	4297
SUOMENNIEMI	1	1007	989	973	959	909	878	856	839
	2	1007	997	987	977	929	886	842	797
TAIPALSAARI	1	4345	4410	4473	4533	4893	5212	5437	5601
	2	4345	4350	4353	4356	4358	4371	4402	4427
UUKUNIEMI	1	717	704	692	680	633	595	562	537
	2	717	710	704	696	663	635	613	594
VALKEALA	1	10935	10978	11019	11058	11185	11241	11267	11256
	2	10935	10930	10922	10914	10850	10759	10660	10520
VEHKALAHTI	1	12573	12547	12520	12496	12624	12801	12916	12991
VECKELAX	2	12573	12565	12555	12543	12474	12404	12337	12227

1 = MUUTTOLIIKKEEN SIS. LASKELMA * BERÄKNING MED FLYTTNINGSRÖRELSE * CALCULATION WITH MIGRATION

2 = OMAVARAISLASKELMA * BERÄKNING EXKL. FLYTTNINGSRÖRELSE * CALCULATION EXCL. MIGRATION

ALUE * OMRÅDE * AREA		1987	1988	1989	1990	1995	2000	2005	2010
VIROLAHTI	1	4271	4258	4246	4234	4137	4017	3908	3811
	2	4271	4241	4212	4184	4047	3920	3804	3691
YLÄMAA	1	1832	1798	1765	1734	1617	1521	1434	1357
	2	1832	1823	1814	1805	1756	1698	1639	1593
MIKKELIN LÄÄNI S:T MICHELS LÄN									
MIKKELI S:T MICHEL	1	31728	31743	31748	31743	31819	31934	32015	32029
	2	31728	31832	31928	32017	32310	32350	32211	31951
HEINOLA	1	16129	16211	16283	16347	16668	16940	17150	17303
	2	16129	16166	16199	16226	16295	16258	16131	15919
PIEKSAMÄKI	1	14323	14294	14263	14231	14150	14079	13983	13895
	2	14323	14358	14390	14418	14493	14444	14306	14139
SAVONLINNA NYSLOTT	1	28510	28427	28346	28263	28048	27915	27731	27509
	2	28510	28557	28599	28638	28748	28701	28505	28205
ANTTOLA	1	1860	1884	1907	1929	2037	2123	2183	2230
	2	1860	1861	1862	1861	1856	1845	1830	1810
ENONKOSKI	1	2208	2257	2303	2346	2566	2747	2872	2963
	2	2208	2205	2201	2198	2179	2162	2153	2148
HARTOLA	1	4283	4276	4267	4259	4153	4029	3922	3828
	2	4283	4264	4244	4224	4118	4001	3877	3750
HAUKIVUORI	1	2785	2749	2714	2681	2552	2451	2367	2293
	2	2785	2769	2754	2739	2665	2598	2536	2472
HEINOLAN MLK HEINOLA LK	1	5708	5711	5713	5713	5801	5894	5943	5954
	2	5708	5701	5692	5685	5641	5597	5543	5466
HEINÄVESI	1	5498	5458	5419	5382	5224	5078	4952	4842
	2	5498	5470	5442	5413	5260	5101	4943	4784
HIRVENSALMI	1	2870	2827	2787	2751	2641	2586	2543	2502
	2	2870	2848	2827	2806	2704	2604	2499	2393
JOROINEN JOROIS	1	6299	6257	6217	6180	6167	6216	6240	6251
	2	6299	6304	6309	6312	6326	6343	6371	6409
JUVA	1	8570	8526	8484	8445	8199	7941	7704	7487
	2	8570	8551	8532	8514	8418	8300	8168	8023
JÄPPILÄ	1	1770	1775	1781	1786	1803	1807	1800	1787
	2	1770	1764	1757	1750	1715	1687	1674	1672
KANGASLAMPI	1	1854	1851	1847	1845	1864	1884	1895	1907
	2	1854	1846	1839	1830	1789	1749	1719	1696
KANGASNIEMI	1	7336	7330	7326	7321	7271	7189	7096	6996
	2	7336	7329	7321	7313	7261	7187	7104	7032

1 = MUUTTOLIIKKEEN SIS. LASKELMA * BERÄKNING MED FLYTTNINGSRÖRELSE * CALCULATION WITH MIGRATION

2 = OMAVARAISLASKELMA * BERÄKNING EXKL. FLYTTNINGSRÖRELSE * CALCULATION EXCL. MIGRATION

ALUE * OMRÅDE * AREA		1987	1988	1989	1990	1995	2000	2005	2010
KERIMÄKI	1	6370	6435	6497	6556	6722	6793	6836	6864
	2	6370	6365	6360	6354	6336	6324	6321	6322
MIKKELIN MLK S:T MICHELS LK	1	11212	11350	11481	11604	12091	12387	12560	12641
	2	11212	11223	11231	11237	11246	11263	11289	11267
MÄNTYHARJU	1	7844	7777	7715	7658	7475	7335	7203	7090
	2	7844	7818	7792	7765	7620	7452	7261	7053
PERTUNMAA	1	2498	2444	2393	2346	2158	2022	1923	1847
	2	2498	2479	2459	2439	2331	2220	2115	2023
PIEKSÄMÄEN MLK PIEKSÄMÄKI LK	1	6618	6599	6583	6568	6606	6645	6640	6611
	2	6618	6635	6649	6662	6694	6704	6722	6743
PUNKAHARJU	1	4656	4641	4625	4610	4503	4396	4320	4269
	2	4656	4649	4641	4634	4592	4557	4518	4465
PUUMALA	1	3491	3464	3437	3413	3320	3253	3183	3118
	2	3491	3482	3472	3463	3417	3354	3269	3184
RANTASALMI	1	5251	5254	5258	5262	5195	5072	4960	4854
	2	5251	5237	5221	5205	5120	5020	4919	4827
RISTIINA	1	5402	5362	5324	5287	5246	5282	5306	5315
	2	5402	5385	5369	5353	5273	5187	5090	4974
SAVONRANTA	1	1699	1702	1706	1711	1746	1778	1796	1804
	2	1699	1700	1700	1701	1703	1689	1658	1626
SULKAVA	1	4036	4002	3970	3941	3833	3753	3687	3619
	2	4036	4013	3992	3970	3871	3772	3669	3556
SYSMÄ	1	5628	5570	5514	5459	5287	5182	5083	4986
	2	5628	5593	5558	5524	5372	5229	5071	4908
VIRTASALMI	1	1491	1471	1452	1436	1369	1318	1272	1232
	2	1491	1479	1468	1456	1403	1355	1309	1261
POHJOIS-KARJALAN LÄÄNI NORRA KARELENS LÄN									
JOENSUU	1	47099	47366	47610	47829	48855	49675	50308	50753
	2	47099	47322	47532	47726	48425	48683	48658	48454
LIEKSA	1	18166	18048	17932	17816	17218	16587	15979	15423
	2	18166	18166	18160	18148	18010	17767	17467	17138
NURMES	1	11227	11172	11119	11070	10844	10604	10355	10117
	2	11227	11230	11231	11230	11203	11133	11032	10916
OUTOKUMPU	1	9397	9259	9132	9014	8740	8596	8443	8309
	2	9397	9410	9422	9433	9465	9483	9495	9486
ENO	1	7902	7796	7695	7599	7161	6764	6388	6042
	2	7902	7914	7927	7938	7997	8042	8045	7999

1 = MUUTTOLIIKKEEN SIS. LASKELMA * BERÄKNING MED FLYTTNINGSRÖRELSE * CALCULATION WITH MIGRATION

2 = OMAVARAISLASKELMA * BERÄKNING EXKL. FLYTTNINGSRÖRELSE * CALCULATION EXCL. MIGRATION

ALUE * OMRÅDE * AREA		1987	1988	1989	1990	1995	2000	2005	2010
ILOMANTSI	1	8271	8213	8156	8101	7823	7541	7250	6984
ILOMANTS	2	8271	8270	8267	8262	8213	8123	8013	7905
JUUKA	1	7503	7485	7468	7450	7280	7042	6797	6565
	2	7503	7502	7500	7498	7479	7430	7351	7260
KESÄLAHTI	1	3169	3160	3150	3142	3133	3136	3124	3111
	2	3169	3171	3172	3173	3164	3144	3133	3143
KIIHTELYSVAARA	1	2491	2548	2603	2655	2847	2955	3010	3036
	2	2491	2497	2503	2508	2517	2505	2486	2476
KITEE	1	11449	11455	11460	11462	11368	11212	11065	10928
	2	11449	11469	11488	11504	11553	11567	11574	11585
KONTIOLAHTI	1	9584	9707	9824	9934	10475	10842	11031	11123
	2	9584	9643	9700	9751	9969	10148	10332	10520
LIPERI	1	11162	11232	11300	11366	11678	11893	12013	12095
	2	11162	11163	11162	11158	11114	11069	11046	11018
POLVIJÄRVI	1	6020	6021	6024	6025	6056	6069	6049	6012
	2	6020	6015	6008	6001	5945	5873	5799	5726
PYHÄSELKÄ	1	5973	6074	6170	6260	6591	6779	6879	6930
	2	5973	6016	6056	6094	6252	6393	6549	6725
RÄÄKKYLÄ	1	3762	3720	3682	3645	3485	3358	3245	3155
	2	3762	3745	3728	3709	3623	3538	3457	3379
TOHMAJÄRVI	1	5959	5893	5831	5772	5588	5452	5322	5212
	2	5959	5948	5937	5924	5856	5801	5786	5799
TUUPOVAARA	1	2855	2835	2819	2804	2735	2667	2607	2552
	2	2855	2845	2835	2824	2766	2699	2629	2560
VALTIMO	1	3789	3780	3772	3764	3671	3539	3409	3299
	2	3789	3794	3799	3801	3803	3798	3810	3847
VÄRTSILÄ	1	921	914	907	901	860	821	788	764
	2	921	920	919	918	911	905	904	906
KUOPION LÄÄNI									
KUOPIO LÄN									
KUOPIO	1	78916	79299	79650	79966	81271	82127	82629	82852
	2	78916	79281	79628	79951	81141	81596	81560	81243
IISALMI	1	23695	23890	24071	24237	24693	24834	24884	24886
IDENSALMI	2	23695	23799	23898	23991	24375	24636	24833	24980
SUONENJOKI	1	8863	8843	8822	8800	8634	8439	8274	8137
	2	8863	8835	8807	8776	8605	8425	8260	8098
VARKAUS	1	24791	24702	24613	24522	24479	24552	24537	24476
	2	24791	24851	24905	24952	25087	25054	24905	24682

1 = MUUTTOLIIKKEEN SIS. LASKELMA * BERÄKNING MED FLYTTNINGSRÖRELSE * CALCULATION WITH MIGRATION

2 = OMAVARAISLASKELMA * BERÄKNING EXKL. FLYTTNINGSRÖRELSE * CALCULATION EXCL. MIGRATION

ALUE * OMRÅDE * AREA		1987	1988	1989	1990	1995	2000	2005	2010
JUANKOSKI	1	6748	6691	6637	6585	6412	6287	6171	6048
	2	6748	6742	6735	6728	6675	6608	6525	6414
KAAVI	1	4273	4183	4099	4020	3791	3658	3536	3428
	2	4273	4261	4250	4238	4185	4128	4059	3976
KARTTULA	1	3281	3271	3264	3260	3345	3448	3517	3569
	2	3281	3277	3272	3268	3241	3217	3210	3218
KEITELE	1	3332	3336	3339	3342	3314	3254	3188	3134
	2	3332	3330	3327	3324	3291	3249	3223	3220
KIURUVESI	1	11741	11617	11499	11385	10968	10612	10240	9895
	2	11741	11745	11748	11751	11740	11695	11650	11607
LAPINLAHTI	1	8011	8092	8171	8246	8512	8647	8724	8770
	2	8011	8021	8029	8037	8055	8064	8079	8102
LEPPÄVIRTA	1	11498	11446	11399	11356	11300	11287	11208	11108
	2	11498	11505	11511	11515	11511	11474	11414	11334
MAANINKA	1	4186	4159	4134	4111	4025	3954	3892	3837
	2	4186	4173	4162	4151	4100	4046	3988	3929
NILSIÄ	1	7752	7784	7814	7841	7805	7654	7508	7368
	2	7752	7763	7775	7785	7820	7839	7841	7832
PIELAVESI	1	7006	6963	6920	6878	6631	6371	6134	5929
	2	7006	6985	6963	6941	6824	6694	6571	6470
RAUTALAMPI	1	4538	4515	4494	4472	4360	4254	4159	4074
	2	4538	4520	4502	4485	4399	4319	4250	4190
RAUTAVAARA	1	3091	3065	3041	3018	2869	2725	2599	2489
	2	3091	3094	3096	3099	3107	3099	3080	3054
SIILINJÄRVI	1	17470	17724	17961	18183	19149	19818	20241	20525
	2	17470	17629	17781	17928	18584	19175	19768	20323
SONKAJÄRVI	1	6282	6190	6102	6019	5768	5609	5465	5341
	2	6282	6267	6250	6234	6160	6096	6045	5986
TERVO	1	2263	2241	2222	2203	2150	2116	2078	2044
	2	2263	2254	2246	2238	2200	2162	2132	2118
TUUSNIEMI	1	3778	3711	3650	3595	3453	3386	3321	3263
	2	3778	3767	3756	3744	3679	3598	3508	3420
VARPAISJÄRVI	1	3602	3572	3543	3515	3400	3293	3187	3084
	2	3602	3599	3598	3595	3572	3526	3464	3407
VEHMERSALMI	1	2362	2359	2356	2354	2360	2373	2374	2370
	2	2362	2353	2343	2333	2283	2235	2193	2153
VESANTO	1	3328	3306	3283	3261	3097	2924	2776	2640
	2	3328	3314	3301	3288	3226	3160	3091	3020

1 = MUUTTOLIIKKEEN SIS. LASKELMA * BERÄKNING MED FLYTTNINGSRÖRELSE * CALCULATION WITH MIGRATION

2 = OMAVARAISLASKELMA * BERÄKNING EXKL. FLYTTNINGSRÖRELSE * CALCULATION EXCL. MIGRATION

ALUE * OMRÅDE * AREA		1987	1988	1989	1990	1995	2000	2005	2010
VIEREMÄ	1	4898	4865	4832	4800	4729	4699	4655	4602
	2	4898	4898	4898	4899	4911	4928	4934	4926
KESKI-SUOMEN LÄÄNI MELLERSTA FINLANDS LÄN									
JYVÄSKYLÄ	1	65719	65837	65932	66003	66170	66074	65933	65691
	2	65719	66082	66417	66720	67716	67992	67956	67836
JÄMSÄ	1	12476	12496	12514	12532	12571	12545	12490	12399
	2	12476	12476	12475	12474	12453	12402	12312	12169
JÄMSÄNKOSKI	1	8054	8031	8009	7986	7882	7770	7645	7520
	2	8054	8062	8070	8077	8106	8106	8079	8023
KEURUU	1	12952	12905	12859	12816	12666	12545	12422	12300
	2	12952	12942	12930	12918	12843	12740	12619	12478
SAARIJÄRVI	1	10582	10630	10674	10714	10686	10471	10226	9992
	2	10582	10596	10608	10619	10629	10556	10451	10353
SUOLAHTI	1	6222	6157	6097	6040	5895	5813	5746	5684
	2	6222	6248	6273	6295	6394	6481	6554	6586
ÄÄNEKOSKI	1	11557	11643	11723	11795	11953	11956	11924	11849
	2	11557	11604	11648	11689	11841	11907	11902	11841
HANKASALMI	1	6103	6098	6093	6088	6119	6164	6187	6188
	2	6103	6092	6079	6067	5998	5932	5885	5861
JOUTSA	1	4568	4556	4546	4534	4449	4354	4269	4193
	2	4568	4558	4547	4536	4485	4431	4361	4285
JYVÄSKYLÄN MLK JYVÄSKYLÄ LK	1	27102	27441	27753	28040	29080	29607	29862	29933
	2	27102	27230	27350	27461	27957	28377	28736	28948
KANNONKOSKI	1	2013	1986	1959	1934	1792	1663	1563	1480
	2	2013	2007	2000	1994	1961	1921	1876	1835
KARSTULA	1	5581	5573	5563	5554	5428	5264	5103	4953
	2	5581	5589	5596	5601	5623	5631	5617	5588
KINNULA	1	2324	2342	2359	2375	2400	2390	2365	2334
	2	2324	2335	2346	2356	2405	2450	2503	2562
KIVIJÄRVI	1	2048	2039	2031	2023	1935	1832	1744	1672
	2	2048	2054	2059	2066	2102	2141	2182	2218
KONGINKANGAS	1	1597	1595	1593	1591	1553	1509	1471	1443
	2	1597	1592	1587	1582	1555	1528	1501	1476
KONNEVESI	1	3481	3487	3490	3494	3463	3394	3327	3265
	2	3481	3468	3454	3439	3359	3274	3189	3105
KORPILAHTI	1	4944	4957	4970	4982	5015	4998	4950	4899
	2	4944	4929	4914	4900	4818	4723	4627	4553

1 = MUUTTOLIIKKEEN SIS. LASKELMA * BERÄKNING MED FLYTTNINGSRÖRELSE * CALCULATION WITH MIGRATION

2 = OMAVARAISLASKELMA * BERÄKNING EXKL. FLYTTNINGSRÖRELSE * CALCULATION EXCL. MIGRATION

ALUE * OMRÅDE * AREA		1987	1988	1989	1990	1995	2000	2005	2010
KUHMOINEN	1	3481	3467	3452	3439	3308	3157	3042	2955
	2	3481	3450	3418	3387	3236	3098	2972	2855
KYYJÄRVI	1	1972	1983	1995	2006	2013	1985	1948	1910
	2	1972	1976	1980	1982	1988	1984	1991	2010
LAUKAA	1	14984	15176	15358	15529	16357	16987	17404	17711
	2	14984	15050	15111	15167	15394	15585	15803	16019
LEIVONMÄKI	1	1383	1376	1370	1362	1318	1275	1238	1206
	2	1383	1379	1375	1371	1346	1319	1292	1274
LUHANKA	1	1216	1196	1177	1159	1049	946	866	802
	2	1216	1206	1196	1187	1140	1093	1042	991
MULTIA	1	2469	2438	2411	2383	2276	2185	2104	2033
	2	2469	2455	2441	2427	2354	2272	2185	2099
MUURAME	1	5990	6114	6231	6343	6806	7119	7324	7459
	2	5990	6028	6064	6097	6232	6356	6484	6591
PETÄJÄVESI	1	3737	3759	3781	3800	3834	3808	3769	3728
	2	3737	3731	3724	3718	3678	3631	3582	3536
PIHTIPUDAS	1	5818	5809	5801	5793	5687	5528	5372	5231
	2	5818	5824	5828	5834	5851	5859	5861	5857
PYLKÖNMÄKI	1	1343	1334	1326	1317	1280	1247	1208	1171
	2	1343	1342	1340	1338	1322	1297	1277	1270
SUMIAINEN	1	1377	1379	1380	1382	1411	1441	1458	1470
	2	1377	1372	1366	1360	1330	1298	1267	1241
SÄYNÄTSALO	1	3314	3351	3387	3420	3632	3826	3964	4065
	2	3314	3321	3327	3332	3342	3339	3337	3331
TOIVAKKA	1	2402	2381	2363	2345	2324	2326	2321	2310
	2	2402	2399	2397	2395	2381	2373	2372	2374
UURAINEN	1	2825	2863	2900	2934	3043	3087	3114	3130
	2	2825	2829	2834	2838	2854	2875	2913	2954
VIITASAARI	1	8807	8796	8783	8770	8630	8446	8252	8062
	2	8807	8811	8814	8815	8808	8772	8713	8639
VAASAN LÄÄNI VASA LÄN									
VAASA VASA	1	53737	53297	52862	52428	51194	50486	49820	49164
	2	53737	53933	54118	54291	54914	55172	55212	55103
ALAJÄRVI	1	9322	9417	9509	9598	9999	10285	10477	10624
	2	9322	9387	9450	9513	9811	10125	10488	10875
ALAVUS	1	10607	10570	10536	10504	10451	10413	10302	10171
	2	10607	10655	10703	10752	10987	11191	11374	11560

1 = MUUTTOLIIKKEEN SIS. LASKELMA * BERÄKNING MED FLYTTNINGSRÖRELSE * CALCULATION WITH MIGRATION

2 = OMAVARAISLASKELMA * BERÄKNING EXKL. FLYTTNINGSRÖRELSE * CALCULATION EXCL. MIGRATION

ALUE * OMRÅDE * AREA		1987	1988	1989	1990	1995	2000	2005	2010
KANNUS	1	6029	6128	6223	6314	6662	6886	7054	7183
	2	6029	6100	6170	6240	6567	6869	7186	7559
KASKINEN KASKÖ	1	1816	1812	1809	1804	1812	1828	1839	1847
	2	1816	1821	1825	1828	1841	1856	1877	1895
KAUHAVA	1	8560	8587	8611	8633	8648	8571	8465	8362
	2	8560	8589	8615	8640	8738	8822	8928	9046
KOKKOLA KARLEBY	1	34599	34567	34522	34465	34201	33874	33441	32948
	2	34599	34833	35062	35285	36312	37199	37941	38501
KRISTIINANKAUPUNKI KRISTINESTAD	1	8999	8951	8902	8853	8666	8502	8324	8159
	2	8999	8975	8950	8924	8796	8673	8539	8390
KURIKKA	1	11463	11443	11421	11396	11369	11362	11293	11199
	2	11463	11491	11518	11542	11639	11703	11747	11768
LAPUA LAPPO	1	14627	14630	14628	14623	14337	13865	13385	12950
	2	14627	14645	14659	14673	14723	14762	14808	14838
PIETARSAARI JAKOBSTAD	1	20118	19932	19749	19567	18776	18092	17476	16937
	2	20118	20179	20241	20302	20587	20781	20863	20855
SEINÄJOKI	1	26837	26949	27049	27135	27560	27909	28136	28260
	2	26837	27033	27222	27405	28155	28592	28834	28956
UUSIKAARLEPY NYKARLEBY	1	7861	7891	7917	7940	7903	7783	7668	7561
	2	7861	7861	7859	7859	7859	7876	7919	7983
ÄHTÄRI ETSERI	1	7811	7804	7800	7796	7904	8027	8107	8169
	2	7811	7837	7863	7887	7988	8063	8140	8222
ALAHÄRMÄ	1	5550	5531	5510	5488	5438	5391	5318	5254
	2	5550	5551	5553	5552	5542	5536	5543	5550
EVIJÄRVI	1	3400	3391	3380	3370	3246	3083	2934	2802
	2	3400	3415	3431	3445	3523	3612	3713	3811
HALSUA	1	1678	1680	1682	1684	1656	1597	1534	1473
	2	1678	1686	1693	1700	1734	1772	1818	1865
HIMANKA	1	3336	3341	3346	3349	3331	3280	3224	3168
	2	3336	3350	3363	3376	3432	3488	3554	3624
ILMAJOKI	1	11988	11924	11864	11804	11660	11528	11362	11198
	2	11988	12001	12012	12021	12047	12067	12088	12078
ISOJOKI STORÅ	1	2986	2940	2894	2851	2694	2577	2465	2369
	2	2986	2966	2947	2927	2826	2718	2606	2506
ISOKYRÖ STORKYRO	1	5383	5377	5373	5369	5360	5332	5292	5244
	2	5383	5374	5364	5354	5298	5240	5185	5136
JALASJÄRVI	1	10152	10135	10115	10096	9949	9756	9553	9354
	2	10152	10160	10166	10172	10196	10229	10275	10308

1 = MUUTTOLIIKKEEN SIS. LASKELMA * BERÄKNING MED FLYTTNINGSRÖRELSE * CALCULATION WITH MIGRATION

2 = OMAVARAISLASKELMA * BERÄKNING EXKL. FLYTTNINGSRÖRELSE * CALCULATION EXCL. MIGRATION

ALUE * OMRÅDE * AREA		1987	1988	1989	1990	1995	2000	2005	2010
JURVA	1	5497	5432	5370	5307	5038	4792	4556	4354
	2	5497	5497	5497	5496	5482	5464	5450	5424
KARIJOKI BÖTOM	1	1986	1975	1964	1955	1922	1883	1838	1801
	2	1986	1974	1963	1951	1893	1836	1791	1756
KAUHAJOKI	1	15524	15480	15435	15386	15191	14997	14796	14593
	2	15524	15563	15600	15634	15775	15870	15928	15965
KAUSTINEN KAUSTBY	1	4391	4427	4460	4493	4627	4717	4777	4817
	2	4391	4421	4450	4478	4607	4727	4864	5002
KORSNÄS	1	2315	2295	2277	2258	2159	2060	1969	1886
	2	2315	2310	2304	2298	2260	2214	2167	2117
KORTESJÄRVI	1	2898	2883	2869	2855	2810	2769	2722	2677
	2	2898	2905	2912	2919	2951	2972	2987	3002
KRUUNUPYY KRONOBY	1	7076	7039	6999	6962	6791	6617	6456	6317
	2	7076	7078	7082	7087	7128	7200	7300	7410
KUORTANE	1	4943	4929	4914	4901	4740	4516	4292	4087
	2	4943	4946	4951	4956	4978	4992	5006	5030
KÄLVIÄ KELVIÄ	1	4367	4390	4413	4434	4531	4593	4632	4667
	2	4367	4386	4405	4423	4509	4613	4740	4866
LAIHIA LAIHELA	1	7478	7476	7473	7471	7573	7674	7716	7744
	2	7478	7495	7508	7521	7561	7592	7645	7709
LAPPAJÄRVI	1	4554	4529	4505	4481	4382	4279	4155	4039
	2	4554	4565	4575	4582	4618	4649	4695	4758
LEHTIMÄKI	1	2438	2413	2387	2360	2268	2196	2126	2061
	2	2438	2438	2437	2437	2437	2435	2427	2415
LESTIJÄRVI	1	1104	1115	1126	1137	1152	1139	1117	1094
	2	1104	1116	1127	1138	1187	1224	1265	1321
LOHTAJA LOCHTEÄ	1	3014	3030	3044	3058	3064	3023	2978	2928
	2	3014	3032	3049	3066	3147	3239	3344	3451
LUOTO LARSMO	1	3479	3501	3521	3539	3657	3767	3851	3925
	2	3479	3515	3550	3586	3779	4019	4313	4628
MAALAHTI MALAX	1	5820	5827	5832	5836	5892	5943	5984	6033
	2	5820	5797	5772	5748	5617	5496	5402	5324
MAKSAMAA MAXMO	1	1127	1134	1140	1146	1179	1206	1225	1244
	2	1127	1128	1128	1127	1117	1103	1099	1105
MUSTASAARI KORSHOLM	1	15706	15813	15916	16013	16723	17391	17852	18211
	2	15706	15736	15761	15782	15876	16001	16142	16277
NURMO	1	8630	8785	8931	9068	9660	10093	10423	10675
	2	8630	8702	8771	8841	9172	9494	9802	10077

1 = MUUTTOLIIKKEEN SIS. LASKELMA * BERÄKNING MED FLYTTNINGSRÖRELSE * CALCULATION WITH MIGRATION

2 = OMAVARAISLASKELMA * BERÄKNING EXKL. FLYTTNINGSRÖRELSE * CALCULATION EXCL. MIGRATION

ALUE * OMRÅDE * AREA		1987	1988	1989	1990	1995	2000	2005	2010
NÄRPIÖ	1	10581	10509	10438	10365	9962	9555	9195	8870
NÄRPES	2	10581	10517	10454	10394	10114	9870	9646	9423
ORAVAINEN	1	2593	2570	2548	2526	2479	2461	2444	2431
ORAVAIS	2	2593	2588	2583	2577	2547	2520	2499	2487
PERHO	1	3457	3490	3522	3553	3660	3704	3699	3688
	2	3457	3496	3535	3573	3768	3989	4266	4586
PERÄSEINÄJOKI	1	4154	4156	4157	4157	4191	4212	4194	4170
	2	4154	4151	4147	4142	4106	4065	4030	4003
PIETARSAAREN MLK	1	9488	9555	9616	9673	9907	10069	10170	10250
PEDERSÖRE	2	9488	9538	9589	9638	9897	10205	10577	10984
SOINI	1	2965	2980	2994	3007	3015	2981	2932	2875
	2	2965	2978	2991	3003	3056	3096	3135	3187
TEUVA	1	7521	7475	7430	7387	7159	6913	6662	6435
ÖSTERMARK	2	7521	7528	7533	7538	7556	7565	7579	7582
TOHOLAMPI	1	4060	4101	4142	4179	4270	4284	4281	4272
	2	4060	4097	4134	4173	4373	4599	4848	5109
TÖYSÄ	1	3118	3092	3067	3042	2914	2794	2683	2581
	2	3118	3115	3111	3108	3094	3082	3084	3093
ULLAVA	1	1097	1124	1150	1173	1247	1278	1291	1299
	2	1097	1107	1117	1125	1166	1205	1255	1315
VETELI	1	4126	4174	4221	4267	4397	4436	4440	4434
VETIL	2	4126	4149	4170	4191	4286	4374	4469	4571
VIMPELI	1	3787	3784	3780	3775	3691	3555	3413	3286
	2	3787	3789	3791	3792	3799	3801	3815	3826
VÄHÄKYRÖ	1	4870	4868	4863	4855	4894	4946	4961	4976
LILLKYRO	2	4870	4881	4890	4899	4943	4998	5066	5130
VÖYRI	1	3935	3913	3888	3864	3710	3543	3400	3281
VÖRÄ	2	3935	3919	3902	3885	3804	3732	3673	3625
YLIHÄRMÄ	1	3324	3363	3401	3439	3527	3543	3544	3534
	2	3324	3332	3340	3349	3394	3441	3496	3552
YLISTARO	1	6123	6121	6118	6114	6084	6039	5978	5929
	2	6123	6112	6099	6087	6017	5967	5955	5970
OULUN LÄÄNI									
ULEÅBORGS LÄN									
OULU	1	98582	98990	99352	99669	100322	100322	100198	99819
ULEÅBORG	2	98582	99419	100222	100984	104037	105909	107062	107950
HAAPAJÄRVI	1	8501	8579	8654	8728	8915	8925	8896	8863
	2	8501	8538	8574	8610	8776	8943	9142	9358

1 = MUUTTOLIIKKEEN SIS. LASKELMA * BERÄKNING MED FLYTTNINGSRÖRELSE * CALCULATION WITH MIGRATION

2 = OMAVARAISLASKELMA * BERÄKNING EXKL. FLYTTNINGSRÖRELSE * CALCULATION EXCL. MIGRATION

ALUE * OMRÅDE * AREA		1987	1988	1989	1990	1995	2000	2005	2010
KAJAANI	1	36056	36027	35992	35954	36044	36151	36129	36007
KAJANA	2	36056	36291	36517	36732	37619	38238	38737	39136
KUHMO	1	13231	13094	12960	12828	12170	11512	10882	10310
	2	13231	13296	13359	13423	13734	14012	14237	14390
OULAINEN	1	8249	8278	8304	8327	8339	8227	8080	7956
	2	8249	8287	8322	8356	8502	8630	8783	8965
RAAHE	1	18581	18512	18440	18362	17963	17563	17206	16887
BRAHESTAD	2	18581	18781	18977	19171	20112	21044	21946	22761
YLIVIESKA	1	12698	12776	12849	12919	13199	13328	13382	13413
	2	12698	12788	12875	12960	13358	13733	14129	14518
ALAVIESKA	1	3036	3039	3042	3044	2996	2904	2811	2723
	2	3036	3051	3066	3081	3149	3213	3292	3389
HAAPAVESI	1	7827	7911	7991	8067	8273	8318	8298	8258
	2	7827	7878	7928	7977	8215	8458	8729	9023
HAILUOTO	1	927	932	939	944	969	989	1007	1022
KARLÖ	2	927	922	916	911	888	867	852	840
HAUKIPUDAS	1	13234	13314	13387	13455	13968	14420	14718	14938
	2	13234	13346	13452	13556	14061	14602	15165	15668
HYRYNSALMI	1	4201	4164	4130	4097	3978	3887	3791	3690
	2	4201	4217	4232	4247	4321	4387	4444	4492
II	1	5547	5598	5646	5693	5766	5729	5667	5589
	2	5547	5576	5604	5631	5760	5889	6033	6192
KALAJOKI	1	9246	9275	9302	9327	9348	9266	9155	9036
	2	9246	9298	9348	9397	9631	9885	10180	10469
KEMPELE	1	9220	9348	9469	9585	10321	10998	11510	11901
	2	9220	9324	9424	9522	10003	10502	11017	11502
KESTILÄ	1	2140	2152	2163	2173	2166	2111	2050	1985
	2	2140	2145	2150	2155	2176	2192	2209	2235
KIIMINKI	1	7725	7889	8043	8185	8836	9324	9661	9911
	2	7725	7806	7884	7959	8337	8758	9223	9686
KUIVANIEMI	1	2455	2420	2388	2360	2297	2266	2227	2191
	2	2455	2459	2464	2468	2482	2487	2495	2501
KUUSAMO	1	17747	17687	17635	17587	17467	17307	17057	16781
	2	17747	17879	18009	18140	18761	19330	19888	20401
KÄRSÄMÄKI	1	3631	3659	3688	3716	3834	3920	3974	4005
	2	3631	3658	3684	3710	3834	3958	4093	4249
LIMINKA	1	4427	4429	4434	4441	4567	4684	4752	4795
LIMINGO	2	4427	4458	4489	4519	4667	4833	5029	5238

1 = MUUTTOLIIKKEEN SIS. LASKELMA * BERÄKNING MED FLYTTNINGSRÖRELSE * CALCULATION WITH MIGRATION

2 = OMAVARAISLASKELMA * BERÄKNING EXKL. FLYTTNINGSRÖRELSE * CALCULATION EXCL. MIGRATION

ALUE * OMRÅDE * AREA		1987	1988	1989	1990	1995	2000	2005	2010
LUMIJOKI	1	1460	1464	1468	1472	1524	1572	1601	1622
	2	1460	1461	1461	1462	1465	1473	1486	1499
MERIJÄRVI	1	1449	1469	1490	1511	1573	1594	1599	1599
	2	1449	1460	1470	1481	1528	1574	1636	1723
MUHOS	1	7209	7294	7379	7461	7725	7819	7832	7807
	2	7209	7247	7283	7317	7448	7547	7650	7755
NIVALA	1	11181	11235	11285	11332	11409	11337	11194	11053
	2	11181	11256	11330	11403	11764	12154	12628	13168
OULUNSALO	1	6068	6239	6401	6555	7338	7991	8481	8858
	2	6068	6169	6268	6366	6859	7436	8140	8899
PALTAMO	1	5142	5070	5003	4942	4770	4658	4547	4437
	2	5142	5150	5156	5162	5189	5205	5209	5193
PATTIJOKI	1	5640	5746	5841	5928	6366	6713	6950	7127
	2	5640	5692	5743	5792	6049	6360	6715	7062
PIIPPOLA	1	1525	1538	1550	1561	1563	1532	1495	1457
	2	1525	1535	1545	1555	1601	1648	1705	1780
PUDASJÄRVI	1	11290	11232	11180	11133	10974	10807	10588	10376
	2	11290	11364	11439	11513	11859	12172	12499	12857
PULKKILA	1	2077	2052	2027	2003	1954	1935	1908	1879
	2	2077	2084	2091	2098	2132	2156	2176	2205
PUOLANKA	1	4846	4766	4689	4619	4313	4056	3828	3632
	2	4846	4848	4850	4851	4853	4852	4845	4827
PYHÄJOKI	1	3701	3704	3705	3704	3621	3484	3360	3257
	2	3701	3707	3713	3718	3747	3808	3905	4020
PYHÄJÄRVI	1	7894	7821	7751	7684	7516	7412	7285	7161
	2	7894	7917	7938	7959	8050	8139	8241	8339
PYHÄNTÄ	1	2009	2040	2070	2099	2219	2303	2361	2400
	2	2009	2033	2056	2078	2182	2294	2432	2598
RANTSILA	1	2394	2373	2353	2335	2277	2234	2187	2140
	2	2394	2403	2411	2420	2459	2489	2524	2563
REISJÄRVI	1	3599	3582	3566	3549	3432	3298	3173	3057
	2	3599	3621	3644	3667	3795	3939	4094	4257
RISTIJÄRVI	1	2264	2226	2191	2159	2055	1986	1920	1856
	2	2264	2260	2255	2251	2232	2214	2199	2188
RUUKKI	1	5066	5062	5059	5054	5077	5101	5099	5092
	2	5066	5094	5122	5150	5299	5478	5715	5988
SIEVI	1	4640	4641	4642	4643	4731	4822	4875	4906
	2	4640	4679	4717	4757	4959	5184	5444	5743

1 = MUUTTOLIIKKEEN SIS. LASKELMA * BERÄKNING MED FLYTTNINGSRÖRELSE * CALCULATION WITH MIGRATION

2 = OMAVARAISLASKELMA * BERÄKNING EXKL. FLYTTNINGSRÖRELSE * CALCULATION EXCL. MIGRATION

ALUE * OMRÅDE * AREA		1987	1988	1989	1990	1995	2000	2005	2010
SIIKAJOKI	1	1454	1477	1500	1522	1591	1618	1624	1623
	2	1454	1466	1477	1488	1543	1610	1699	1812
SOTKAMO	1	11546	11539	11530	11520	11498	11449	11334	11202
	2	11546	11568	11587	11606	11673	11712	11740	11759
SUOMUSSALMI	1	12856	12687	12526	12372	11682	11045	10432	9889
	2	12856	12897	12938	12977	13163	13299	13386	13412
TAIVALKOSKI	1	5741	5703	5666	5631	5367	5072	4819	4598
	2	5741	5784	5826	5870	6092	6310	6514	6687
TEMMES	1	678	686	694	701	744	785	823	856
	2	678	677	676	676	675	678	689	696
TYRNÄVÄ	1	3497	3496	3497	3500	3575	3646	3674	3685
	2	3497	3525	3553	3580	3708	3841	4002	4198
UTAJÄRVI	1	3725	3684	3647	3612	3418	3234	3078	2942
	2	3725	3736	3747	3758	3818	3889	3970	4045
VAALA	1	4627	4648	4671	4691	4718	4696	4653	4591
	2	4627	4633	4638	4641	4651	4647	4642	4629
VIHANTI	1	3989	3964	3942	3923	3902	3893	3850	3800
	2	3989	4007	4024	4040	4107	4152	4196	4259
VUOLIJOKI	1	3309	3307	3307	3309	3356	3390	3383	3351
	2	3309	3322	3335	3348	3408	3466	3529	3584
YLI-II	1	2406	2409	2412	2414	2360	2267	2176	2095
	2	2406	2425	2445	2465	2580	2713	2864	3038
YLIKIIMINKI	1	3172	3199	3225	3251	3308	3291	3244	3192
	2	3172	3189	3206	3223	3308	3395	3495	3602
LÄPIN LÄÄNI LAPPLANDS LÄN									
ROVANIEMI	1	32911	33072	33211	33328	33731	33936	34018	33971
	2	32911	33183	33444	33691	34671	35190	35418	35547
KEMI	1	25984	25817	25652	25488	24825	24277	23739	23200
	2	25984	26066	26142	26211	26445	26500	26413	26224
KEMIJÄRVI	1	12560	12521	12483	12448	12308	12163	11971	11770
	2	12560	12608	12655	12699	12889	13014	13086	13104
TORNIO TORNEÅ	1	22538	22630	22715	22794	23249	23590	23781	23896
	2	22538	22673	22806	22935	23547	24128	24685	25137
ENONTEKIÖ ENONTEKIS	1	2420	2412	2406	2401	2432	2472	2498	2514
	2	2420	2428	2436	2443	2470	2487	2494	2488
INARI ENARE	1	7284	7305	7329	7350	7435	7467	7451	7406
	2	7284	7338	7390	7441	7651	7804	7924	8012

1 = MUUTTOLIIKKEEN SIS. LASKELMA * BERÄKNING MED FLYTTNINGSRÖRELSE * CALCULATION WITH MIGRATION

2 = OMAVARAISLASKELMA * BERÄKNING EXKL. FLYTTNINGSRÖRELSE * CALCULATION EXCL. MIGRATION

ALUE * OMRÅDE * AREA		1987	1988	1989	1990	1995	2000	2005	2010
KEMINMAA	1	8952	9036	9112	9181	9624	10012	10291	10481
	2	8952	9035	9115	9192	9552	9911	10286	10644
KITTILÄ	1	6093	6070	6048	6026	5888	5730	5570	5407
	2	6093	6106	6119	6130	6158	6145	6094	6014
KOLARI	1	4944	4936	4928	4920	4966	5038	5065	5065
	2	4944	4974	5004	5034	5166	5269	5354	5420
MUONIO	1	2838	2818	2799	2782	2711	2654	2607	2558
	2	2838	2853	2868	2883	2959	3028	3081	3116
PELKOSENNIEMI	1	1551	1562	1573	1584	1604	1594	1572	1544
	2	1551	1558	1565	1572	1599	1619	1642	1668
PELLO	1	5756	5716	5680	5647	5568	5514	5438	5357
	2	5756	5778	5798	5818	5904	5959	5994	6008
POSIO	1	5745	5686	5631	5580	5447	5375	5293	5205
	2	5745	5780	5817	5852	6026	6183	6323	6450
RANUA	1	5596	5590	5585	5580	5494	5359	5211	5072
	2	5596	5630	5664	5699	5884	6089	6317	6553
ROVANIEMEN MLK	1	19363	19540	19715	19890	20575	20944	21080	21087
ROVANIEMI LK	2	19363	19464	19560	19651	20040	20340	20592	20772
SALLA	1	6629	6528	6433	6345	5918	5518	5165	4874
	2	6629	6626	6624	6622	6607	6593	6585	6569
SAVUKOSKI	1	1802	1779	1760	1743	1683	1637	1591	1544
	2	1802	1805	1807	1809	1815	1814	1803	1781
SIMO	1	4233	4199	4167	4135	4046	3982	3913	3849
	2	4233	4250	4267	4284	4370	4456	4529	4581
SODANKYLÄ	1	10634	10686	10738	10789	10967	11047	11064	11025
	2	10634	10707	10779	10849	11155	11378	11531	11638
TERVOLA	1	4312	4285	4262	4241	4132	4028	3907	3786
	2	4312	4314	4316	4317	4323	4312	4283	4248
UTSJOKI	1	1530	1544	1559	1575	1689	1810	1906	1978
	2	1530	1540	1550	1561	1613	1664	1711	1752
YLITORNIO	1	6499	6447	6397	6352	6138	5926	5732	5569
ÖVERTORNEA	2	6499	6491	6482	6473	6425	6374	6333	6287

Taulukko	2.	Väestö 1- ja 5-vuotiskäryhmittäin 1987-2010; koko maa ja läänit
Tabell	2.	Befolkning efter 1- och 5-årsåldersgrupper 1987-2010; hela landet och länen
Table	2.	Population by 1- and 5-years age groups in 1987- 2010; whole country and provinces

VÄKILUKU * FOLKMÄNGD * POPULATION
LASKELMA 1 * BERÄKNING 1 * CALCULATION 1

KOKO MAA * HELA LANDET * WHOLE COUNTRY
MOLEMMAT SUKUPUOLET * BÅDA KÖNEN * BOTH SEXES

IKÄ-ÅLDER-AGE	1987	1988	1989	1990	1991	1992	1993	1994
0	59511	62010	61332	60583	59772	58937	58054	57157
1	60549	59573	62033	61342	60594	59807	58972	58104
2	62645	60642	59651	62093	61404	60697	59878	59032
3	65176	62721	60707	59727	62152	61461	60724	59926
4	66999	65252	62796	60752	59772	62188	61505	60775
0-4	314880	310198	306519	304497	303694	303090	299133	294994
5	66475	67072	65300	62817	60803	59815	62245	61546
6	64065	66542	67113	65353	62876	60841	59864	62292
7	63626	64146	66619	67174	65380	62920	60917	59895
8	63926	63667	64191	66635	67205	65431	62956	60931
9	64322	63968	63719	64216	66661	67231	65455	62997
5-9	322414	325395	326942	326195	322925	316238	311437	307661
10	65572	64359	63990	63741	64228	66684	67236	65479
11	66443	65598	64385	64034	63745	64226	66693	67242
12	65086	66467	65618	64389	64015	63743	64232	66679
13	62024	65132	66462	65605	64385	64018	63762	64247
14	56524	62036	65089	66461	65603	64373	64002	63703
10-14	315649	323592	325544	324230	321976	323044	325925	327350
15	58693	56524	61992	65053	66419	65577	64354	63959
16	61007	58682	56499	61965	65022	66395	65527	64301
17	63320	60955	58629	56435	61905	64939	66297	65453
18	64973	63227	60852	58537	56338	61785	64833	66176
19	70032	64836	63077	60714	58391	56227	61638	64666
15-19	318025	304224	301049	302704	308075	314923	322649	324555
20	72655	69866	64673	62904	60551	58237	56095	61482
21	73164	72463	69684	64494	62762	60391	58113	55949
22	73382	73021	72296	69492	64354	62615	60265	57987
23	75280	73242	72844	72126	69328	64238	62482	60178
24	76267	75175	73125	72717	71983	69217	64122	62388
20-24	370748	363767	352622	341733	328978	314698	301077	297984
25	75357	76185	75072	73020	72589	71889	69138	64066
26	75385	75276	76076	74960	72905	72510	71795	69043
27	75383	75342	75233	76002	74873	72853	72447	71725
28	75587	75347	75275	75156	75946	74824	72769	72377
29	73564	75594	75338	75263	75138	75883	74769	72734
25-29	375276	377744	376994	374401	371451	367959	360918	349945
30-34	397877	391202	386170	381573	376621	374234	376493	375678
35-39	428782	418174	409972	404296	402598	396113	389333	384327
40-44	385651	413602	436300	440576	432178	424729	413931	405763
45-49	292980	294869	297843	324918	340570	379893	407134	429312
50-54	261688	270489	278136	275021	292826	286146	287984	291007
55-59	267091	260230	255145	251947	250181	252295	260715	268341
60-64	248274	250099	252656	254122	253660	251751	245196	240657
65-69	203126	209622	220583	221996	224108	226441	228035	230621
70-74	169502	168600	161482	167049	172600	176360	182063	191533
75-79	140626	140819	140569	138809	135928	133921	133441	128114
80-84	81139	84641	88384	91377	93592	95296	95575	95654
85-89	34269	35125	37285	39206	41223	43492	45698	47841
90-	10605	10792	11770	12275	13356	14172	15009	15993
0-14	952943	959185	959005	954922	948595	942372	936495	930005
15-64	3346392	3344400	3346887	3351291	3357138	3362741	3365430	3367569
65-	639267	649599	660073	670712	680807	689682	699821	709756
YHT.-S:MA-TOT.	4938602	4953184	4965965	4976925	4986540	4994795	5001746	5007330

VÄKILUKU * FOLKMÄNGD * POPULATION
 LASKELMA 1 * BERÄKNING 1 * CALCULATION 1

 KOKO MAA * HELA LANDET * WHOLE COUNTRY
 MOLEMMAT SUKUPUOLET * BÅDA KÖNEN * BOTH SEXES

IKÄ-ÅLDER-AGE	1995	1996	1997	1998	1999	2000	2005	2010
0	56282	55435	54658	53945	53365	52866	51731	51036
1	57201	56330	55491	54696	53994	53406	51921	51258
2	58166	57282	56406	55566	54770	54071	52163	51485
3	59093	58216	57336	56468	55623	54823	52406	51680
4	59979	59137	58269	57393	56511	55666	52741	51834
0-4	290721	286400	282160	278068	274263	270832	260962	257293
5	60823	60001	59189	58331	57426	56552	53163	52029
6	61589	60851	60066	59223	58349	57463	53677	52211
7	62323	61654	60902	60118	59290	58417	54339	52430
8	59949	62343	61679	60940	60134	59315	55057	52644
9	60970	59988	62372	61704	60965	60179	55881	52965
5-9	305654	304837	304208	300316	296164	291926	272117	262279
10	62979	60978	59983	62391	61700	60974	56731	53324
11	65474	62997	60995	60017	62393	61706	57629	53828
12	67233	65485	63022	61003	60017	62400	58500	54428
13	66682	67224	65461	63005	61007	60003	59364	55140
14	64227	66664	67227	65453	62969	60993	60196	55917
10-14	326595	323348	316688	311869	308086	306076	292420	272637
15	63693	64211	66632	67201	65409	62969	60948	56745
16	63932	63646	64154	66603	67137	65405	61656	57558
17	64216	63836	63583	64083	66502	67044	62262	58366
18	65315	64122	63742	63470	63963	66387	59763	59148
19	66003	65165	63953	63583	63308	63790	60600	59815
15-19	323159	320980	322064	324940	326319	325595	305229	291632
20	64495	65826	64996	63784	63399	63141	62409	60418
21	61338	64305	65631	64793	63590	63233	64649	60987
22	55862	61181	64154	65477	64648	63431	66177	61500
23	57893	55746	61072	64016	65352	64497	65509	59068
24	60097	57808	55697	60982	63918	65238	63041	59935
20-24	299685	304866	311550	319052	320907	319540	321785	301908
25	62349	60037	57789	55660	60925	63856	62509	61784
26	63998	62293	60010	57745	55638	60891	62713	64062
27	69000	63946	62249	59987	57750	55661	63039	65694
28	71682	68939	63924	62231	59968	57733	64177	65145
29	72328	71635	68910	63955	62225	59967	64975	62838
25-29	339357	326850	312882	299578	296506	298108	317413	319523
30-34	373022	370114	366665	359758	348990	338570	297956	316874
35-39	379736	374868	372493	374697	373863	371278	337432	297490
40-44	400162	398602	392230	385580	380676	376106	367969	334709
45-49	433473	425301	418054	407510	399569	394164	370751	363010
50-54	317499	332945	371305	398013	419733	423829	386009	363579
55-59	265452	282777	276401	278277	281293	307077	410464	374632
60-64	237905	236386	238612	246671	254063	251427	291718	390656
65-69	232084	231802	230189	224279	220336	218015	231429	269561
70-74	192911	194865	196922	198464	200900	202360	191108	204126
75-79	133043	137806	141043	145897	153360	154712	163099	155097
80-84	94698	92905	91932	91914	88282	92333	108384	115137
85-89	49567	50972	52039	52355	52655	52176	52262	62247
90-	16902	18081	19211	20293	21522	22513	25266	26532
0-14	922970	914585	903056	890253	878513	868834	825499	792209
15-64	3369450	3373689	3382256	3394076	3401919	3405694	3406726	3354013
65-	719205	726431	731336	733202	737055	742109	771548	832700
YHT.-S:MA-TOT.	5011625	5014705	5016648	5017531	5017487	5016637	5003773	4978922

VÄKILUKU * FOLKMÄNGD * POPULATION
 LASKELMA 1 * BERÄKNING 1 * CALCULATION 1

 KOKO MAA * HELA LANDET * WHOLE COUNTRY
 MIEHET * MÄN * MALES

IKÄ-ÅLDER-AGE	1987	1988	1989	1990	1991	1992	1993	1994
0	30447	31727	31386	30997	30587	30159	29706	29246
1	30965	30482	31752	31398	31014	30608	30180	29729
2	31915	31013	30520	31766	31419	31061	30636	30205
3	33219	31950	31037	30549	31800	31447	31066	30665
4	34250	33255	31985	31060	30576	31812	31460	31095
0-4	160796	158427	156680	155770	155396	155087	153048	150940
5	34175	34290	33285	32003	31075	30605	31845	31489
6	32731	34202	34304	33304	32023	31101	30627	31868
7	32585	32772	34244	34338	33317	32047	31147	30634
8	32462	32613	32797	34265	34349	33340	32073	31145
9	32924	32483	32628	32809	34262	34360	33356	32090
5-9	164877	166360	167258	166719	165026	161453	159048	157226
10	33474	32940	32488	32633	32813	34259	34369	33373
11	34001	33490	32948	32515	32637	32808	34282	34365
12	33436	34009	33499	32956	32500	32639	32811	34267
13	31552	33454	34001	33479	32946	32496	32642	32814
14	29082	31562	33429	33994	33481	32947	32492	32604
10-14	161545	165455	166365	165577	164377	165149	166596	167423
15	30228	29079	31534	33412	33961	33462	32925	32463
16	30982	30216	29071	31519	33392	33961	33439	32898
17	32271	30961	30205	29039	31494	33346	33908	33406
18	33243	32224	30900	30140	28993	31430	33287	33855
19	35701	33173	32151	30833	30073	28921	31371	33225
15-19	162425	155653	153861	154943	157913	161120	164930	165847
20	37119	35602	33085	32053	30742	29988	28858	31264
21	37115	37021	35509	32983	31988	30659	29923	28771
22	37354	37042	36939	35413	32915	31899	30605	29853
23	38410	37277	36947	36840	35332	32856	31829	30556
24	38925	38347	37202	36862	36771	35260	32785	31770
20-24	188923	185289	179682	174151	167748	160662	154000	152214
25	38620	38878	38285	37133	36799	36707	35219	32741
26	38528	38584	38826	38228	37099	36763	36654	35162
27	38546	38492	38541	38779	38167	37057	36717	36612
28	38674	38532	38458	38506	38744	38150	37013	36690
29	37627	38674	38513	38444	38492	38711	38113	36982
25-29	191995	193160	192623	191090	189301	187388	183716	178187
30-34	203365	199918	197681	195254	192619	191379	192425	191890
35-39	220731	215126	210069	206943	205797	202304	198814	196609
40-44	197535	211886	223906	226009	221787	218023	212327	207299
45-49	147360	148511	150562	164912	173184	193464	207397	219066
50-54	129606	134160	137949	136369	145568	142433	143591	145677
55-59	128318	125395	123435	122370	121423	122654	126963	130730
60-64	111253	113636	115670	117153	117740	117170	114529	112912
65-69	80710	84054	89257	91389	94010	96708	98851	100820
70-74	61983	61681	59123	61217	63550	65245	68059	72305
75-79	47131	46942	46826	46207	45009	44225	44108	42426
80-84	23538	24511	25859	26744	27584	28117	28040	28050
85-89	8541	8724	9174	9716	10124	10707	11310	11960
90-	2236	2102	2304	2203	2443	2551	2717	2863
0-14	487218	490242	490303	488066	484799	481689	478692	475589
15-64	1681511	1682734	1685438	1689194	1693080	1696597	1698692	1700431
65-	224139	228014	232543	237476	242720	247553	253085	258424
YHT.-S:MA-TOT.	2392868	2400990	2408284	2414736	2420599	2425839	2430469	2434444

VÄKILUKU * FOLKMÄNGD * POPULATION
LASKELMA 1 * BERÄKNING 1 * CALCULATION 1

KOKO MAA * HELA LANDET * WHOLE COUNTRY
MIEHET * MÄN * MALES

IKÄ-ÅLDER-AGE	1995	1996	1997	1998	1999	2000	2005	2010
0	28802	28362	27970	27610	27308	27059	26482	26123
1	29273	28831	28400	27991	27642	27333	26575	26236
2	29766	29306	28865	28434	28033	27675	26698	26352
3	30248	29795	29339	28892	28460	28064	26817	26449
4	30690	30248	29812	29367	28914	28486	26989	26519
0-4	148779	146542	144386	142294	140357	138617	133561	131679
5	31117	30704	30284	29852	29386	28939	27203	26631
6	31512	31132	30735	30293	29850	29399	27470	26717
7	31880	31542	31158	30755	30329	29889	27806	26831
8	30661	31895	31557	31182	30762	30345	28177	26950
9	31162	30686	31901	31564	31185	30790	28591	27102
5-9	156332	155959	155635	153646	151512	149362	139247	134231
10	32068	31163	30679	31915	31559	31194	29027	27282
11	33368	32090	31179	30702	31922	31563	29487	27535
12	34356	33359	32100	31173	30698	31920	29921	27850
13	34262	34344	33341	32074	31183	30681	30362	28209
14	32796	34247	34356	33341	32065	31176	30782	28603
10-14	166850	165203	161655	159205	157427	156534	149579	139479
15	32602	32784	34244	34334	33310	32066	31162	29027
16	32447	32584	32766	34218	34306	33315	31534	29454
17	32857	32399	32555	32733	34172	34264	31850	29859
18	33340	32812	32349	32500	32664	34114	30569	30265
19	33767	33270	32731	32282	32416	32590	30984	30608
15-19	165013	163849	164645	166067	166868	166349	156099	149213
20	33124	33674	33178	32638	32184	32324	31791	30918
21	31200	33019	33582	33072	32538	32107	32952	31195
22	28721	31114	32949	33489	32993	32468	33829	31474
23	29801	28656	31059	32871	33430	32919	33673	30201
24	30499	29737	28617	31001	32808	33364	32193	30619
20-24	153345	156200	159385	163071	163953	163182	164438	154407
25	31747	30462	29728	28602	30973	32773	31986	31459
26	32712	31720	30450	29716	28591	30958	31825	32641
27	35131	32677	31690	30432	29695	28589	32233	33562
28	36595	35114	32667	31679	30428	29687	32743	33470
29	36664	36560	35089	32685	31672	30418	33222	32083
25-29	172849	166533	159624	153114	151359	152425	162009	163215
30-34	190329	188551	186670	183101	177676	172422	152348	161738
35-39	194176	191632	190372	191406	190860	189359	171802	152145
40-44	204219	203193	199799	196376	194223	191868	187263	170106
45-49	221066	217079	213415	207925	203063	200148	188251	183977
50-54	159618	167760	187385	200940	212270	214252	194476	183343
55-59	129315	138165	135212	136451	138555	151908	204422	186157
60-64	112116	111384	112660	116725	120300	119085	140641	189846
65-69	102196	102847	102477	100244	98990	98432	105280	125191
70-74	74247	76514	78791	80725	82453	83729	81381	87841
75-79	44192	45994	47334	49547	52692	54241	61890	60803
80-84	27767	27083	26735	26787	25767	27055	33801	39086
85-89	12376	12828	13090	13056	13171	13009	13041	16626
90-	2998	3211	3408	3610	3900	4082	4487	4628
0-14	471961	467704	461676	455145	449296	444513	422387	405389
15-64	1702046	1704346	1709167	1715176	1719127	1720998	1721749	1694147
65-	263776	268477	271835	273969	276973	280548	299880	334175
YHT.-S:MA-TOT.	2437783	2440527	2442678	2444290	2445396	2446059	2444016	2433711

VÄKILUKU * FOLKMÄNGD * POPULATION
 LASKELMA 1 * BERÄKNING 1 * CALCULATION 1

 KOKO MAA * HELA LANDET * WHOLE COUNTRY
 NAISET * KVINNOR * FEMALES

IKÄ-ÅLDER-AGE	1987	1988	1989	1990	1991	1992	1993	1994
0	29064	30283	29946	29586	29185	28778	28348	27911
1	29584	29091	30281	29944	29580	29199	28792	28375
2	30730	29629	29131	30327	29985	29636	29242	28827
3	31957	30771	29670	29178	30352	30014	29658	29261
4	32749	31997	30811	29692	29196	30376	30045	29680
0-4	154084	151771	149839	148727	148298	148003	146085	144054
5	32300	32782	32015	30814	29728	29210	30400	30057
6	31334	32340	32809	32049	30853	29740	29237	30424
7	31041	31374	32375	32836	32063	30873	29770	29261
8	31464	31054	31394	32370	32856	32091	30883	29786
9	31398	31485	31091	31407	32399	32871	32099	30907
5-9	157537	159035	159684	159476	157899	154785	152389	150435
10	32098	31419	31502	31108	31415	32425	32867	32106
11	32442	32108	31437	31519	31108	31418	32411	32877
12	31650	32458	32119	31433	31515	31104	31421	32412
13	30472	31678	32461	32126	31439	31522	31120	31433
14	27442	30474	31660	32467	32122	31426	31510	31099
10-14	154104	158137	159179	158653	157599	157895	159329	159927
15	28465	27445	30458	31641	32458	32115	31429	31496
16	30025	28466	27428	30446	31630	32434	32088	31403
17	31049	29994	28424	27396	30411	31593	32389	32047
18	31730	31003	29952	28397	27345	30355	31546	32321
19	34331	31663	30926	29881	28318	27306	30267	31441
15-19	155600	148571	147188	147761	150162	153803	157719	158708
20	35536	34264	31588	30851	29809	28249	27237	30218
21	36049	35442	34175	31511	30774	29732	28190	27178
22	36028	35979	35357	34079	31439	30716	29660	28134
23	36870	35965	35897	35286	33996	31382	30653	29622
24	37342	36828	35923	35855	35212	33957	31337	30618
20-24	181825	178478	172940	167582	161230	154036	147077	145770
25	36737	37307	36787	35887	35790	35182	33919	31325
26	36857	36692	37250	36732	35806	35747	35141	33881
27	36837	36850	36692	37223	36706	35796	35730	35113
28	36913	36815	36817	36650	37202	36674	35756	35687
29	35937	36920	36825	36819	36646	37172	36656	35752
25-29	183281	184584	184371	183311	182150	180571	177202	171758
30-34	194512	191284	188489	186319	184002	182855	184068	183788
35-39	208051	203048	199903	197353	196801	193809	190519	187718
40-44	188116	201716	212394	214567	210391	206706	201604	198464
45-49	145620	146358	147281	160006	167386	186429	199737	210246
50-54	132082	136329	140187	138652	147258	143713	144393	145330
55-59	138773	134835	131710	129577	128758	129641	133752	137611
60-64	137021	136463	136986	136969	135920	134581	130667	127745
65-69	122416	125568	131326	130607	130098	129733	129184	129801
70-74	107519	106919	102359	105832	109050	111115	114004	119228
75-79	93495	93877	93743	92602	90919	89696	89333	85688
80-84	57601	60130	62525	64633	66008	67179	67535	67604
85-89	25728	26401	28111	29490	31099	32785	34388	35881
90-	8369	8690	9466	10072	10913	11621	12292	13130
0-14	465725	468943	468702	466856	463796	460683	457803	454416
15-64	1664881	1661666	1661449	1662097	1664058	1666144	1666738	1667138
65-	415128	421585	427530	433236	438087	442129	446736	451332
YHT.-S:MA-TOT.	2545734	2552194	2557681	2562189	2565941	2568956	2571277	2572886

VÄKILUKU * FOLKMÄNGD * POPULATION
 LASKELMA 1 * BERÄKNING 1 * CALCULATION 1

 KOKO MAA * HELA LANDET * WHOLE COUNTRY
 NAISET * KVINNOR * FEMALES

IKÄ-ÅLDER-AGE	1995	1996	1997	1998	1999	2000	2005	2010
0	27480	27073	26688	26335	26057	25807	25249	24913
1	27928	27499	27091	26705	26352	26073	25346	25022
2	28400	27976	27541	27132	26737	26396	25465	25133
3	28845	28421	27997	27576	27163	26759	25589	25231
4	29289	28889	28457	28026	27597	27180	25752	25315
0-4	141942	139858	137774	135774	133906	132215	127401	125614
5	29706	29297	28905	28479	28040	27613	25960	25398
6	30077	29719	29331	28930	28499	28064	26207	25494
7	30443	30112	29744	29363	28961	28528	26533	25599
8	29288	30448	30122	29758	29372	28970	26880	25694
9	29808	29302	30471	30140	29780	29389	27290	25863
5-9	149322	148878	148573	146670	144652	142564	132870	128048
10	30911	29815	29304	30476	30141	29780	27704	26042
11	32106	30907	29816	29315	30471	30143	28142	26293
12	32877	32126	30922	29830	29319	30480	28579	26578
13	32420	32880	32120	30931	29824	29322	29002	26931
14	31431	32417	32871	32112	30904	29817	29414	27314
10-14	159745	158145	155033	152664	150659	149542	142841	133158
15	31091	31427	32388	32867	32099	30903	29786	27718
16	31485	31062	31388	32385	32831	32090	30122	28104
17	31359	31437	31028	31350	32330	32780	30412	28507
18	31975	31310	31393	30970	31299	32273	29194	28883
19	32236	31895	31222	31301	30892	31200	29616	29207
15-19	158146	157131	157419	158873	159451	159246	149130	142419
20	31371	32152	31818	31146	31215	30817	30618	29500
21	30138	31286	32049	31721	31052	31126	31697	29792
22	27141	30067	31205	31988	31655	30963	32348	30026
23	28092	27090	30013	31145	31922	31578	31836	28867
24	29598	28071	27080	29981	31110	31874	30848	29316
20-24	146340	148666	152165	155981	156954	156358	157347	147501
25	30602	29575	28061	27058	29952	31083	30523	30325
26	31286	30573	29560	28029	27047	29933	30888	31421
27	33869	31269	30559	29555	28055	27072	30806	32132
28	35087	33825	31257	30552	29540	28046	31434	31675
29	35664	35075	33821	31270	30553	29549	31753	30755
25-29	166508	160317	153258	146464	145147	145683	155404	156308
30-34	182693	181563	179995	176657	171314	166148	145608	155136
35-39	185560	183236	182121	183291	183003	181919	165630	145345
40-44	195943	195409	192431	189204	186453	184238	180706	164603
45-49	212407	208222	204639	199585	196506	194016	182500	179033
50-54	157881	165185	183920	197073	207463	209577	191533	180236
55-59	136137	144612	141189	141826	142738	155169	206042	188475
60-64	125789	125002	125952	129946	133763	132342	151077	200810
65-69	129888	128955	127712	124035	121346	119583	126149	144370
70-74	118664	118351	118131	117739	118447	118631	109727	116285
75-79	88851	91812	93709	96350	100668	100471	101209	94294
80-84	66931	65822	65197	65127	62515	65278	74583	76051
85-89	37191	38144	38949	39299	39484	39167	39221	45621
90-	13904	14870	15803	16683	17622	18431	20779	21904
0-14	451009	446881	441380	435108	429217	424321	403112	386820
15-64	1667404	1669343	1673089	1678900	1682792	1684696	1684977	1659866
65-	455429	457954	459501	459233	460082	461561	471668	498525
YHT.-S:MA-TOT.	2573842	2574178	2573970	2573241	2572091	2570578	2559757	2545211

VÄKILUKU * FOLKMÄNGD * POPULATION
 LASKELMA 1 * BERÄKNING 1 * CALCULATION 1

 UUDENMAAN LÄÄNI * NYLANDS LÄN
 MOLEMMAT SUKUPUOLET * BÅDA KÖNEN * BOTH SEXES

IKÄ-ÅLDER-AGE	1987	1988	1989	1990	1991	1992	1993	1994
0	15472	15933	15957	15954	15901	15806	15667	15480
1	15228	15433	15902	15903	15872	15795	15674	15512
2	15465	15214	15385	15854	15837	15783	15690	15552
3	15784	15462	15194	15335	15805	15764	15693	15577
4	16034	15772	15436	15149	15263	15724	15669	15583
0-4	77983	77814	77874	78195	78678	78872	78393	77704
5	16002	16042	15764	15414	15111	15198	15659	15583
6	15019	16014	16044	15768	15398	15079	15146	15593
7	14645	15023	15994	16027	15731	15351	15024	15057
8	15042	14653	15012	15968	16003	15697	15305	14957
9	14831	15066	14689	15038	15974	16000	15688	15281
5-9	75539	76798	77503	78215	78217	77325	76822	76471
10	15156	14871	15098	14728	15061	15981	16000	15688
11	15465	15194	14914	15131	14757	15080	15984	16003
12	15323	15457	15193	14907	15104	14738	15050	15939
13	14534	15338	15472	15197	14914	15105	14739	15038
14	12929	14546	15340	15482	15214	14917	15096	14733
10-14	73407	75406	76017	75445	75050	75821	76869	77401
15	13263	12939	14546	15336	15478	15209	14911	15078
16	13854	13289	12962	14560	15343	15483	15208	14908
17	14049	13941	13381	13038	14619	15406	15542	15265
18	14418	14273	14135	13570	13197	14768	15550	15690
19	16418	14897	14725	14534	13954	13547	15115	15899
15-19	72002	69339	69749	71038	72591	74413	76326	76840
20	17527	16983	15442	15230	14969	14373	13921	15482
21	18246	18287	17694	16128	15853	15522	14900	14400
22	18951	19135	19136	18486	16870	16537	16132	15477
23	20046	19813	19940	19910	19191	17529	17145	16669
24	20643	20915	20617	20695	20612	19835	18143	17701
20-24	95413	95133	92829	90449	87495	83796	80241	79729
25	20801	21470	21641	21282	21298	21169	20344	18624
26	21051	21408	22025	22113	21688	21660	21488	20624
27	21025	21576	21876	22457	22448	21976	21907	21707
28	20926	21364	21842	22102	22618	22552	22034	21936
29	20354	21201	21588	22014	22215	22682	22563	22008
25-29	104157	107019	108972	109968	110267	110039	108336	104899
30-34	106945	106511	106586	106826	106950	107594	109301	110051
35-39	114099	110891	108896	107971	108255	107394	106403	105880
40-44	108765	116209	121281	121066	117760	114913	111568	109379
45-49	77128	79263	82106	90796	96372	107082	114273	119227
50-54	62676	65695	68576	69358	75101	74914	76811	79341
55-59	58768	58290	57990	57983	58268	59562	62324	64972
60-64	51344	51790	52469	53119	53690	54127	53601	53235
65-69	42055	42991	45339	45430	45765	46128	46480	47074
70-74	35768	35428	33826	34918	35837	36309	37134	39132
75-79	30471	30401	30067	29571	28867	28337	28121	26887
80-84	18019	18930	19673	20267	20626	20831	20807	20623
85-89	7679	7864	8374	8834	9253	9793	10309	10759
90-	2557	2666	2836	2943	3215	3397	3544	3784
0-14	226929	230018	231394	231855	231945	232018	232084	231576
15-64	851297	860140	869454	878574	886749	893834	899184	903553
65-	136549	138280	140115	141963	143563	144795	146395	148259
YHT.-S:MA-TOT.	1214775	1228438	1240963	1252392	1262257	1270647	1277663	1283388

VÄKILUKU * FOLKMÄNGD * POPULATION
 LASKELMA 1 * BERÄKNING 1 * CALCULATION 1

 UUDENMAAN LÄÄNI * NYLANDS LÄN
 MOLEMMAT SUKUPUOLET * BÅDA KÖNEN * BOTH SEXES

IKÄ-ÅLDER-AGE	1995	1996	1997	1998	1999	2000	2005	2010
0	15271	15050	14825	14618	14432	14270	13962	13891
1	15316	15108	14888	14671	14462	14278	13843	13767
2	15380	15184	14975	14756	14540	14335	13764	13657
3	15429	15252	15056	14850	14639	14413	13705	13566
4	15453	15309	15131	14936	14730	14511	13673	13467
0-4	76849	75903	74875	73831	72803	71807	68947	68348
5	15489	15357	15199	15026	14830	14620	13693	13396
6	15513	15406	15280	15122	14946	14749	13758	13356
7	15515	15433	15321	15190	15036	14853	13849	13316
8	14986	15434	15349	15241	15109	14948	13965	13292
9	14922	14943	15396	15310	15203	15071	14126	13329
5-9	76425	76573	76545	75889	75124	74241	69391	66689
10	15263	14911	14916	15373	15286	15174	14299	13404
11	15676	15251	14894	14900	15357	15263	14481	13517
12	15952	15633	15200	14844	14840	15297	14616	13630
13	15913	15932	15603	15178	14815	14805	14756	13774
14	15026	15892	15917	15583	15147	14789	14882	13945
10-14	77830	77619	76530	75878	75445	75328	73034	68270
15	14720	15004	15867	15896	15560	15121	14990	14112
16	15061	14716	14998	15853	15875	15551	15087	14282
17	14958	15102	14766	15049	15890	15915	15205	14485
18	15405	15108	15240	14925	15187	16022	14831	14766
19	16052	15768	15465	15582	15288	15534	15182	15213
15-19	76196	75698	76336	77305	77800	78143	75295	72858
20	16267	16449	16163	15866	15960	15692	15932	15689
21	15960	16769	16974	16682	16389	16464	16937	16272
22	14935	16512	17340	17581	17284	16988	17916	16922
23	15989	15422	17017	17864	18129	17832	18382	16798
24	17166	16478	15885	17505	18367	18655	18064	17415
20-24	80317	81630	83379	85498	86129	85631	87231	83096
25	18141	17574	16878	16275	17903	18778	18292	18309
26	18894	18403	17815	17122	16501	18139	18705	19165
27	20812	19094	18601	17998	17307	16688	18916	19806
28	21707	20823	19137	18637	18026	17339	19267	19700
29	21891	21658	20788	19134	18626	18017	19518	18899
25-29	101445	97552	93219	89166	88363	88961	94698	95879
30-34	109907	109424	108661	106691	103327	100044	88062	93542
35-39	105497	105037	105181	106498	106932	106696	97265	85734
40-44	108124	108133	107007	105834	105135	104616	105314	96071
45-49	118970	115708	112917	109632	107487	106265	102531	102957
50-54	87542	92792	103060	109971	114752	114639	102702	99008
55-59	65564	70924	70588	72298	74585	82285	107939	97040
60-64	53179	53390	54530	57019	59435	59908	75057	98711
65-69	47604	48046	48398	47862	47537	47492	53499	66991
70-74	39218	39515	39785	40096	40619	41105	41077	46432
75-79	27845	28633	29054	29775	31345	31465	33122	33244
80-84	20313	19860	19588	19508	18641	19440	22184	23489
85-89	11092	11321	11490	11483	11436	11285	11068	12833
90-	4006	4249	4534	4743	5044	5254	5710	5832
0-14	231104	230095	227950	225598	223372	221376	211372	203307
15-64	906741	910288	914878	919912	923945	927188	936094	924896
65-	150078	151624	152849	153467	154622	156041	166660	188821
YHT.-S:MA-TOT.	1287923	1292007	1295677	1298977	1301939	1304605	1314126	1317024

VÄKILUKU * FOLKMÄNGD * POPULATION
 LASKELMA 2 * BERÄKNING 2 * CALCULATION 2

 UUDENMAAN LÄÄNI * NYLANDS LÄN
 MOLEMMAT SUKUPUOLET * BÅDA KÖNEN * BOTH SEXES

IKÄ-ÅLDER-AGE	1987	1988	1989	1990	1991	1992	1993	1994
0	15472	15811	15568	15302	15016	14704	14364	14014
1	15228	15462	15799	15552	15291	15003	14688	14353
2	15465	15227	15462	15795	15547	15290	15000	14687
3	15784	15462	15224	15456	15792	15543	15288	14997
4	16034	15783	15461	15221	15456	15788	15541	15284
0-4	77983	77745	77514	77326	77102	76328	74881	73335
5	16002	16033	15781	15458	15220	15454	15784	15539
6	15019	16001	16030	15778	15457	15219	15452	15782
7	14645	15019	15999	16029	15777	15456	15216	15450
8	15042	14645	15018	15997	16028	15776	15455	15216
9	14831	15042	14644	15015	15997	16027	15774	15453
5-9	75539	76740	77472	78277	78479	77932	77681	77440
10	15156	14831	15041	14641	15014	15996	16026	15774
11	15465	15156	14829	15038	14640	15013	15994	16023
12	15323	15465	15154	14827	15036	14638	15011	15992
13	14534	15322	15462	15151	14824	15035	14637	15010
14	12929	14533	15319	15458	15149	14823	15033	14635
10-14	73407	75307	75805	75115	74663	75505	76701	77434
15	13263	12928	14529	15316	15457	15146	14821	15031
16	13854	13262	12925	14527	15314	15454	15145	14818
17	14049	13850	13258	12921	14523	15311	15451	15139
18	14418	14044	13847	13252	12917	14517	15300	15441
19	16418	14413	14038	13840	13246	12907	14507	15292
15-19	72002	68497	68597	69856	71457	73335	75224	75721
20	17527	16412	14407	14029	13831	13236	12901	14499
21	18246	17520	16403	14395	14020	13821	13229	12894
22	18951	18239	17508	16390	14385	14012	13812	13219
23	20046	18942	18225	17494	16379	14377	14000	13802
24	20643	20036	18930	18212	17484	16368	14365	13992
20-24	95413	91149	85473	80520	76099	71814	68307	68406
25	20801	20631	20023	18915	18197	17469	16353	14357
26	21051	20789	20619	20006	18902	18185	17460	16343
27	21025	21037	20776	20599	19992	18884	18173	17442
28	20926	21011	21023	20754	20586	19974	18872	18158
29	20354	20911	20994	21001	20735	20563	19955	18852
25-29	104157	104379	103435	101275	98412	95075	90813	85152
30-34	106945	105989	105436	104944	104164	103678	103883	102925
35-39	114099	110509	108193	107027	107155	106299	105316	104779
40-44	108765	115966	120652	119984	116226	113025	109446	107169
45-49	77128	79301	82190	90942	96554	107212	114291	118925
50-54	62676	65721	68614	69465	75309	75273	77401	80261
55-59	58768	58523	58364	58532	58949	60374	63309	66135
60-64	51344	52001	52924	53784	54619	55369	55127	55047
65-69	42055	43067	45531	45742	46243	46777	47373	48231
70-74	35768	35461	33887	35019	35996	36519	37425	39562
75-79	30471	30407	30077	29586	28894	28394	28212	26988
80-84	18019	18899	19652	20240	20620	20844	20839	20649
85-89	7679	7807	8317	8773	9220	9776	10284	10757
90-	2557	2527	2697	2850	3108	3309	3438	3676
0-14	226929	229792	230791	230718	230244	229765	229263	228209
15-64	851297	852035	853878	856329	858944	861454	863117	864520
65-	136549	138168	140161	142210	144081	145619	147571	149863
YHT.-S:MA-TOT.	1214775	1219995	1224830	1229257	1233269	1236838	1239951	1242592

VÄKILUKU * FOLKMÄNGD * POPULATION

UUDENMAAN LÄÄNI * NYLANDS LÄN

LASKELMA 2 * BERÄKNING 2 * CALCULATION 2

MOLEMMAT SUKUPUOLET * BÅDA KÖNEN * BOTH SEXES

IKÄ-ÅLDER-AGE	1995	1996	1997	1998	1999	2000	2005	2010
0	13653	13288	12938	12618	12333	12095	11550	11570
1	14004	13640	13279	12930	12610	12323	11588	11539
2	14351	14002	13640	13277	12930	12607	11654	11522
3	14683	14347	13998	13635	13274	12924	11756	11516
4	14992	14679	14345	13997	13634	13272	11896	11514
0-4	71683	69956	68200	66457	64781	63221	58444	57661
5	15281	14990	14679	14343	13995	13631	12080	11536
6	15539	15280	14989	14676	14340	13988	12313	11582
7	15780	15536	15280	14988	14675	14337	12600	11649
8	15448	15778	15536	15279	14986	14674	12917	11752
9	15215	15446	15777	15534	15278	14986	13263	11891
5-9	77263	77030	76261	74820	73274	71616	63173	58410
10	15452	15214	15445	15777	15532	15277	13626	12076
11	15772	15451	15214	15443	15774	15531	13982	12308
12	16022	15772	15450	15211	15440	15770	14331	12591
13	15990	16022	15770	15447	15208	15436	14665	12909
14	15008	15989	16019	15768	15443	15205	14974	13253
10-14	78244	78448	77898	77646	77397	77219	71578	63137
15	14633	15006	15987	16014	15761	15438	15263	13613
16	15029	14631	15002	15979	16009	15759	15520	13973
17	14815	15023	14623	14994	15974	16002	15752	14315
18	15131	14802	15013	14617	14989	15968	15414	14645
19	15433	15124	14797	15008	14610	14981	15175	14950
15-19	75041	74586	75422	76612	77343	78148	77124	71496
20	15286	15424	15115	14790	14998	14602	15404	15231
21	14493	15274	15414	15100	14782	14987	15717	15481
22	12884	14482	15263	15403	15091	14767	15957	15707
23	13210	12877	14472	15250	15391	15080	15914	15367
24	13793	13199	12864	14454	15238	15377	14930	15130
20-24	69666	71256	73128	74997	75500	74813	77922	76916
25	13981	13782	13189	12852	14450	15229	14549	15354
26	14349	13971	13768	13178	12842	14438	14937	15667
27	16330	14333	13960	13761	13168	12834	14715	15905
28	17430	16317	14322	13948	13749	13156	15028	15863
29	18140	17412	16303	14305	13938	13740	15326	14878
25-29	80230	75815	71542	68044	68147	69397	74555	77667
30-34	100786	97940	94638	90382	84755	79851	69094	74238
35-39	104289	103521	103054	103268	102326	100215	79403	68712
40-44	106036	106181	105319	104358	103833	103356	99356	78752
45-49	118245	114573	111443	107939	105691	104590	102007	98156
50-54	88843	94394	104822	111762	116304	115667	102485	100081
55-59	66991	72685	72660	74750	77554	85896	112084	99531
60-64	55251	55698	57080	59891	62628	63468	81669	106797
65-69	49059	49875	50577	50397	50344	50588	58374	75482
70-74	39803	40247	40701	41244	42032	42810	44371	51531
75-79	28008	28855	29325	30122	31816	32061	34626	36140
80-84	20354	19919	19661	19605	18762	19595	22647	24640
85-89	11080	11333	11495	11520	11477	11331	11191	13127
90-	3884	4147	4467	4697	4982	5191	5701	5886
0-14	227190	225434	222359	218923	215452	212056	193195	179208
15-64	865378	866649	869108	872003	874081	875401	875699	852346
65-	152188	154376	156226	157585	159413	161576	176910	206806
YHT.-S:MA-TOT.	1244756	1246459	1247693	1248511	1248946	1249033	1245804	1238360

VÄKILUKU * FOLKMÄNGD * POPULATION
 LASKELMA 1 * BERÄKNING 1 * CALCULATION 1

 TURUN JA PORIN LÄÄNI * ÅBO-BJÖRNEBORGS LÄN
 MOLEMMAT SUKUPUOLET * BÅDA KÖNEN * BOTH SEXES

IKÄ-ÅLDER-AGE	1987	1988	1989	1990	1991	1992	1993	1994
0	7958	8273	8148	8008	7874	7749	7619	7502
1	8199	7980	8294	8167	8046	7919	7799	7682
2	8389	8180	7975	8287	8167	8053	7942	7813
3	8866	8395	8185	7983	8298	8187	8072	7948
4	9210	8888	8411	8199	8001	8322	8220	8103
0-4	42622	41716	41013	40644	40386	40230	39652	39048
5	9180	9201	8885	8409	8209	8006	8342	8232
6	8899	9175	9197	8883	8419	8209	8028	8359
7	8741	8910	9196	9213	8904	8459	8245	8057
8	8732	8740	8900	9195	9220	8902	8459	8258
9	9193	8716	8731	8885	9178	9207	8904	8469
5-9	44745	44742	44909	44585	43930	42783	41978	41375
10	9323	9174	8707	8713	8874	9171	9207	8907
11	9201	9283	9144	8692	8692	8855	9145	9187
12	9159	9200	9271	9127	8684	8692	8860	9151
13	8603	9147	9184	9244	9112	8679	8690	8850
14	7861	8596	9126	9170	9230	9091	8679	8678
10-14	44147	45400	45432	44946	44592	44488	44581	44773
15	8300	7871	8594	9123	9177	9240	9105	8689
16	8596	8304	7874	8594	9124	9186	9242	9105
17	9169	8580	8274	7850	8580	9109	9175	9219
18	9361	9175	8593	8294	7877	8605	9135	9204
19	10110	9332	9137	8591	8273	7875	8593	9126
15-19	45536	43262	42472	42452	43031	44015	45250	45343
20	10241	10036	9266	9066	8543	8232	7858	8576
21	10486	10190	9968	9200	9015	8513	8208	7836
22	10213	10370	10095	9867	9114	8937	8464	8161
23	10612	10119	10227	9979	9745	9030	8844	8421
24	10586	10463	10000	10083	9862	9630	8926	8752
20-24	52138	51178	49556	48195	46279	44342	42300	41746
25	10301	10432	10310	9874	9945	9757	9518	8842
26	10102	10172	10291	10164	9768	9835	9672	9436
27	10065	10004	10076	10171	10065	9694	9756	9614
28	10033	9993	9933	9992	10117	10012	9658	9724
29	9922	9974	9932	9877	9949	10063	9963	9632
25-29	50423	50575	50542	50078	49844	49361	48567	47248
30-34	54430	53111	51889	50933	49894	49568	49859	49922
35-39	61364	59203	57709	56257	55543	53966	52813	51823
40-44	56084	60311	63058	63357	61917	60478	58438	57049
45-49	41925	42001	42519	46647	49272	55117	59270	62035
50-54	38342	39582	40627	40047	42014	40985	41078	41641
55-59	40306	38964	38051	37276	36993	37126	38329	39436
60-64	38615	38748	38874	39021	38852	38275	36998	36218
65-69	31624	32871	34728	34951	35058	35430	35549	35755
70-74	27183	26753	25473	26238	27105	27704	28775	30386
75-79	23032	22988	22803	22393	21985	21682	21367	20421
80-84	13910	14384	14888	15277	15596	15750	15769	15685
85-89	5912	6091	6547	6865	7146	7553	7856	8164
90-	1858	1851	2026	2189	2332	2492	2656	2879
0-14	131514	131858	131354	130175	128908	127501	126211	125196
15-64	479163	476935	475297	474263	473639	473233	472902	472461
65-	103519	104938	106465	107913	109222	110611	111972	113290
YHT.-S:MA-TOT.	714196	713731	713116	712351	711769	711345	711085	710947

VÄKILUKU * FOLKMÄNGD * POPULATION
 LASKELMA 1 * BERÄKNING 1 * CALCULATION 1

 TURUN JA PORIN LÄÄNI * ÅBO-BJÖRNEBORGS LÄN
 MOLEMMAT SUKUPUOLET * BÅDA KÖNEN * BOTH SEXES

IKÄ--ÅLDER-AGE	1995	1996	1997	1998	1999	2000	2005	2010
0	7393	7288	7193	7108	7039	6981	6859	6746
1	7568	7457	7356	7252	7171	7106	6930	6834
2	7706	7593	7485	7378	7277	7191	6967	6877
3	7844	7733	7623	7507	7394	7296	7012	6916
4	7998	7886	7768	7658	7548	7439	7081	6970
0-4	38509	37957	37425	36903	36429	36013	34849	34343
5	8138	8021	7916	7799	7684	7577	7146	7009
6	8259	8162	8052	7939	7824	7704	7218	7055
7	8395	8298	8195	8087	7982	7863	7330	7103
8	8074	8411	8313	8214	8110	8000	7438	7137
9	8260	8089	8416	8325	8222	8111	7541	7180
5-9	41126	40981	40892	40364	39822	39255	36673	35484
10	8471	8271	8094	8422	8321	8230	7661	7215
11	8897	8465	8261	8087	8416	8306	7776	7274
12	9195	8901	8483	8267	8091	8428	7891	7356
13	9146	9191	8900	8475	8277	8085	8013	7453
14	8840	9147	9188	8899	8473	8266	8118	7553
10-14	44549	43975	42926	42150	41578	41315	39459	36851
15	8699	8862	9158	9208	8921	8502	8255	7692
16	8707	8716	8872	9177	9221	8943	8368	7815
17	9081	8699	8711	8862	9164	9212	8458	7931
18	9254	9116	8747	8744	8901	9211	8164	8083
19	9205	9254	9107	8759	8765	8899	8346	8212
15-19	44946	44647	44595	44750	44972	44767	41591	39733
20	9105	9191	9213	9073	8740	8745	8563	8304
21	8576	9075	9173	9181	9038	8736	8969	8405
22	7814	8539	9038	9130	9140	8986	9182	8476
23	8114	7761	8490	8966	9085	9063	9090	8109
24	8350	8043	7716	8415	8890	9002	8696	8199
20-24	41959	42609	43630	44765	44893	44532	44500	41493
25	8672	8281	7975	7642	8363	8813	8520	8368
26	8771	8596	8219	7912	7591	8300	8475	8675
27	9368	8703	8526	8168	7868	7553	8602	8862
28	9586	9334	8676	8487	8133	7834	8714	8792
29	9694	9561	9307	8657	8457	8111	8749	8452
25-29	46091	44475	42703	40866	40412	40611	43060	43149
30-34	49696	49550	49193	48437	47106	45893	40434	42922
35-39	51040	50177	49934	50259	50327	50080	46109	40702
40-44	55799	55227	53814	52747	51818	51086	50131	46089
45-49	62450	61121	59808	57879	56523	55318	50851	49932
50-54	45728	48310	54055	58125	60906	61316	54536	50238
55-59	38930	40913	39975	40110	40688	44674	59928	53455
60-64	35558	35340	35538	36724	37812	37362	43072	57867
65-69	35925	35815	35332	34205	33513	32951	34789	40314
70-74	30617	30749	31111	31247	31480	31657	29221	31077
75-79	21110	21867	22405	23311	24577	24829	25782	23968
80-84	15443	15217	15069	14898	14232	14834	17589	18417
85-89	8408	8631	8727	8770	8764	8637	8516	10247
90-	3049	3219	3366	3596	3758	3912	4323	4457
0-14	124184	122913	121243	119417	117829	116583	110981	106678
15-64	472197	472369	473245	474662	475457	475639	474212	465580
65-	114552	115498	116010	116027	116324	116820	120220	128480
YHT.-S:MA-TOT.	710933	710780	710498	710106	709610	709042	705413	700738

VÄKILUKU * FOLKMÄNGD * POPULATION
 LASKELMA 2 * BERÄKNING 2 * CALCULATION 2

 TURUN JA PORIN LÄÄNI * ÅBO-BJÖRNEBORGS LÄN
 MOLEMMAT SUKUPUOLET * BÅDA KÖNEN * BOTH SEXES

IKÄ-ÅLDER-AGE	1987	1988	1989	1990	1991	1992	1993	1994
0	7958	8298	8229	8157	8075	7995	7910	7811
1	8199	7956	8296	8227	8153	8072	7991	7906
2	8389	8199	7955	8292	8225	8149	8072	7988
3	8866	8389	8199	7956	8292	8224	8147	8071
4	9210	8866	8388	8197	7954	8290	8220	8146
0-4	42622	41708	41067	40829	40699	40730	40340	39922
5	9180	9210	8866	8388	8197	7952	8287	8217
6	8899	9179	9210	8864	8387	8197	7953	8285
7	8741	8899	9179	9209	8864	8386	8196	7952
8	8732	8741	8898	9179	9208	8863	8386	8195
9	9193	8732	8741	8896	9178	9207	8863	8385
5-9	44745	44761	44894	44536	43834	42605	41685	41034
10	9323	9193	8732	8740	8897	9177	9207	8861
11	9201	9323	9193	8731	8740	8895	9176	9207
12	9159	9201	9323	9192	8731	8740	8894	9177
13	8603	9158	9201	9322	9191	8730	8739	8895
14	7861	8601	9158	9200	9321	9190	8729	8738
10-14	44147	45476	45607	45185	44880	44732	44745	44878
15	8300	7861	8601	9157	9199	9319	9190	8727
16	8596	8299	7859	8599	9156	9197	9319	9188
17	9169	8594	8298	7857	8599	9154	9196	9316
18	9361	9166	8593	8296	7856	8597	9151	9192
19	10110	9360	9165	8592	8294	7853	8592	9147
15-19	45536	43280	42516	42501	43104	44120	45448	45570
20	10241	10109	9357	9162	8587	8291	7851	8589
21	10486	10240	10106	9356	9160	8583	8290	7848
22	10213	10484	10237	10103	9352	9157	8581	8284
23	10612	10211	10481	10233	10099	9347	9149	8577
24	10586	10610	10208	10478	10229	10092	9342	9144
20-24	52138	51654	50389	49332	47427	45470	43213	42442
25	10301	10584	10606	10201	10473	10223	10090	9338
26	10102	10297	10580	10600	10197	10468	10218	10081
27	10065	10097	10295	10574	10596	10194	10458	10207
28	10033	10060	10095	10288	10568	10591	10183	10448
29	9922	10029	10058	10088	10282	10561	10578	10177
25-29	50423	51067	51634	51751	52116	52037	51527	50251
30-34	54430	53233	52105	51294	50336	50283	50915	51442
35-39	61364	59311	57931	56543	55884	54191	52973	51833
40-44	56084	60417	63264	63637	62286	60884	58811	57422
45-49	41925	42035	42600	46791	49469	55441	59623	62414
50-54	38342	39663	40800	40227	42182	41134	41186	41740
55-59	40306	38993	38100	37298	36990	37129	38341	39468
60-64	38615	38779	38865	38967	38724	38116	36780	35940
65-69	31624	32921	34703	34926	34994	35327	35417	35597
70-74	27183	26790	25448	26191	27028	27615	28705	30303
75-79	23032	23019	22792	22397	21984	21659	21344	20339
80-84	13910	14362	14810	15236	15583	15728	15767	15663
85-89	5912	5958	6406	6700	7027	7431	7750	8059
90-	1858	1620	1798	1941	2109	2259	2409	2600
0-14	131514	131945	131568	130550	129413	128067	126770	125834
15-64	479163	478432	478204	478341	478518	478805	478817	478522
65-	103519	104670	105957	107391	108725	110019	111392	112561
YHT.-S:MA-TOT.	714196	715047	715729	716282	716656	716891	716979	716917

VÄKILUKU * FOLKMÄNGD * POPULATION
 LASKELMA 2 * BERÄKNING 2 * CALCULATION 2

 TURUN JA PORIN LÄÄNI * ÅBO-BJÖRNEBORGS LÄN
 MOLEMMAT SUKUPUOLET * BÅDA KÖNEN * BOTH SEXES

IKÄ-ÅLDER-AGE	1995	1996	1997	1998	1999	2000	2005	2010
0	7716	7621	7533	7460	7394	7348	7214	7016
1	7807	7711	7617	7529	7456	7394	7237	7065
2	7904	7806	7711	7617	7527	7455	7262	7114
3	7987	7899	7803	7709	7616	7527	7287	7157
4	8068	7982	7897	7803	7709	7615	7309	7186
0-4	39482	39019	38561	38118	37702	37339	36309	35538
5	8144	8067	7982	7895	7802	7709	7342	7205
6	8217	8143	8066	7981	7893	7801	7389	7232
7	8283	8216	8140	8065	7980	7892	7451	7258
8	7953	8282	8214	8137	8063	7979	7522	7279
9	8194	7950	8282	8213	8136	8061	7610	7301
5-9	40791	40658	40684	40291	39874	39442	37314	36275
10	8384	8194	7950	8281	8211	8136	7703	7336
11	8861	8384	8194	7950	8281	8210	7795	7384
12	9207	8861	8384	8194	7950	8279	7886	7442
13	9176	9204	8859	8383	8194	7949	7974	7520
14	8894	9175	9206	8860	8381	8191	8055	7603
10-14	44522	43818	42593	41668	41017	40765	39413	37285
15	8738	8893	9174	9202	8859	8381	8130	7694
16	8727	8735	8892	9172	9202	8855	8201	7783
17	9185	8725	8734	8888	9170	9197	8273	7880
18	9312	9182	8719	8729	8884	9167	7940	7961
19	9188	9309	9177	8717	8726	8881	8179	8042
15-19	45150	44844	44696	44708	44841	44481	40723	39360
20	9144	9184	9305	9172	8715	8721	8365	8111
21	8584	9139	9181	9303	9170	8712	8837	8181
22	7844	8579	9134	9176	9297	9164	9175	8253
23	8279	7840	8576	9129	9169	9293	9142	7921
24	8570	8271	7832	8573	9125	9163	8857	8161
20-24	42421	43013	44028	45353	45476	45053	44376	40627
25	9139	8567	8265	7827	8571	9121	8699	8340
26	9330	9134	8559	8263	7819	8563	8685	8814
27	10074	9323	9125	8554	8257	7816	9138	9147
28	10198	10068	9318	9123	8547	8249	9260	9114
29	10443	10191	10059	9309	9116	8537	9134	8831
25-29	49184	47283	45326	43076	42310	42286	44916	44246
30-34	51553	51903	51819	51323	50050	48996	42135	44762
35-39	51026	50068	49997	50639	51184	51305	48746	41923
40-44	56033	55375	53716	52511	51375	50560	50828	48337
45-49	62783	61442	60090	58027	56658	55300	49963	50262
50-54	45839	48506	54354	58504	61240	61607	54351	49146
55-59	38907	40833	39823	39895	40453	44479	59844	52933
60-64	35215	34986	35161	36316	37403	36879	42325	57143
65-69	35679	35495	34940	33752	33014	32391	34076	39240
70-74	30556	30622	30937	31036	31201	31332	28547	30197
75-79	21039	21786	22315	23233	24508	24686	25474	23340
80-84	15427	15199	15059	14863	14162	14763	17502	18210
85-89	8337	8525	8664	8712	8691	8584	8444	10164
90-	2765	2996	3152	3310	3512	3681	4081	4232
0-14	124795	123495	121838	120077	118593	117546	113036	109098
15-64	478111	478253	479010	480352	480990	480946	478207	468739
65-	113803	114623	115067	114906	115088	115437	118124	125383
YHT.-S:MA-TOT.	716709	716371	715915	715335	714671	713929	709367	703220

VÄKILUKU * FOLKMÄNGD * POPULATION
LASKELMA 1 * BERÄKNING 1 * CALCULATION 1

AHVENANMAA * ÅLAND
MOLEMMAT SUKUPUOLET * BÅDA KÖNEN * BOTH SEXES

IKÄ-ÅLDER-AGE	1987	1988	1989	1990	1991	1992	1993	1994
0	277	278	276	275	273	270	266	261
1	275	280	279	277	275	273	269	266
2	281	273	278	276	275	275	270	267
3	275	284	276	280	279	278	277	273
4	284	273	284	275	277	276	274	272
0-4	1392	1388	1393	1383	1379	1372	1356	1339
5	306	283	274	281	273	274	273	272
6	267	307	287	283	285	277	276	278
7	314	267	306	283	275	280	272	274
8	258	316	265	306	287	277	282	272
9	279	265	317	271	311	293	286	287
5-9	1424	1438	1449	1424	1431	1401	1389	1383
10	250	278	263	315	270	309	288	283
11	298	250	276	260	313	269	309	290
12	296	300	253	278	263	313	269	309
13	303	296	300	255	280	265	314	271
14	301	303	298	301	257	281	267	311
10-14	1448	1427	1390	1409	1383	1437	1447	1464
15	328	299	303	297	298	254	278	263
16	320	328	297	302	296	297	253	276
17	289	320	327	299	300	294	302	255
18	316	297	321	323	298	303	298	304
19	334	320	302	324	320	298	306	302
15-19	1587	1564	1550	1545	1512	1446	1437	1400
20	361	339	324	301	322	318	296	302
21	343	361	339	321	305	321	311	294
22	371	347	362	339	323	306	313	307
23	332	369	346	360	335	316	301	306
24	343	328	360	343	350	328	312	293
20-24	1750	1744	1731	1664	1635	1589	1533	1502
25	328	348	336	362	343	350	331	307
26	323	330	348	337	359	343	343	329
27	362	327	333	349	342	356	342	347
28	340	356	327	329	346	335	348	333
29	326	342	357	325	332	350	337	347
25-29	1679	1703	1701	1702	1722	1734	1701	1663
30-34	1822	1734	1693	1726	1706	1695	1711	1721
35-39	1944	1964	1962	1940	1912	1855	1772	1727
40-44	1921	2040	2093	2049	1999	1990	1984	1966
45-49	1390	1437	1524	1659	1801	1916	2028	2080
50-54	1164	1197	1226	1251	1306	1358	1398	1476
55-59	1100	1092	1070	1119	1125	1130	1163	1189
60-64	1160	1128	1151	1081	1072	1057	1052	1022
65-69	1126	1151	1146	1144	1118	1093	1059	1086
70-74	1086	1087	1039	1008	1006	1010	1024	1015
75-79	849	881	877	889	876	861	855	825
80-84	566	551	565	569	572	585	596	601
85-89	252	232	243	266	282	299	300	307
90-	101	64	70	82	90	95	100	109
0-14	4264	4253	4232	4216	4193	4210	4192	4186
15-64	15517	15603	15701	15736	15790	15770	15779	15746
65-	3980	3966	3940	3958	3944	3943	3934	3943
YHT.-S:MA-TOT.	23761	23822	23873	23910	23927	23923	23905	23875

VÄKILUKU * FOLKMÄNGD * POPULATION

AHVENANMAA * ÅLAND

LASKELMA 1 * BERÄKNING 1 * CALCULATION 1

MOLEMMAT SUKUPUOLET * BÅDA KÖNEN * BOTH SEXES

IKÄ-ÅLDER-AGE	1995	1996	1997	1998	1999	2000	2005	2010
0	256	254	251	246	243	239	231	229
1	261	257	253	250	246	243	234	234
2	264	261	256	252	248	244	235	232
3	270	266	262	257	254	252	236	232
4	270	269	266	260	257	253	238	230
0-4	1321	1307	1288	1265	1248	1231	1174	1157
5	270	269	265	262	258	255	237	231
6	275	273	269	266	262	259	242	232
7	275	274	271	267	265	262	241	231
8	275	276	276	275	269	266	241	232
9	277	279	282	280	276	271	250	236
5-9	1372	1371	1363	1350	1330	1313	1211	1162
10	282	275	274	276	274	271	251	236
11	279	285	276	272	276	274	256	241
12	290	279	283	277	272	277	259	244
13	312	290	279	282	279	273	262	246
14	272	310	296	283	284	278	268	250
10-14	1435	1439	1408	1390	1385	1373	1296	1217
15	312	269	307	291	282	284	268	251
16	264	306	269	304	284	279	271	252
17	278	265	311	270	306	287	275	258
18	263	281	267	314	275	311	274	268
19	307	269	289	273	313	282	280	275
15-19	1424	1390	1443	1452	1460	1443	1368	1304
20	309	309	275	293	280	314	291	282
21	301	306	311	280	295	287	297	286
22	287	302	301	305	285	292	306	290
23	299	281	296	299	305	284	309	278
24	296	286	274	290	298	299	283	276
20-24	1492	1484	1457	1467	1463	1476	1486	1412
25	295	298	285	272	287	297	295	290
26	304	293	293	282	266	287	278	290
27	326	303	289	286	280	267	287	300
28	337	324	300	285	281	273	283	297
29	335	337	320	299	286	282	293	280
25-29	1597	1555	1487	1424	1400	1406	1436	1457
30-34	1699	1701	1698	1676	1628	1565	1369	1419
35-39	1743	1721	1712	1732	1720	1706	1574	1387
40-44	1940	1912	1866	1781	1745	1752	1728	1588
45-49	2043	1975	1960	1962	1946	1923	1750	1715
50-54	1609	1750	1855	1978	2026	1997	1888	1716
55-59	1207	1255	1307	1343	1412	1543	1932	1809
60-64	1062	1071	1078	1099	1131	1150	1470	1843
65-69	1031	1014	1005	987	975	1009	1096	1395
70-74	1014	1004	990	962	982	932	918	1011
75-79	805	811	820	824	828	835	762	759
80-84	610	603	597	591	568	561	594	558
85-89	321	322	322	334	341	331	319	338
90-	109	115	115	119	118	127	156	146
0-14	4128	4117	4059	4005	3963	3917	3681	3536
15-64	15816	15814	15863	15914	15931	15961	16001	15650
65-	3890	3869	3849	3817	3812	3795	3845	4207
YHT.-S:MA-TOT.	23834	23800	23771	23736	23706	23673	23527	23393

VÄKILUKU * FOLKMÄNGD * POPULATION
 LASKELMA 2 * BERÄKNING 2 * CALCULATION 2

 AHVENANMAA * ÅLAND
 MOLEMMAT SUKUPUOLET * BÅDA KÖNEN * BOTH SEXES

IKÄ-ÅLDER-AGE	1987	1988	1989	1990	1991	1992	1993	1994
0	277	272	271	266	264	261	259	256
1	275	277	272	271	266	264	261	259
2	281	275	277	272	271	266	264	261
3	275	281	275	277	272	271	266	264
4	284	275	281	275	277	272	271	266
0-4	1392	1380	1376	1361	1350	1334	1321	1306
5	306	284	275	281	275	277	272	271
6	267	306	284	275	280	275	276	272
7	314	267	306	284	275	281	274	277
8	258	314	267	306	284	275	281	274
9	279	258	314	267	306	284	275	280
5-9	1424	1429	1446	1413	1420	1392	1378	1374
10	250	279	258	314	267	306	284	275
11	298	250	279	258	314	267	306	284
12	296	298	250	279	258	314	267	306
13	303	296	298	250	279	258	314	267
14	301	303	296	298	250	279	258	314
10-14	1448	1426	1381	1399	1368	1424	1429	1446
15	328	301	303	296	298	250	279	258
16	320	328	301	302	296	298	250	279
17	289	320	328	301	303	296	298	250
18	316	289	320	327	301	303	296	298
19	334	316	289	320	328	301	303	296
15-19	1587	1554	1541	1546	1526	1448	1426	1381
20	361	334	316	289	320	328	301	303
21	343	361	334	316	289	320	328	301
22	371	343	361	334	316	289	320	328
23	332	371	343	361	334	316	289	320
24	343	332	371	343	361	334	316	289
20-24	1750	1741	1725	1643	1620	1587	1554	1541
25	328	343	332	371	343	361	334	316
26	323	328	343	331	371	343	360	334
27	362	323	327	343	332	371	342	360
28	340	362	323	327	343	331	370	342
29	326	340	362	323	327	342	330	370
25-29	1679	1696	1687	1695	1716	1748	1736	1722
30-34	1822	1725	1672	1700	1680	1676	1690	1683
35-39	1944	1956	1949	1925	1886	1818	1720	1666
40-44	1921	2032	2073	2017	1957	1938	1949	1937
45-49	1390	1439	1528	1667	1818	1906	2012	2055
50-54	1164	1199	1229	1257	1305	1369	1416	1507
55-59	1100	1092	1070	1124	1133	1139	1171	1202
60-64	1160	1121	1146	1078	1057	1053	1039	1015
65-69	1126	1145	1130	1137	1104	1065	1020	1043
70-74	1086	1080	1035	989	989	984	983	981
75-79	849	880	880	881	863	843	834	796
80-84	566	558	553	555	554	570	585	577
85-89	252	233	243	246	263	288	279	286
90-	101	61	67	75	73	77	86	79
0-14	4264	4235	4203	4173	4138	4150	4128	4126
15-64	15517	15555	15620	15652	15698	15682	15713	15709
65-	3980	3957	3908	3883	3846	3827	3787	3762
YHT.-S:MA-TOT.	23761	23747	23731	23708	23682	23659	23628	23597

VÄKILUKU * FOLKMÄNGD * POPULATION
 LASKELMA 2 * BERÄKNING 2 * CALCULATION 2

 AHVENANMAA * ÅLAND
 MOLEMMAT SUKUPUOLET * BÅDA KÖNEN * BOTH SEXES

IKÄ-ÅLDER-AGE	1995	1996	1997	1998	1999	2000	2005	2010
0	252	250	247	242	238	233	216	211
1	256	252	250	246	242	238	219	210
2	259	256	252	250	246	242	222	212
3	261	259	256	252	250	246	227	214
4	264	261	259	256	252	250	230	215
0-4	1292	1278	1264	1246	1228	1209	1114	1062
5	266	263	261	259	256	252	232	216
6	271	266	263	261	259	256	238	219
7	272	271	266	263	261	259	242	222
8	277	272	271	266	263	261	246	227
9	276	277	272	271	266	263	250	230
5-9	1362	1349	1333	1320	1305	1291	1208	1114
10	281	276	277	272	270	266	252	232
11	275	280	276	277	272	270	256	237
12	284	275	280	276	277	272	259	242
13	306	284	275	281	277	277	261	246
14	267	306	284	275	280	276	263	250
10-14	1413	1421	1392	1381	1376	1361	1291	1207
15	314	267	306	284	275	281	266	252
16	258	314	267	306	285	275	269	255
17	280	258	314	267	306	285	272	259
18	250	280	258	314	267	306	277	261
19	299	250	279	258	314	267	277	263
15-19	1401	1369	1424	1429	1447	1414	1361	1290
20	296	298	250	279	258	315	281	266
21	303	296	298	250	279	258	275	268
22	302	303	296	298	250	280	286	272
23	328	301	303	296	298	250	306	276
24	321	328	301	303	295	298	267	276
20-24	1550	1526	1448	1426	1380	1401	1415	1358
25	289	320	328	301	302	295	314	280
26	315	288	321	327	300	302	257	274
27	333	315	288	320	328	300	279	285
28	360	333	315	288	319	327	249	304
29	342	360	333	315	288	319	297	266
25-29	1639	1616	1585	1551	1537	1543	1396	1409
30-34	1692	1712	1745	1735	1719	1638	1543	1399
35-39	1696	1676	1674	1691	1680	1683	1631	1536
40-44	1916	1874	1805	1711	1656	1686	1675	1618
45-49	1996	1939	1917	1930	1922	1897	1672	1657
50-54	1638	1779	1876	1979	2014	1957	1864	1640
55-59	1221	1271	1330	1370	1454	1587	1906	1817
60-64	1064	1071	1084	1108	1133	1155	1513	1816
65-69	975	967	954	943	920	968	1055	1390
70-74	974	941	917	884	902	849	843	933
75-79	767	767	763	784	775	773	674	680
80-84	587	581	574	561	540	528	535	479
85-89	297	293	301	301	308	312	277	288
90-	83	97	96	89	99	94	111	104
0-14	4067	4048	3989	3947	3909	3861	3613	3383
15-64	15813	15833	15888	15930	15942	15961	15976	15540
65-	3683	3646	3605	3562	3544	3524	3495	3874
YHT.-S:MA-TOT.	23563	23527	23482	23439	23395	23346	23084	22797

VÄKILUKU * FOLKMÄNGD * POPULATION
 LASKELMA 1 * BERÄKNING 1 * CALCULATION 1

 HÄMEEN LÄÄNI * TAVASTEHS LÄN
 MOLEMMAT SUKUPUOLET * BÅDA KÖNEN * BOTH SEXES

IKÄ-ÄLDER-AGE	1987	1988	1989	1990	1991	1992	1993	1994
0	7580	7895	7799	7705	7593	7490	7382	7268
1	7789	7616	7934	7835	7735	7632	7531	7426
2	8121	7847	7668	7996	7894	7798	7690	7594
3	8394	8134	7858	7689	8007	7911	7813	7717
4	8667	8406	8142	7858	7695	8016	7921	7829
0-4	40551	39898	39401	39083	38924	38847	38337	37834
5	8642	8700	8439	8174	7897	7732	8048	7953
6	8276	8665	8721	8460	8188	7920	7755	8076
7	8227	8308	8689	8748	8490	8212	7955	7783
8	8229	8247	8329	8711	8760	8511	8232	7971
9	8241	8229	8244	8325	8701	8756	8506	8232
5-9	41615	42149	42422	42418	42036	41131	40496	40015
10	8564	8250	8243	8256	8338	8713	8765	8516
11	8798	8573	8264	8257	8265	8347	8723	8776
12	8492	8819	8594	8283	8272	8286	8366	8744
13	8349	8509	8827	8609	8305	8290	8301	8380
14	7696	8343	8502	8826	8606	8306	8292	8294
10-14	41899	42494	42430	42231	41786	41942	42447	42710
15	8072	7711	8362	8534	8850	8636	8340	8321
16	8221	8069	7710	8364	8538	8853	8643	8345
17	8663	8236	8084	7718	8386	8563	8872	8665
18	8893	8652	8227	8067	7700	8370	8557	8861
19	9578	8871	8627	8203	8037	7683	8362	8564
15-19	43427	41539	41010	40886	41511	42105	42774	42756
20	9977	9572	8864	8627	8199	8027	7677	8365
21	9797	9903	9505	8804	8577	8152	7977	7633
22	9888	9777	9849	9453	8761	8533	8129	7943
23	10109	9852	9747	9799	9420	8735	8513	8116
24	10118	10080	9818	9724	9764	9379	8699	8491
20-24	49889	49184	47783	46407	44721	42826	40995	40548
25	9888	10091	10045	9778	9692	9716	9346	8668
26	9975	9902	10091	10036	9757	9688	9708	9338
27	9966	9968	9906	10082	10023	9757	9689	9695
28	10103	9975	9973	9919	10096	10032	9762	9704
29	9735	10066	9942	9938	9894	10062	9996	9740
25-29	49667	50002	49957	49753	49462	49255	48501	47145
30-34	53453	52214	51550	50969	50267	49751	50116	50115
35-39	60089	58344	56726	55370	54726	53865	52712	52076
40-44	54819	58865	62059	62625	61216	59759	58019	56516
45-49	41281	41514	42073	45762	48232	53957	57884	61011
50-54	36566	37933	39055	38897	41456	40458	40725	41285
55-59	37890	36736	35915	35274	34958	35448	36788	37909
60-64	35600	35888	36214	36604	36640	36209	35138	34389
65-69	29959	30810	32471	32587	32739	32962	33260	33577
70-74	24949	24827	23856	24665	25582	26300	27067	28505
75-79	21056	21094	21051	20806	20306	20032	20010	19247
80-84	12217	12842	13437	13904	14339	14533	14606	14596
85-89	5078	5312	5619	5926	6277	6714	7095	7447
90-	1545	1677	1810	1926	2084	2242	2367	2575
0-14	124065	124541	124253	123732	122746	121920	121280	120559
15-64	462681	462219	462342	462547	463189	463633	463652	463750
65-	94804	96562	98244	99814	101327	102783	104405	105947
YHT.-S:MA-TOT.	681550	683322	684839	686093	687262	688336	689337	690256

VÄKILUKU * FOLKMÄNGD * POPULATION
 LASKELMA 1 * BERÄKNING 1 * CALCULATION 1

 HÄMEEN LÄÄNI * TAVASTEHS LÄN
 MOLEMMAT SUKUPUOLET * BÅDA KÖNEN * BOTH SEXES

IKÄ-ÅLDER-AGE	1995	1996	1997	1998	1999	2000	2005	2010
0	7157	7047	6951	6856	6776	6717	6579	6494
1	7314	7210	7102	6995	6900	6822	6638	6561
2	7484	7376	7262	7158	7049	6960	6710	6629
3	7613	7512	7397	7291	7181	7076	6756	6669
4	7733	7629	7520	7411	7299	7187	6805	6695
0-4	37301	36774	36232	35711	35205	34762	33488	33048
5	7869	7765	7670	7566	7443	7335	6888	6741
6	7984	7886	7796	7690	7590	7475	6970	6787
7	8109	8021	7925	7824	7726	7616	7086	6834
8	7807	8124	8033	7948	7840	7743	7198	6871
9	7975	7812	8127	8042	7947	7851	7307	6915
5-9	39744	39608	39551	39070	38546	38020	35449	34148
10	8235	7980	7814	8137	8050	7954	7424	6972
11	8529	8246	7989	7831	8149	8062	7542	7045
12	8803	8558	8276	8013	7858	8173	7682	7146
13	8758	8811	8571	8285	8025	7864	7797	7253
14	8380	8755	8813	8567	8289	8029	7908	7361
10-14	42705	42350	41463	40833	40371	40082	38353	35777
15	8327	8409	8788	8839	8598	8311	8031	7498
16	8333	8335	8420	8794	8844	8609	8130	7614
17	8373	8356	8357	8442	8812	8871	8247	7748
18	8661	8375	8365	8359	8442	8809	7925	7864
19	8857	8667	8378	8374	8364	8436	8068	7956
15-19	42551	42142	42308	42808	43060	43036	40401	38680
20	8575	8870	8688	8405	8396	8383	8349	8080
21	8323	8545	8829	8656	8377	8367	8611	8135
22	7607	8302	8539	8811	8642	8377	8832	8209
23	7917	7588	8283	8540	8792	8632	8753	7886
24	8102	7897	7569	8269	8538	8780	8409	8018
20-24	40524	41202	41908	42681	42745	42539	42954	40328
25	8463	8075	7874	7542	8241	8528	8337	8268
26	8666	8459	8091	7871	7554	8245	8380	8581
27	9342	8672	8462	8094	7870	7558	8417	8817
28	9707	9346	8675	8469	8108	7869	8650	8765
29	9682	9678	9322	8652	8440	8083	8764	8420
25-29	45860	44230	42424	40628	40213	40283	42548	42851
30-34	49944	49688	49456	48688	47309	46000	40500	42811
35-39	51539	50890	50461	50837	50833	50628	46555	41051
40-44	55301	54721	53912	52793	52177	51644	50752	46621
45-49	61604	60291	58884	57225	55808	54668	51127	50266
50-54	44954	47376	52980	56859	59933	60518	53848	50449
55-59	37765	40268	39341	39616	40193	43778	58933	52628
60-64	33831	33559	34068	35358	36452	36341	42247	56930
65-69	33959	34051	33654	32704	32034	31562	34025	39759
70-74	28649	28808	29031	29285	29634	29984	28031	30353
75-79	19984	20768	21383	22022	23196	23313	24550	23124
80-84	14453	14144	14016	14059	13529	14130	16616	17662
85-89	7723	7991	8120	8201	8218	8141	8188	9757
90-	2715	2924	3118	3325	3519	3700	4161	4384
0-14	119750	118732	117246	115614	114122	112864	107290	102973
15-64	463873	464367	465742	467493	468723	469435	469865	462615
65-	107483	108686	109322	109596	110130	110830	115571	125039
YHT.-S:MA-TOT.	691106	691785	692310	692703	692975	693129	692726	690627

VÄKILUKU * FOLKMÄNGD * POPULATION
 LASKELMA 2 * BERÄKNING 2 * CALCULATION 2

 HÄMEEN LÄÄNI * TAVASTEHDUS LÄN
 MOLEMMAT SUKUPUOLET * BÅDA KÖNEN * BOTH SEXES

IKÄ-ÅLDER-AGE	1987	1988	1989	1990	1991	1992	1993	1994
0	7580	7875	7779	7695	7608	7519	7424	7332
1	7789	7579	7869	7776	7689	7602	7516	7420
2	8121	7789	7578	7868	7776	7687	7600	7513
3	8394	8121	7789	7577	7866	7774	7686	7599
4	8667	8394	8120	7787	7576	7863	7769	7685
0-4	40551	39758	39135	38703	38515	38445	37995	37549
5	8642	8667	8393	8119	7787	7575	7862	7767
6	8276	8642	8666	8393	8118	7785	7575	7862
7	8227	8276	8641	8666	8391	8118	7785	7575
8	8229	8227	8276	8641	8664	8391	8116	7785
9	8241	8229	8227	8275	8639	8664	8391	8116
5-9	41615	42041	42203	42094	41599	40533	39729	39105
10	8564	8241	8229	8226	8275	8639	8664	8389
11	8798	8564	8241	8228	8225	8273	8639	8661
12	8492	8798	8564	8240	8227	8224	8272	8638
13	8349	8492	8797	8563	8239	8226	8224	8272
14	7696	8349	8491	8797	8562	8238	8225	8223
10-14	41899	42444	42322	42054	41528	41600	42024	42183
15	8072	7696	8348	8490	8795	8560	8237	8225
16	8221	8071	7694	8346	8488	8793	8558	8235
17	8663	8220	8069	7692	8343	8486	8791	8556
18	8893	8661	8218	8067	7690	8341	8483	8784
19	9578	8891	8659	8215	8062	7685	8331	8475
15-19	43427	41539	40988	40810	41378	41865	42400	42275
20	9977	9576	8889	8655	8212	8058	7680	8331
21	9797	9975	9573	8885	8651	8206	8052	7676
22	9888	9795	9972	9569	8880	8644	8201	8050
23	10109	9885	9792	9968	9564	8875	8640	8196
24	10118	10106	9882	9786	9958	9556	8868	8636
20-24	49889	49337	48108	46863	45265	43339	41441	40889
25	9888	10116	10101	9876	9778	9953	9551	8866
26	9975	9885	10111	10095	9869	9772	9948	9549
27	9966	9971	9881	10101	10086	9861	9767	9944
28	10103	9962	9966	9871	10096	10081	9855	9760
29	9735	10099	9955	9958	9865	10089	10076	9849
25-29	49667	50033	50014	49901	49694	49756	49197	47968
30-34	53453	52137	51465	50864	50118	49505	49851	49821
35-39	60089	58222	56439	54940	54138	53185	51849	51160
40-44	54819	58914	62124	62660	61195	59574	57693	55924
45-49	41281	41552	42140	45849	48343	54138	58126	61291
50-54	36566	37969	39089	38926	41482	40477	40705	41248
55-59	37890	36748	35887	35226	34898	35386	36699	37819
60-64	35600	35835	36029	36360	36338	35822	34703	33920
65-69	29959	30766	32377	32407	32487	32617	32807	33037
70-74	24949	24824	23823	24606	25501	26198	26913	28327
75-79	21056	21073	20998	20710	20211	19936	19897	19119
80-84	12217	12810	13377	13882	14269	14467	14514	14490
85-89	5078	5216	5505	5834	6189	6617	7008	7356
90-	1545	1492	1657	1770	1916	2046	2220	2387
0-14	124065	124243	123660	122851	121642	120578	119748	118837
15-64	462681	462286	462283	462399	462849	463047	462664	462315
65-	94804	96181	97737	99209	100573	101881	103359	104716
YHT.-S:MA-TOT.	681550	682710	683680	684459	685064	685506	685771	685868

VÄKILUKU * FOLKMÄNGD * POPULATION
 LASKELMA 2 * BERÄKNING 2 * CALCULATION 2

 HÄMEEN LÄÄNI * TAVASTEHS LÄN
 MOLEMMAT SUKUPUOLET * BÅDA KÖNEN * BOTH SEXES

IKÄ-ÄLDER-AGE	1995	1996	1997	1998	1999	2000	2005	2010
0	7225	7126	7025	6929	6845	6777	6571	6412
1	7328	7219	7121	7021	6926	6842	6602	6446
2	7420	7327	7219	7120	7020	6926	6634	6480
3	7512	7419	7327	7218	7119	7019	6674	6508
4	7599	7508	7419	7326	7218	7118	6721	6538
0-4	37084	36599	36111	35614	35128	34682	33202	32384
5	7683	7598	7508	7417	7324	7217	6769	6564
6	7767	7683	7595	7506	7416	7324	6840	6597
7	7859	7765	7682	7595	7504	7415	6921	6631
8	7573	7859	7763	7682	7595	7504	7014	6670
9	7784	7572	7859	7769	7680	7594	7116	6713
5-9	38666	38477	38407	37959	37519	37054	34660	33175
10	8116	7784	7572	7859	7758	7680	7212	6764
11	8389	8114	7783	7571	7859	7758	7317	6836
12	8662	8388	8115	7782	7571	7857	7411	6917
13	8637	8661	8388	8114	7782	7569	7502	7009
14	8271	8636	8661	8387	8112	7782	7588	7112
10-14	42075	41583	40519	39713	39082	38646	37030	34638
15	8221	8269	8634	8659	8384	8110	7672	7205
16	8223	8219	8269	8631	8652	8381	7750	7310
17	8233	8217	8217	8263	8625	8650	7848	7402
18	8548	8226	8213	8209	8258	8623	7555	7485
19	8779	8544	8223	8209	8207	8254	7763	7571
15-19	42004	41475	41556	41971	42126	42018	38588	36973
20	8472	8774	8540	8219	8207	8204	8093	7654
21	8327	8468	8773	8539	8216	8204	8361	7733
22	7673	8324	8465	8769	8534	8210	8631	7826
23	8045	7670	8318	8460	8768	8531	8601	7538
24	8193	8044	7666	8315	8453	8760	8232	7742
20-24	40710	41280	41762	42302	42178	41909	41918	38493
25	8633	8190	8038	7662	8310	8448	8174	8068
26	8862	8627	8185	8033	7656	8301	8172	8331
27	9539	8855	8617	8177	8020	7646	8181	8599
28	9934	9530	8844	8610	8166	8013	8495	8569
29	9750	9924	9521	8833	8602	8158	8721	8200
25-29	46718	45126	43205	41315	40754	40566	41743	41767
30-34	49703	49483	49540	48977	47741	46502	40403	41594
35-39	50567	49821	49203	49547	49516	49418	46269	40216
40-44	54421	53644	52712	51382	50718	50140	49001	45883
45-49	61820	60406	58777	56921	55185	53720	49516	48440
50-54	44931	47409	53098	57060	60153	60711	52815	48737
55-59	37668	40169	39200	39443	40018	43603	59016	51444
60-64	33327	33051	33569	34816	35902	35762	41509	56338
65-69	33363	33354	32900	31892	31193	30671	33030	38514
70-74	28377	28446	28592	28771	29021	29326	27076	29326
75-79	19838	20612	21210	21811	22938	22995	23894	22196
80-84	14329	14009	13894	13914	13392	13979	16346	17110
85-89	7669	7906	8024	8093	8101	8040	8055	9528
90-	2530	2728	2915	3173	3358	3514	4023	4259
0-14	117825	116659	115037	113286	111729	110382	104892	100197
15-64	461869	461864	462622	463734	464291	464349	460778	449885
65-	106106	107055	107535	107654	108003	108525	112424	120933
YHT.-S:MA-TOT.	685800	685578	685194	684674	684023	683256	678094	671015

VÄKILUKU * FOLKMÄNGD * POPULATION
 LASKELMA 1 * BERÄKNING 1 * CALCULATION 1

 KYMEN LÄÄNI * KYMMENE LÄN
 MOLEMMAT SUKUPUOLET * BÅDA KÖNEN * BOTH SEXES

IKÄ-ÅLDER-AGE	1987	1988	1989	1990	1991	1992	1993	1994
0	3472	3546	3474	3399	3323	3255	3185	3112
1	3491	3495	3566	3498	3423	3356	3291	3220
2	3794	3507	3505	3580	3516	3449	3379	3311
3	3831	3792	3513	3511	3591	3527	3457	3394
4	4107	3848	3803	3535	3531	3606	3549	3482
0-4	18695	18188	17861	17523	17384	17193	16861	16519
5	4010	4113	3856	3805	3543	3540	3621	3564
6	3891	4022	4122	3875	3817	3558	3552	3643
7	3956	3902	4033	4133	3887	3827	3576	3568
8	4057	3951	3903	4027	4131	3893	3827	3579
9	4078	4055	3955	3909	4037	4130	3899	3831
5-9	19992	20043	19869	19749	19415	18948	18475	18185
10	4212	4081	4062	3964	3916	4048	4143	3909
11	4374	4207	4080	4063	3964	3920	4050	4143
12	4216	4370	4211	4080	4061	3963	3926	4054
13	4078	4219	4366	4213	4080	4060	3968	3925
14	3746	4081	4214	4368	4211	4082	4064	3969
10-14	20626	20958	20933	20688	20232	20073	20151	20000
15	3925	3734	4070	4204	4356	4207	4071	4054
16	4266	3925	3736	4067	4210	4360	4209	4080
17	4253	4248	3914	3722	4059	4198	4345	4198
18	4475	4216	4208	3881	3691	4027	4167	4315
19	4813	4396	4148	4131	3820	3637	3973	4111
15-19	21732	20519	20076	20005	20136	20429	20765	20758
20	4875	4709	4305	4071	4050	3754	3577	3909
21	4937	4760	4600	4208	3987	3962	3681	3510
22	4827	4795	4629	4466	4101	3895	3860	3601
23	4691	4668	4639	4492	4335	3980	3786	3753
24	4827	4555	4523	4495	4362	4212	3871	3698
20-24	24157	23487	22696	21732	20835	19803	18775	18471
25	4598	4709	4466	4421	4395	4276	4132	3803
26	4665	4504	4603	4383	4334	4312	4202	4064
27	4714	4592	4450	4541	4336	4291	4262	4164
28	4692	4685	4574	4440	4528	4336	4285	4265
29	4654	4663	4659	4558	4430	4518	4343	4283
25-29	23323	23153	22752	22343	22023	21733	21224	20579
30-34	25563	24924	24393	23788	23310	22863	22810	22535
35-39	28808	27791	26842	26259	25876	25306	24710	24247
40-44	26325	28147	29647	29812	29140	28415	27421	26551
45-49	20905	20856	20849	22570	23311	25932	27719	29189
50-54	19143	19596	20074	19772	20960	20335	20311	20347
55-59	20391	19789	19208	18739	18428	18429	18875	19382
60-64	18990	19127	19350	19565	19502	19154	18594	18090
65-69	15108	15525	16465	16615	16837	17231	17361	17577
70-74	13052	12998	12221	12489	12913	13004	13379	14185
75-79	10926	10834	10799	10630	10281	10162	10144	9558
80-84	6206	6483	6772	7012	7147	7256	7208	7200
85-89	2632	2731	2869	2949	3085	3244	3415	3579
90-	680	728	817	872	977	1018	1108	1170
0-14	59313	59189	58663	57960	57031	56214	55487	54704
15-64	229337	227389	225887	224585	223521	222399	221204	220149
65-	48604	49299	49943	50567	51240	51915	52615	53269
YHT.-S:MA-TOT.	337254	335877	334493	333112	331792	330528	329306	328122

VÄKILUKU * FOLKMÄNGD * POPULATION

KYMEN LÄÄNI * KYMMENE LÄN

LASKELMA 1 * BERÄKNING 1 * CALCULATION 1

MOLEMMAT SUKUPUOLET * BÅDA KÖNEN * BOTH SEXES

IKÄ-ÅLDER-AGE	1995	1996	1997	1998	1999	2000	2005	2010
0	3052	2991	2936	2883	2841	2807	2702	2637
1	3157	3086	3028	2972	2919	2882	2755	2690
2	3242	3178	3114	3052	2997	2947	2806	2742
3	3327	3256	3193	3136	3074	3018	2843	2766
4	3416	3348	3284	3218	3157	3101	2892	2804
0-4	16194	15859	15555	15261	14988	14755	13998	13639
5	3496	3428	3366	3305	3234	3177	2936	2840
6	3575	3517	3451	3387	3319	3254	2993	2873
7	3651	3596	3534	3473	3405	3339	3060	2912
8	3574	3661	3602	3543	3480	3411	3114	2938
9	3589	3582	3670	3612	3545	3486	3177	2975
5-9	17885	17784	17623	17320	16983	16667	15280	14538
10	3837	3601	3593	3684	3622	3565	3250	3016
11	3913	3842	3612	3598	3687	3631	3321	3062
12	4140	3921	3852	3614	3604	3700	3389	3111
13	4058	4147	3928	3855	3624	3609	3457	3167
14	3937	4064	4150	3935	3857	3634	3534	3233
10-14	19885	19575	19135	18686	18394	18139	16951	15589
15	3963	3935	4055	4144	3934	3854	3591	3289
16	4059	3970	3938	4064	4150	3941	3661	3357
17	4077	4055	3966	3936	4066	4151	3719	3422
18	4170	4047	4025	3941	3913	4035	3601	3471
19	4249	4114	3995	3973	3890	3869	3588	3492
15-19	20518	20121	19979	20058	19953	19850	18160	17031
20	4050	4179	4055	3940	3918	3838	3746	3517
21	3844	3976	4102	3985	3876	3854	3784	3532
22	3440	3763	3901	4015	3910	3797	3897	3520
23	3506	3350	3676	3813	3920	3820	3740	3359
24	3648	3424	3274	3586	3722	3827	3563	3332
20-24	18488	18692	19008	19339	19346	19136	18730	17260
25	3639	3581	3369	3224	3531	3673	3517	3450
26	3739	3589	3526	3326	3188	3486	3526	3513
27	4027	3709	3559	3497	3306	3164	3521	3640
28	4173	4031	3719	3575	3503	3315	3634	3608
29	4253	4176	4028	3723	3582	3507	3719	3512
25-29	19831	19086	18201	17345	17110	17145	17917	17723
30-34	22234	21987	21743	21289	20665	19976	17351	18239
35-39	23718	23306	22927	22910	22708	22416	20207	17635
40-44	26022	25699	25148	24587	24149	23649	22491	20304
45-49	29355	28725	28057	27100	26267	25766	23516	22465
50-54	22062	22825	25384	27153	28602	28786	25363	23241
55-59	19103	20278	19692	19704	19764	21439	28067	24836
60-64	17699	17420	17456	17897	18388	18154	20501	26929
65-69	17777	17724	17447	16946	16515	16172	16722	19016
70-74	14321	14536	14865	15001	15192	15372	14084	14676
75-79	9814	10173	10267	10593	11214	11357	12244	11300
80-84	7120	6892	6850	6870	6478	6701	7839	8527
85-89	3710	3808	3875	3859	3880	3841	3723	4410
90-	1225	1302	1384	1464	1563	1614	1794	1801
0-14	53964	53218	52313	51267	50365	49561	46229	43766
15-64	219030	218139	217595	217382	216952	216317	212303	205663
65-	53967	54435	54688	54733	54842	55057	56406	59730
YHT.-S:MA-TOT.	326961	325792	324596	323382	322159	320935	314938	309159

VÄKILUKU * FOLKMÄNGD * POPULATION
 LASKELMA 2 * BERÄKNING 2 * CALCULATION 2

 KYMEN LÄÄNI * KYMMENE LÄN
 MOLEMMAT SUKUPUOLET * BÅDA KÖNEN * BOTH SEXES

IKÄ-ÅLDER-AGE	1987	1988	1989	1990	1991	1992	1993	1994
0	3472	3536	3509	3488	3464	3443	3415	3387
1	3491	3472	3534	3506	3485	3462	3438	3413
2	3794	3491	3472	3533	3504	3484	3462	3437
3	3831	3793	3491	3468	3533	3503	3484	3462
4	4107	3831	3793	3491	3468	3532	3502	3484
0-4	18695	18123	17799	17486	17454	17424	17301	17183
5	4010	4107	3831	3793	3491	3468	3531	3501
6	3891	4010	4107	3831	3793	3491	3468	3530
7	3956	3891	4010	4107	3831	3793	3490	3468
8	4057	3956	3891	4010	4107	3830	3792	3489
9	4078	4057	3956	3891	4010	4107	3832	3791
5-9	19992	20021	19795	19632	19232	18689	18113	17779
10	4212	4078	4057	3956	3891	4010	4106	3829
11	4374	4212	4078	4057	3956	3891	4009	4105
12	4216	4374	4212	4078	4057	3956	3889	4008
13	4078	4216	4374	4212	4078	4057	3955	3889
14	3746	4078	4216	4374	4212	4078	4056	3954
10-14	20626	20958	20937	20677	20194	19992	20015	19785
15	3925	3746	4078	4216	4374	4212	4076	4055
16	4266	3925	3746	4078	4216	4372	4210	4076
17	4253	4266	3925	3745	4076	4214	4372	4208
18	4475	4253	4264	3923	3744	4074	4210	4368
19	4813	4475	4250	4262	3921	3741	4071	4208
15-19	21732	20665	20263	20224	20331	20613	20939	20915
20	4875	4812	4472	4249	4259	3916	3738	4068
21	4937	4873	4810	4469	4243	4256	3915	3734
22	4827	4934	4871	4806	4465	4242	4252	3910
23	4691	4825	4933	4867	4802	4462	4239	4248
24	4827	4689	4822	4929	4863	4796	4457	4233
20-24	24157	24133	23908	23320	22632	21672	20601	20193
25	4598	4825	4687	4818	4925	4857	4792	4454
26	4665	4596	4823	4682	4814	4917	4854	4787
27	4714	4663	4594	4818	4678	4806	4913	4848
28	4692	4712	4660	4590	4810	4672	4803	4911
29	4654	4689	4708	4655	4584	4807	4667	4799
25-29	23323	23485	23472	23563	23811	24059	24029	23799
30-34	25563	24969	24495	23934	23542	23208	23359	23337
35-39	28808	27845	26918	26347	25970	25392	24791	24310
40-44	26325	28171	29698	29887	29228	28507	27541	26622
45-49	20905	20868	20863	22583	23289	25921	27713	29222
50-54	19143	19623	20128	19836	21020	20384	20334	20325
55-59	20391	19783	19200	18726	18403	18393	18834	19341
60-64	18990	19135	19356	19557	19498	19156	18574	18047
65-69	15108	15523	16463	16596	16826	17213	17341	17562
70-74	13052	13004	12228	12485	12909	12993	13370	14155
75-79	10926	10831	10798	10639	10288	10178	10153	9566
80-84	6206	6469	6747	6998	7153	7229	7189	7182
85-89	2632	2689	2805	2895	3046	3215	3385	3546
90-	680	654	714	782	866	926	1010	1095
0-14	59313	59102	58531	57795	56880	56105	55429	54747
15-64	229337	228677	228301	227977	227724	227305	226715	226111
65-	48604	49170	49755	50395	51088	51754	52448	53106
YHT.-S:MA-TOT.	337254	336949	336587	336167	335692	335164	334592	333964

VÄKILUKU * FOLKMÄNGD * POPULATION
 LASKELMA 2 * BERÄKNING 2 * CALCULATION 2

 KYMEN LÄÄNI * KYMMENE LÄN
 MOLEMMAT SUKUPUOLET * BÅDA KÖNEN * BOTH SEXES

IKÄ-ÅLDER-AGE	1995	1996	1997	1998	1999	2000	2005	2010
0	3353	3314	3282	3247	3216	3191	3073	2910
1	3385	3350	3313	3278	3246	3216	3097	2949
2	3411	3385	3350	3313	3278	3245	3120	2983
3	3436	3409	3382	3349	3313	3278	3141	3010
4	3462	3434	3409	3380	3349	3311	3168	3039
0-4	17047	16892	16736	16567	16402	16241	15599	14891
5	3481	3461	3434	3409	3380	3348	3188	3069
6	3501	3480	3460	3434	3408	3380	3212	3096
7	3529	3500	3479	3460	3434	3407	3243	3117
8	3468	3528	3499	3479	3457	3433	3276	3138
9	3489	3466	3527	3499	3477	3457	3308	3164
5-9	17468	17435	17399	17281	17156	17025	16227	15584
10	3791	3487	3466	3527	3499	3475	3345	3187
11	3828	3792	3486	3465	3527	3499	3377	3211
12	4105	3829	3791	3486	3465	3526	3404	3240
13	4008	4105	3829	3789	3485	3465	3433	3276
14	3889	4008	4103	3827	3789	3485	3453	3307
10-14	19621	19221	18675	18094	17765	17450	17012	16221
15	3954	3889	4006	4101	3824	3787	3472	3343
16	4054	3954	3885	4004	4101	3825	3494	3373
17	4074	4051	3950	3885	4003	4100	3520	3400
18	4205	4071	4049	3948	3883	4003	3460	3429
19	4365	4202	4068	4047	3945	3880	3479	3445
15-19	20652	20167	19958	19985	19756	19595	17425	16990
20	4206	4362	4199	4066	4043	3943	3779	3465
21	4064	4204	4360	4198	4062	4041	3814	3484
22	3731	4060	4197	4355	4194	4058	4086	3505
23	3906	3728	4059	4195	4352	4192	3988	3445
24	4246	3903	3725	4056	4191	4348	3866	3466
20-24	20153	20257	20540	20870	20842	20582	19533	17365
25	4232	4242	3901	3725	4053	4189	3929	3765
26	4447	4226	4238	3899	3722	4046	4023	3801
27	4785	4447	4224	4233	3896	3719	4042	4069
28	4842	4779	4440	4213	4228	3886	4172	3972
29	4904	4838	4773	4436	4212	4224	4329	3852
25-29	23210	22532	21576	20506	20111	20064	20495	19459
30-34	23429	23674	23929	23896	23670	23084	19955	20389
35-39	23750	23374	23036	23186	23167	23250	22931	19840
40-44	26060	25696	25123	24530	24061	23518	23035	22721
45-49	29403	28771	28070	27108	26211	25666	23167	22729
50-54	22019	22738	25301	27078	28537	28732	25113	22708
55-59	19069	20214	19605	19581	19597	21247	27767	24345
60-64	17606	17324	17332	17752	18247	17999	20112	26363
65-69	17766	17707	17403	16891	16427	16040	16463	18487
70-74	14308	14513	14849	14984	15176	15363	13933	14415
75-79	9815	10173	10265	10569	11203	11340	12247	11169
80-84	7102	6884	6845	6855	6467	6680	7816	8486
85-89	3677	3766	3838	3819	3850	3801	3687	4386
90-	1134	1227	1314	1420	1470	1542	1731	1756
0-14	54136	53548	52810	51942	51323	50716	48838	46696
15-64	225351	224747	224470	224492	224199	223737	219533	212909
65-	53802	54270	54514	54538	54593	54766	55877	58699
YHT.-S:MA-TOT.	333289	332565	331794	330972	330115	329219	324248	318304

VÄKILUKU * FOLKMÄNGD * POPULATION
 LASKELMA 1 * BERÄKNING 1 * CALCULATION 1

 MIKKELIN LÄÄNI * S:T MICHELS LÄN
 MOLEMMAT SUKUPUOLET * BÅDA KÖNEN * BOTH SEXES

IKÄ-ÅLDER-AGE	1987	1988	1989	1990	1991	1992	1993	1994
0	2159	2368	2323	2276	2239	2198	2155	2121
1	2312	2180	2376	2335	2291	2257	2214	2180
2	2447	2329	2195	2385	2348	2312	2274	2233
3	2629	2475	2351	2232	2413	2379	2343	2303
4	2602	2642	2490	2372	2254	2429	2394	2368
0-4	12149	11994	11735	11600	11545	11575	11380	11205
5	2461	2605	2633	2487	2369	2260	2435	2407
6	2519	2476	2606	2634	2487	2371	2270	2440
7	2422	2526	2486	2621	2640	2498	2387	2286
8	2500	2429	2535	2499	2624	2641	2504	2399
9	2496	2513	2443	2543	2518	2639	2649	2513
5-9	12398	12549	12703	12784	12638	12409	12245	12045
10	2587	2507	2518	2457	2550	2527	2650	2663
11	2754	2607	2521	2535	2472	2565	2550	2665
12	2675	2754	2612	2527	2541	2478	2571	2556
13	2557	2681	2760	2616	2531	2544	2489	2578
14	2367	2564	2685	2761	2622	2542	2553	2499
10-14	12940	13113	13096	12896	12716	12656	12813	12961
15	2457	2362	2559	2678	2759	2626	2546	2548
16	2513	2461	2366	2568	2685	2766	2630	2552
17	2771	2503	2453	2365	2563	2679	2753	2625
18	2762	2754	2497	2442	2354	2549	2674	2744
19	3008	2717	2704	2458	2406	2326	2517	2636
15-19	13511	12797	12579	12511	12767	12946	13120	13105
20	2995	2935	2657	2625	2405	2353	2277	2470
21	2996	2925	2860	2595	2563	2362	2313	2237
22	3128	2919	2860	2790	2539	2503	2320	2273
23	3068	3022	2840	2786	2709	2479	2440	2276
24	3017	2957	2911	2752	2705	2633	2410	2368
20-24	15204	14758	14128	13548	12921	12330	11760	11624
25	2983	2940	2880	2832	2697	2654	2588	2379
26	2872	2910	2878	2819	2770	2657	2619	2550
27	3003	2841	2875	2847	2794	2746	2643	2610
28	2898	2979	2834	2866	2844	2799	2748	2655
29	2930	2881	2949	2815	2846	2828	2785	2734
25-29	14686	14551	14416	14179	13951	13684	13383	12928
30-34	15656	15506	15163	14970	14583	14419	14394	14332
35-39	16953	16489	16267	16039	16035	15768	15598	15326
40-44	15019	16039	16889	17231	17101	16914	16449	16202
45-49	12139	12065	12062	12982	13371	14959	15988	16833
50-54	11870	12096	12313	11873	12524	12052	12008	12035
55-59	12664	12405	12115	11972	11795	11705	11951	12192
60-64	12066	12227	12287	12439	12330	12194	11932	11689
65-69	9982	10248	10679	10670	10845	11100	11235	11319
70-74	8003	7956	7820	8180	8404	8646	8895	9282
75-79	6648	6632	6658	6548	6417	6248	6238	6130
80-84	3917	4046	4171	4282	4382	4431	4422	4464
85-89	1667	1700	1755	1832	1956	2035	2123	2195
90-	455	476	524	537	575	631	663	671
0-14	37487	37656	37534	37280	36899	36640	36438	36211
15-64	139768	138933	138219	137744	137378	136971	136583	136266
65-	30672	31058	31607	32049	32579	33091	33576	34061
YHT.-S:MA-TOT.	207927	207647	207360	207073	206856	206702	206597	206538

VÄKILUKU * FOLKMÄNGD * POPULATION
 LASKELMA 1 * BERÄKNING 1 * CALCULATION 1

 MIKKELIN LÄÄNI * S:T MICHELS LÄN
 MOLEMMAT SUKUPUOLET * BÅDA KÖNEN * BOTH SEXES

IKÄ-ÅLDER-AGE	1995	1996	1997	1998	1999	2000	2005	2010
0	2082	2050	2018	1986	1964	1940	1893	1869
1	2141	2101	2069	2038	2007	1986	1920	1893
2	2198	2164	2122	2092	2055	2028	1946	1923
3	2267	2229	2195	2156	2126	2092	1987	1957
4	2331	2293	2256	2221	2181	2145	2022	1985
0-4	11019	10837	10660	10493	10333	10191	9768	9627
5	2371	2327	2299	2262	2221	2184	2045	1993
6	2411	2374	2343	2304	2270	2228	2073	2009
7	2456	2425	2390	2351	2320	2285	2111	2029
8	2297	2463	2430	2402	2366	2328	2145	2045
9	2409	2308	2474	2441	2412	2379	2190	2074
5-9	11944	11897	11936	11760	11589	11404	10564	10150
10	2526	2415	2323	2488	2450	2421	2239	2091
11	2673	2538	2435	2343	2497	2468	2293	2131
12	2674	2682	2548	2444	2347	2506	2337	2161
13	2566	2680	2688	2553	2449	2358	2383	2198
14	2586	2582	2691	2698	2557	2456	2426	2239
10-14	13025	12897	12685	12526	12300	12209	11678	10820
15	2502	2588	2579	2691	2686	2560	2457	2276
16	2562	2510	2591	2593	2701	2701	2501	2323
17	2552	2556	2509	2593	2595	2695	2530	2358
18	2624	2553	2557	2514	2588	2600	2378	2396
19	2713	2596	2525	2532	2485	2559	2435	2406
15-19	12953	12803	12761	12923	13055	13115	12301	11759
20	2593	2656	2552	2488	2483	2445	2481	2395
21	2434	2544	2605	2512	2450	2453	2558	2390
22	2205	2387	2499	2564	2478	2419	2536	2382
23	2227	2153	2340	2450	2514	2433	2434	2222
24	2225	2169	2098	2284	2386	2449	2339	2231
20-24	11684	11909	12094	12298	12311	12199	12348	11620
25	2337	2195	2139	2076	2248	2358	2267	2277
26	2341	2305	2173	2113	2045	2226	2267	2342
27	2543	2334	2291	2169	2108	2041	2274	2374
28	2628	2549	2347	2305	2184	2121	2335	2357
29	2654	2629	2551	2352	2306	2188	2386	2295
25-29	12503	12012	11501	11015	10891	10934	11529	11645
30-34	14179	14035	13844	13573	13137	12722	11155	11803
35-39	15164	14854	14713	14730	14663	14544	13094	11514
40-44	16018	16000	15740	15586	15337	15174	14594	13185
45-49	17157	17021	16815	16372	16142	15916	15098	14595
50-54	12969	13395	15005	16027	16920	17214	15965	15158
55-59	11796	12473	12049	12000	12049	13007	17339	16058
60-64	11551	11415	11362	11625	11889	11544	12856	17135
65-69	11453	11393	11280	11036	10824	10725	10820	12138
70-74	9288	9435	9657	9786	9871	10006	9422	9614
75-79	6435	6638	6845	7056	7361	7382	7986	7592
80-84	4404	4335	4233	4245	4174	4418	5116	5565
85-89	2262	2334	2370	2377	2403	2382	2459	2890
90-	710	776	841	855	918	943	1073	1158
0-14	35988	35631	35281	34779	34222	33804	32010	30597
15-64	135974	135917	135884	136149	136394	136369	136279	134472
65-	34552	34911	35226	35355	35551	35856	36876	38957
YHT.-S:MA-TOT.	206514	206459	206391	206283	206167	206029	205165	204026

VÄKILUKU * FOLKMÄNGD * POPULATION
 LASKELMA 2 * BERÄKNING 2 * CALCULATION 2

 MIKKELIN LÄÄNI * S:T MICHELS LÄN
 MOLEMMAT SUKUPUOLET * BÅDA KÖNEN * BOTH SEXES

IKÄ-ÅLDER-AGE	1987	1988	1989	1990	1991	1992	1993	1994
0	2159	2366	2357	2343	2331	2314	2300	2280
1	2312	2159	2366	2353	2341	2326	2312	2300
2	2447	2312	2158	2366	2349	2341	2325	2311
3	2629	2447	2312	2158	2364	2349	2340	2325
4	2602	2629	2447	2312	2159	2364	2349	2338
0-4	12149	11913	11640	11532	11544	11694	11626	11554
5	2461	2602	2629	2447	2312	2159	2364	2349
6	2519	2461	2602	2629	2447	2312	2158	2363
7	2422	2519	2461	2602	2630	2447	2312	2159
8	2500	2422	2519	2461	2602	2629	2447	2312
9	2496	2500	2422	2519	2461	2602	2629	2447
5-9	12398	12504	12633	12658	12452	12149	11910	11630
10	2587	2496	2500	2422	2519	2461	2602	2629
11	2754	2587	2496	2500	2422	2518	2461	2602
12	2675	2754	2587	2496	2500	2422	2519	2460
13	2557	2675	2754	2587	2496	2500	2422	2519
14	2367	2557	2675	2754	2587	2496	2500	2422
10-14	12940	13069	13012	12759	12524	12397	12504	12632
15	2457	2367	2557	2675	2754	2587	2496	2500
16	2513	2457	2367	2557	2675	2754	2587	2496
17	2771	2512	2457	2367	2557	2675	2754	2586
18	2762	2771	2513	2457	2367	2556	2673	2752
19	3008	2761	2771	2512	2455	2365	2555	2673
15-19	13511	12868	12665	12568	12808	12937	13065	13007
20	2995	3008	2761	2769	2511	2455	2365	2554
21	2996	2995	3007	2760	2769	2510	2453	2364
22	3128	2996	2993	3006	2759	2766	2509	2453
23	3068	3128	2994	2993	3005	2757	2766	2508
24	3017	3068	3126	2994	2992	3002	2754	2763
20-24	15204	15195	14881	14522	14036	13490	12847	12642
25	2983	3017	3066	3124	2991	2988	2998	2751
26	2872	2983	3015	3065	3123	2986	2986	2996
27	3003	2872	2981	3014	3063	3121	2986	2982
28	2898	3003	2870	2980	3012	3059	3117	2984
29	2930	2897	3001	2868	2977	3008	3057	3114
25-29	14686	14772	14933	15051	15166	15162	15144	14827
30-34	15656	15510	15195	15062	14702	14631	14708	14855
35-39	16953	16469	16205	15934	15888	15560	15398	15078
40-44	15019	16026	16850	17149	17011	16791	16300	16025
45-49	12139	12065	12050	12926	13256	14810	15766	16565
50-54	11870	12079	12236	11748	12362	11848	11744	11730
55-59	12664	12356	12022	11800	11551	11398	11582	11757
60-64	12066	12191	12203	12271	12105	11895	11582	11276
65-69	9982	10230	10606	10560	10690	10929	11026	11061
70-74	8003	7958	7792	8136	8353	8577	8793	9122
75-79	6648	6618	6621	6536	6401	6228	6214	6106
80-84	3917	4024	4128	4263	4345	4375	4395	4411
85-89	1667	1647	1693	1776	1904	1988	2052	2132
90-	455	389	443	456	478	552	569	599
0-14	37487	37486	37285	36949	36520	36240	36040	35816
15-64	139768	139531	139240	139031	138885	138522	138136	137762
65-	30672	30866	31283	31727	32171	32649	33049	33431
YHT.-S:MA-TOT.	207927	207883	207808	207707	207576	207411	207225	207009

VÄKILUKU * FOLKMÄNGD * POPULATION
 LASKELMA 2 * BERÄKNING 2 * CALCULATION 2

 MIKKELIN LÄÄNI * S:T MICHELS LÄN
 MOLEMMAT SUKUPUOLET * BÅDA KÖNEN * BOTH SEXES

IKÄ-ÄLDER-AGE	1995	1996	1997	1998	1999	2000	2005	2010
0	2262	2236	2212	2190	2168	2150	2076	2013
1	2280	2257	2234	2209	2189	2168	2092	2022
2	2299	2280	2254	2234	2208	2189	2099	2035
3	2311	2299	2279	2253	2233	2208	2116	2046
4	2325	2311	2299	2279	2253	2231	2131	2060
0-4	11477	11383	11278	11165	11051	10946	10514	10176
5	2337	2323	2311	2299	2279	2253	2147	2075
6	2348	2337	2323	2311	2299	2279	2167	2091
7	2362	2348	2336	2323	2311	2298	2187	2097
8	2157	2362	2347	2335	2322	2311	2206	2115
9	2312	2155	2361	2346	2334	2320	2228	2128
5-9	11516	11525	11678	11614	11545	11461	10935	10506
10	2447	2311	2155	2361	2346	2334	2253	2146
11	2629	2447	2311	2156	2361	2345	2274	2167
12	2602	2629	2447	2311	2155	2360	2294	2185
13	2460	2602	2629	2447	2311	2154	2310	2206
14	2519	2461	2603	2628	2444	2310	2317	2228
10-14	12657	12450	12145	11903	11617	11503	11448	10932
15	2422	2519	2461	2600	2627	2445	2332	2252
16	2499	2422	2517	2459	2600	2627	2343	2272
17	2494	2498	2420	2517	2459	2600	2351	2290
18	2585	2494	2498	2420	2517	2459	2152	2307
19	2752	2585	2493	2498	2419	2516	2307	2313
15-19	12752	12518	12389	12494	12622	12647	11485	11434
20	2672	2748	2582	2491	2495	2417	2440	2326
21	2552	2669	2747	2581	2490	2492	2621	2336
22	2362	2550	2667	2747	2578	2486	2593	2348
23	2450	2358	2548	2666	2743	2578	2450	2147
24	2504	2447	2357	2546	2664	2741	2505	2299
20-24	12540	12772	12901	13031	12970	12714	12609	11456
25	2760	2502	2445	2355	2546	2662	2408	2431
26	2749	2758	2499	2443	2353	2543	2485	2612
27	2991	2747	2754	2495	2440	2351	2474	2583
28	2978	2988	2742	2752	2493	2436	2565	2436
29	2979	2975	2984	2738	2746	2490	2729	2492
25-29	14457	13970	13424	12783	12578	12482	12661	12554
30-34	14958	15066	15065	15050	14734	14370	12413	12594
35-39	14937	14591	14517	14593	14748	14869	14293	12349
40-44	15764	15721	15406	15251	14939	14799	14719	14140
45-49	16868	16740	16525	16033	15762	15503	14572	14515
50-54	12600	12921	14434	15381	16186	16486	15176	14279
55-59	11284	11880	11399	11308	11303	12139	15934	14697
60-64	11087	10875	10743	10928	11087	10658	11500	15128
65-69	11130	10995	10800	10539	10266	10111	9745	10583
70-74	9104	9233	9418	9512	9543	9618	8788	8530
75-79	6402	6580	6777	6942	7222	7207	7655	7037
80-84	4356	4284	4175	4170	4127	4357	4961	5309
85-89	2218	2273	2314	2323	2347	2324	2399	2777
90-	649	697	771	800	804	859	974	1082
0-14	35650	35358	35101	34682	34213	33910	32897	31614
15-64	137247	137054	136803	136852	136929	136667	135362	133146
65-	33859	34062	34255	34286	34309	34476	34522	35318
YHT.-S:MA-TOT.	206756	206474	206159	205820	205451	205053	202781	200078

VÄKILUKU * FOLKMÄNGD * POPULATION
 LASKELMA 1 * BERÄKNING 1 * CALCULATION 1

 POHJOIS-KARJALAN LÄÄNI * NORRA KARELENS LÄN
 MOLEMMAT SUKUPUOLET * BÅDA KÖNEN * BOTH SEXES

IKÄ-ÅLDER-AGE	1987	1988	1989	1990	1991	1992	1993	1994
0	2122	2202	2167	2124	2084	2042	1998	1962
1	2275	2113	2197	2158	2120	2081	2040	2000
2	2215	2283	2133	2212	2175	2135	2096	2058
3	2356	2219	2280	2140	2215	2178	2146	2102
4	2549	2351	2219	2271	2130	2214	2176	2140
0-4	11517	11168	10996	10905	10724	10650	10456	10262
5	2367	2552	2362	2226	2274	2143	2222	2188
6	2320	2369	2547	2360	2228	2273	2143	2223
7	2384	2321	2372	2542	2365	2233	2275	2148
8	2238	2396	2338	2389	2560	2382	2255	2288
9	2298	2250	2399	2343	2392	2563	2384	2257
5-9	11607	11888	12018	11860	11819	11594	11279	11104
10	2357	2307	2249	2402	2346	2396	2562	2391
11	2281	2362	2307	2256	2401	2350	2403	2560
12	2345	2289	2372	2317	2270	2404	2358	2413
13	2212	2346	2292	2371	2317	2273	2400	2360
14	1997	2215	2346	2295	2372	2314	2262	2397
10-14	11192	11519	11566	11641	11706	11737	11985	12121
15	2018	1998	2214	2348	2297	2371	2315	2267
16	2151	2024	2007	2218	2352	2303	2376	2323
17	2269	2139	2009	1991	2201	2334	2289	2355
18	2424	2239	2114	1994	1967	2176	2308	2263
19	2501	2379	2211	2084	1968	1943	2146	2272
15-19	11363	10779	10555	10635	10785	11127	11434	11480
20	2413	2441	2319	2166	2042	1934	1903	2100
21	2598	2369	2379	2258	2114	2000	1898	1866
22	2488	2512	2305	2306	2186	2056	1948	1851
23	2523	2428	2449	2263	2252	2136	2019	1912
24	2668	2474	2383	2400	2237	2217	2093	1987
20-24	12690	12224	11835	11393	10831	10343	9861	9716
25	2592	2608	2427	2346	2356	2219	2188	2066
26	2609	2560	2579	2419	2336	2343	2218	2185
27	2742	2571	2528	2548	2403	2319	2331	2208
28	2702	2731	2575	2531	2554	2414	2339	2343
29	2687	2699	2719	2578	2538	2563	2434	2357
25-29	13332	13169	12828	12422	12187	11858	11510	11159
30-34	14544	14271	14052	13788	13487	13165	13089	12872
35-39	14831	14776	14594	14531	14517	14374	14121	13925
40-44	12473	13385	14326	14559	14617	14559	14450	14260
45-49	9633	9658	9655	10644	10950	12384	13278	14188
50-54	9465	9671	9722	9498	9917	9516	9550	9553
55-59	10267	9858	9526	9245	9277	9230	9450	9523
60-64	9654	9756	10056	10030	9805	9769	9386	9107
65-69	7887	8059	8408	8558	8770	8855	8949	9222
70-74	6472	6465	6245	6475	6679	6817	6989	7292
75-79	5440	5456	5490	5370	5226	5037	5059	4888
80-84	2873	3066	3164	3344	3464	3604	3606	3638
85-89	1159	1209	1282	1348	1406	1493	1605	1665
90-	300	301	336	363	412	437	458	497
0-14	34316	34575	34580	34406	34249	33981	33720	33487
15-64	118252	117547	117149	116745	116373	116325	116129	115783
65-	24131	24556	24925	25458	25957	26243	26666	27202
YHT.-S:MA-TOT.	176699	176678	176654	176609	176579	176549	176515	176472

VÄKILUKU * FOLKMÄNGD * POPULATION
LASKELMA 1 * BERÄKNING 1 * CALCULATION 1

POHJOIS-KARJALAN LÄÄNI * NORRA KARELENS LÄN
MOLEMMAT SUKUPUOLET * BÅDA KÖNEN * BOTH SEXES

IKÄ-ÅLDER-AGE	1995	1996	1997	1998	1999	2000	2005	2010
0	1924	1887	1858	1831	1811	1791	1747	1716
1	1960	1924	1892	1862	1831	1807	1753	1726
2	2018	1980	1945	1906	1879	1853	1779	1749
3	2066	2027	1987	1949	1919	1886	1793	1765
4	2104	2060	2023	1985	1950	1916	1799	1765
0-4	10072	9878	9705	9533	9390	9253	8871	8721
5	2153	2112	2077	2036	1998	1964	1830	1788
6	2188	2153	2115	2078	2038	2003	1853	1796
7	2229	2195	2159	2121	2086	2047	1883	1808
8	2164	2246	2214	2177	2139	2100	1927	1834
9	2289	2173	2252	2217	2185	2147	1965	1849
5-9	11023	10879	10817	10629	10446	10261	9458	9075
10	2264	2295	2177	2255	2222	2188	2004	1873
11	2394	2271	2297	2182	2261	2229	2045	1897
12	2563	2400	2274	2301	2190	2269	2090	1930
13	2415	2564	2399	2277	2299	2193	2131	1956
14	2356	2406	2562	2397	2270	2299	2170	1986
10-14	11992	11936	11709	11412	11242	11178	10440	9642
15	2396	2358	2413	2559	2393	2276	2204	2020
16	2273	2396	2360	2416	2560	2402	2237	2058
17	2302	2257	2380	2338	2398	2533	2257	2079
18	2327	2274	2230	2348	2310	2368	2145	2091
19	2238	2294	2240	2198	2306	2274	2208	2098
15-19	11536	11579	11623	11859	11967	11853	11051	10346
20	2225	2197	2246	2196	2154	2253	2155	2085
21	2059	2179	2152	2195	2144	2110	2202	2070
22	1813	1999	2117	2098	2133	2085	2259	2036
23	1824	1779	1964	2076	2062	2086	2127	1922
24	1891	1800	1758	1935	2046	2039	2035	1956
20-24	9812	9954	10237	10500	10539	10573	10778	10069
25	1967	1874	1789	1741	1913	2023	2014	1954
26	2058	1964	1872	1787	1743	1914	1960	2033
27	2172	2042	1959	1868	1787	1735	1978	2107
28	2239	2197	2058	1976	1888	1807	2040	2074
29	2361	2265	2213	2082	1994	1908	2058	2028
25-29	10797	10342	9891	9454	9325	9387	10050	10196
30-34	12578	12389	12142	11820	11472	11111	9689	10336
35-39	13695	13430	13173	13132	12958	12707	11286	9877
40-44	14189	14200	14048	13811	13630	13400	12532	11178
45-49	14413	14431	14356	14217	14030	13952	13190	12398
50-54	10532	10860	12265	13155	14041	14243	13723	13012
55-59	9332	9751	9376	9414	9436	10411	14074	13524
60-64	8849	8886	8851	9083	9169	8994	10106	13679
65-69	9222	9028	8999	8665	8404	8207	8414	9527
70-74	7417	7605	7677	7766	8004	8021	7189	7445
75-79	5086	5266	5378	5536	5766	5882	6393	5783
80-84	3576	3485	3379	3410	3287	3446	4037	4421
85-89	1757	1831	1914	1921	1956	1921	1908	2271
90-	530	574	625	668	709	732	873	910
0-14	33087	32693	32231	31574	31078	30692	28769	27438
15-64	115733	115822	115962	116445	116567	116631	116479	114615
65-	27588	27789	27972	27966	28126	28209	28814	30357
YHT.-S:MA-TOT.	176408	176304	176165	175985	175771	175532	174062	172410

VÄKILUKU * FOLKMÄNGD * POPULATION
 LASKELMA 2 * BERÄKNING 2 * CALCULATION 2

 POHJOIS-KARJALAN LÄÄNI * NORRA KARELENS LÄN
 MOLEMMAT SUKUPUOLET * BÅDA KÖNEN * BOTH SEXES

IKÄ-ÅLDER-AGE	1987	1988	1989	1990	1991	1992	1993	1994
0	2122	2216	2199	2180	2155	2136	2112	2084
1	2275	2122	2213	2197	2180	2154	2129	2110
2	2215	2275	2122	2211	2197	2178	2153	2129
3	2356	2215	2275	2120	2211	2197	2178	2153
4	2549	2356	2215	2275	2120	2211	2196	2178
0-4	11517	11184	11024	10983	10863	10876	10768	10654
5	2367	2549	2356	2215	2275	2120	2210	2196
6	2320	2367	2549	2356	2215	2275	2120	2210
7	2384	2320	2367	2549	2356	2215	2274	2120
8	2238	2384	2320	2367	2549	2356	2215	2274
9	2298	2238	2384	2320	2367	2550	2356	2214
5-9	11607	11858	11976	11807	11762	11516	11175	11014
10	2357	2298	2238	2384	2320	2367	2548	2355
11	2281	2357	2298	2238	2384	2320	2366	2548
12	2345	2281	2357	2298	2238	2384	2320	2366
13	2212	2345	2281	2357	2298	2238	2383	2319
14	1997	2212	2345	2281	2357	2298	2238	2383
10-14	11192	11493	11519	11558	11597	11607	11855	11971
15	2018	1997	2212	2345	2281	2357	2298	2237
16	2151	2018	1997	2212	2345	2280	2356	2297
17	2269	2151	2018	1997	2212	2344	2280	2356
18	2424	2269	2151	2017	1996	2211	2344	2280
19	2501	2424	2268	2150	2017	1996	2210	2342
15-19	11363	10859	10646	10721	10851	11188	11488	11512
20	2413	2501	2423	2268	2150	2017	1994	2209
21	2598	2413	2500	2423	2267	2149	2014	1993
22	2488	2599	2412	2500	2420	2265	2146	2014
23	2523	2487	2597	2411	2497	2418	2262	2143
24	2668	2522	2487	2595	2409	2494	2417	2259
20-24	12690	12522	12419	12197	11743	11343	10833	10618
25	2592	2667	2522	2485	2593	2407	2491	2414
26	2609	2591	2667	2520	2482	2589	2402	2489
27	2742	2608	2591	2665	2517	2478	2588	2401
28	2702	2741	2608	2588	2662	2512	2477	2583
29	2687	2701	2741	2605	2585	2658	2510	2474
25-29	13332	13308	13129	12863	12839	12644	12468	12361
30-34	14544	14301	14123	13885	13599	13271	13239	13049
35-39	14831	14800	14622	14567	14571	14455	14203	14020
40-44	12473	13382	14330	14592	14699	14688	14633	14453
45-49	9633	9660	9611	10593	10872	12280	13147	14090
50-54	9465	9674	9708	9465	9829	9383	9393	9366
55-59	10267	9841	9484	9158	9174	9097	9286	9318
60-64	9654	9739	9997	9972	9712	9640	9220	8898
65-69	7887	8050	8363	8492	8672	8746	8814	9063
70-74	6472	6452	6227	6444	6642	6773	6922	7196
75-79	5440	5460	5485	5366	5216	5033	5044	4870
80-84	2873	3047	3149	3335	3462	3600	3618	3648
85-89	1159	1172	1249	1304	1366	1460	1586	1647
90-	300	238	285	298	343	387	424	462
0-14	34316	34535	34519	34348	34222	33999	33798	33639
15-64	118252	118086	118069	118013	117889	117989	117910	117685
65-	24131	24419	24758	25239	25701	25999	26408	26886
YHT.-S:MA-TOT.	176699	177040	177346	177600	177812	177987	178116	178210

VÄKILUKU * FOLKMÄNGD * POPULATION
 LASKELMA 2 * BERÄKNING 2 * CALCULATION 2

 POHJOIS-KARJALAN LÄÄNI * NORRA KARELENS LÄN
 MOLEMMAT SUKUPUOLET * BÅDA KÖNEN * BOTH SEXES

IKÄ-ÄLDER-AGE	1995	1996	1997	1998	1999	2000	2005	2010
0	2065	2041	2023	2004	1990	1978	1968	1948
1	2081	2065	2040	2021	2004	1988	1967	1957
2	2110	2081	2065	2039	2021	2002	1966	1961
3	2128	2110	2081	2065	2039	2021	1965	1967
4	2153	2128	2109	2081	2065	2039	1969	1963
0-4	10537	10425	10318	10210	10119	10028	9835	9796
5	2178	2151	2128	2109	2080	2065	1975	1966
6	2196	2177	2151	2128	2108	2080	1988	1964
7	2209	2196	2177	2151	2127	2108	2000	1966
8	2120	2209	2196	2177	2151	2127	2019	1965
9	2274	2120	2209	2195	2175	2150	2038	1968
5-9	10977	10853	10861	10760	10641	10530	10020	9829
10	2213	2273	2120	2209	2194	2174	2064	1973
11	2355	2214	2273	2120	2209	2193	2080	1987
12	2549	2355	2214	2273	2120	2209	2104	1997
13	2366	2548	2355	2213	2273	2120	2126	2017
14	2319	2366	2548	2355	2213	2273	2148	2038
10-14	11802	11756	11510	11170	11009	10969	10522	10012
15	2383	2319	2366	2547	2354	2213	2173	2059
16	2237	2383	2319	2365	2547	2354	2190	2079
17	2297	2237	2382	2318	2365	2547	2206	2102
18	2355	2296	2236	2381	2318	2365	2117	2122
19	2278	2354	2295	2235	2380	2316	2269	2143
15-19	11550	11589	11598	11846	11964	11795	10955	10505
20	2340	2277	2352	2293	2232	2379	2210	2165
21	2207	2339	2277	2349	2290	2230	2349	2184
22	1992	2207	2337	2274	2348	2289	2539	2198
23	2011	1990	2204	2335	2272	2346	2357	2108
24	2141	2008	1989	2201	2332	2269	2306	2260
20-24	10691	10821	11159	11452	11474	11513	11761	10915
25	2257	2138	2006	1986	2198	2329	2366	2197
26	2411	2256	2137	2006	1984	2197	2223	2337
27	2486	2408	2254	2134	2004	1982	2280	2529
28	2398	2484	2405	2250	2133	2000	2335	2346
29	2580	2396	2482	2404	2250	2132	2259	2297
25-29	12132	11682	11284	10780	10569	10640	11463	11706
30-34	12791	12767	12581	12410	12300	12080	10593	11399
35-39	13786	13503	13174	13144	12963	12697	11985	10514
40-44	14409	14406	14288	14038	13862	13627	12566	11879
45-49	14343	14449	14447	14400	14230	14186	13435	12404
50-54	10322	10598	11986	12835	13763	14023	13878	13166
55-59	9082	9449	9039	9056	9026	9955	13538	13447
60-64	8603	8629	8562	8744	8783	8573	9426	12846
65-69	9055	8813	8765	8390	8101	7841	7840	8674
70-74	7314	7480	7538	7611	7826	7820	6809	6856
75-79	5063	5236	5335	5466	5686	5781	6235	5458
80-84	3591	3490	3375	3406	3294	3436	3979	4325
85-89	1754	1817	1900	1920	1934	1910	1892	2230
90-	463	521	554	599	636	697	834	881
0-14	33316	33034	32689	32140	31769	31527	30377	29637
15-64	117709	117893	118118	118705	118934	119089	119600	118781
65-	27240	27357	27467	27392	27477	27485	27589	28424
YHT.-S:MA-TOT.	178265	178284	178274	178237	178180	178101	177566	176842

VÄKILUKU * FOLKMÄNGD * POPULATION
 LASKELMA 1 * BERÄKNING 1 * CALCULATION 1

 KUOPION LÄÄNI * KUOPIO LÄN
 MOLEMMAT SUKUPUOLET * BÅDA KÖNEN * BOTH SEXES

IKÄ-ÅLDER-AGE	1987	1988	1989	1990	1991	1992	1993	1994
0	3012	3231	3185	3131	3082	3027	2977	2920
1	3162	3021	3236	3193	3138	3092	3040	2988
2	3233	3163	3024	3234	3187	3144	3090	3045
3	3457	3243	3170	3040	3246	3204	3154	3111
4	3548	3476	3269	3193	3057	3266	3222	3184
0-4	16412	16134	15884	15791	15710	15733	15483	15248
5	3398	3551	3469	3265	3189	3067	3270	3227
6	3466	3410	3555	3480	3278	3202	3075	3283
7	3384	3474	3427	3563	3491	3290	3211	3086
8	3403	3389	3474	3426	3564	3492	3292	3216
9	3267	3414	3396	3476	3445	3576	3505	3306
5-9	16918	17238	17321	17210	16967	16627	16353	16118
10	3475	3270	3411	3388	3471	3442	3573	3497
11	3563	3477	3276	3408	3391	3469	3448	3579
12	3365	3557	3473	3278	3404	3386	3466	3445
13	3088	3370	3559	3477	3280	3404	3391	3466
14	2967	3099	3376	3564	3478	3293	3409	3398
10-14	16458	16773	17095	17115	17024	16994	17287	17385
15	3021	2969	3100	3378	3564	3481	3291	3408
16	3206	3025	2971	3107	3382	3560	3481	3296
17	3437	3200	3025	2966	3108	3380	3559	3476
18	3484	3403	3175	3002	2941	3094	3358	3530
19	3597	3437	3353	3142	2966	2912	3065	3325
15-19	16745	16034	15624	15595	15961	16427	16754	17035
20	3833	3561	3393	3311	3107	2940	2894	3054
21	3866	3749	3504	3328	3253	3060	2899	2845
22	3809	3771	3663	3431	3257	3181	3004	2854
23	3949	3757	3721	3623	3409	3229	3145	2988
24	3896	3862	3680	3652	3554	3360	3175	3101
20-24	19353	18700	17961	17345	16580	15770	15117	14842
25	3978	3837	3801	3631	3602	3519	3334	3148
26	3798	3908	3789	3753	3595	3572	3498	3317
27	3873	3754	3855	3751	3715	3565	3546	3476
28	3946	3855	3749	3841	3748	3716	3572	3558
29	3784	3928	3847	3749	3830	3752	3724	3580
25-29	19379	19282	19041	18725	18490	18124	17674	17079
30-34	20621	20215	19922	19594	19247	19116	19118	18961
35-39	21349	21161	20886	20814	20781	20387	20003	19750
40-44	17802	19234	20597	21046	20888	20958	20726	20446
45-49	14511	14266	14119	15215	15769	17575	18971	20296
50-54	13511	13927	14200	13840	14683	14184	13975	13870
55-59	14684	14160	13805	13518	13225	13157	13554	13856
60-64	14039	14188	14380	14360	14206	13990	13504	13180
65-69	11059	11414	12030	12215	12449	12782	12913	13093
70-74	9041	9039	8658	9007	9390	9516	9834	10359
75-79	7404	7406	7407	7354	7140	7068	7090	6804
80-84	4159	4339	4517	4715	4840	4934	4937	4959
85-89	1716	1757	1864	1936	2040	2165	2278	2371
90-	544	557	605	574	668	660	717	757
0-14	49788	50145	50300	50116	49701	49354	49123	48751
15-64	171994	171167	170535	170052	169830	169688	169396	169315
65-	33923	34512	35081	35801	36527	37125	37769	38343
YHT.-S:MA-TOT.	255705	255824	255916	255969	256058	256167	256288	256409

VÄKILUKU * FOLKMÄNGD * POPULATION
 LASKELMA 1 * BERÄKNING 1 * CALCULATION 1

 KUOPION LÄÄNI * KUOPIO LÄN
 MOLEMMAT SUKUPUOLET * BÅDA KÖNEN * BOTH SEXES

IKÄ-ÅLDER-AGE	1995	1996	1997	1998	1999	2000	2005	2010
0	2878	2834	2794	2757	2729	2708	2651	2612
1	2942	2894	2845	2802	2772	2747	2666	2635
2	2997	2944	2899	2850	2810	2777	2682	2646
3	3061	3008	2960	2914	2867	2827	2711	2669
4	3131	3083	3031	2983	2941	2892	2743	2694
0-4	15009	14763	14529	14306	14119	13951	13453	13256
5	3184	3135	3087	3040	2990	2937	2770	2709
6	3238	3193	3152	3099	3046	3002	2800	2728
7	3287	3246	3209	3157	3109	3057	2843	2746
8	3096	3293	3256	3211	3161	3114	2882	2762
9	3233	3112	3310	3268	3226	3178	2938	2790
5-9	16038	15979	16014	15775	15532	15288	14233	13735
10	3302	3231	3111	3304	3267	3219	2986	2807
11	3503	3306	3236	3116	3309	3269	3032	2834
12	3574	3502	3303	3233	3117	3308	3080	2863
13	3453	3575	3502	3306	3231	3119	3135	2901
14	3474	3461	3582	3506	3315	3241	3189	2954
10-14	17306	17075	16734	16465	16239	16156	15422	14359
15	3394	3471	3460	3581	3506	3317	3237	3001
16	3408	3396	3470	3462	3586	3506	3281	3044
17	3295	3405	3396	3469	3465	3578	3312	3096
18	3449	3278	3383	3372	3440	3438	3109	3121
19	3488	3412	3250	3343	3335	3393	3182	3134
15-19	17034	16962	16959	17227	17332	17232	16121	15396
20	3303	3460	3382	3229	3314	3309	3230	3152
21	3020	3258	3401	3333	3184	3258	3351	3145
22	2801	2977	3209	3337	3265	3135	3363	3127
23	2838	2783	2967	3179	3307	3243	3255	2949
24	2945	2803	2746	2934	3145	3263	3160	2986
20-24	14907	15281	15705	16012	16215	16208	16359	15359
25	3072	2924	2789	2727	2920	3118	3099	3036
26	3130	3052	2913	2776	2711	2913	3083	3161
27	3302	3113	3035	2900	2765	2703	3035	3217
28	3489	3322	3122	3044	2915	2790	3144	3168
29	3568	3504	3337	3137	3058	2926	3208	3111
25-29	16561	15915	15196	14584	14369	14450	15569	15693
30-34	18752	18582	18292	17901	17329	16813	14714	15789
35-39	19466	19166	19059	19095	18968	18776	16895	14839
40-44	20353	20350	19997	19634	19397	19122	18490	16676
45-49	20717	20548	20589	20328	20055	19971	18784	18200
50-54	14964	15530	17309	18685	19969	20370	19575	18456
55-59	13542	14369	13906	13735	13654	14758	20101	19282
60-64	12947	12698	12654	13061	13369	13081	14393	19583
65-69	13088	12982	12792	12374	12099	11898	12110	13427
70-74	10537	10742	11034	11147	11311	11316	10372	10657
75-79	7101	7424	7534	7805	8215	8376	9029	8351
80-84	4944	4817	4777	4815	4620	4852	5787	6275
85-89	2475	2556	2606	2629	2641	2650	2673	3242
90-	774	832	892	958	1018	1053	1217	1294
0-14	48353	47817	47277	46546	45890	45395	43108	41350
15-64	169243	169401	169666	170262	170657	170781	171001	169273
65-	38919	39353	39635	39728	39904	40145	41188	43246
YHT.-S:MA-TOT.	256515	256571	256578	256536	256451	256321	255297	253869

VÄKILUKU * FOLKMÄNGD * POPULATION
 LASKELMA 2 * BERÄKNING 2 * CALCULATION 2

 KUOPION LÄÄNI * KUOPIO LÄN
 MOLEMMAT SUKUPUOLET * BÅDA KÖNEN * BOTH SEXES

IKÄ-ÅLDER-AGE	1987	1988	1989	1990	1991	1992	1993	1994
0	3012	3247	3226	3204	3174	3142	3109	3072
1	3162	3012	3245	3222	3200	3173	3139	3106
2	3233	3162	3010	3243	3222	3198	3170	3138
3	3457	3233	3162	3010	3240	3220	3198	3170
4	3548	3457	3233	3161	3010	3240	3219	3198
0-4	16412	16111	15876	15840	15846	15973	15835	15684
5	3398	3548	3457	3233	3160	3010	3240	3219
6	3466	3398	3548	3457	3232	3160	3010	3240
7	3384	3466	3398	3548	3456	3232	3160	3010
8	3403	3384	3466	3398	3547	3456	3231	3160
9	3267	3403	3384	3466	3397	3547	3455	3231
5-9	16918	17199	17253	17102	16792	16405	16096	15860
10	3475	3267	3403	3384	3465	3397	3546	3455
11	3563	3475	3267	3403	3383	3465	3397	3547
12	3365	3563	3475	3267	3402	3383	3465	3396
13	3088	3365	3563	3475	3266	3402	3383	3464
14	2967	3088	3365	3563	3474	3266	3402	3382
10-14	16458	16758	17073	17092	16990	16913	17193	17244
15	3021	2967	3088	3365	3562	3474	3266	3401
16	3206	3021	2967	3088	3364	3561	3473	3265
17	3437	3206	3020	2966	3086	3363	3561	3473
18	3484	3437	3205	3020	2965	3086	3361	3558
19	3597	3483	3436	3204	3017	2962	3082	3359
15-19	16745	16114	15716	15643	15994	16446	16743	17056
20	3833	3596	3483	3433	3200	3015	2961	3082
21	3866	3832	3596	3479	3431	3199	3014	2959
22	3809	3865	3831	3592	3477	3430	3199	3014
23	3949	3808	3861	3827	3590	3476	3428	3197
24	3896	3948	3804	3859	3826	3587	3474	3426
20-24	19353	19049	18575	18190	17524	16707	16076	15678
25	3978	3895	3944	3802	3857	3823	3586	3469
26	3798	3977	3891	3942	3800	3856	3821	3579
27	3873	3797	3973	3889	3940	3798	3848	3812
28	3946	3872	3793	3972	3886	3935	3791	3844
29	3784	3945	3868	3791	3969	3881	3930	3788
25-29	19379	19486	19469	19396	19452	19293	18976	18492
30-34	20621	20224	19952	19637	19311	19287	19382	19366
35-39	21349	21192	20968	20910	20882	20485	20077	19805
40-44	17802	19246	20633	21121	21011	21143	20967	20728
45-49	14511	14284	14131	15203	15754	17527	18922	20290
50-54	13511	13934	14194	13826	14664	14161	13906	13762
55-59	14684	14142	13746	13431	13103	12989	13368	13627
60-64	14039	14171	14317	14253	14059	13778	13252	12914
65-69	11059	11405	11991	12183	12407	12723	12835	12992
70-74	9041	9024	8664	8980	9372	9510	9818	10323
75-79	7404	7399	7389	7338	7120	7044	7062	6778
80-84	4159	4323	4501	4690	4816	4900	4912	4920
85-89	1716	1733	1822	1897	2011	2155	2255	2364
90-	544	469	511	519	560	585	653	697
0-14	49788	50068	50202	50034	49628	49291	49124	48788
15-64	171994	171842	171701	171610	171754	171816	171669	171718
65-	33923	34353	34878	35607	36286	36917	37535	38074
YHT.-S:MA-TOT.	255705	256263	256781	257251	257668	258024	258328	258580

VÄKILUKU * FOLKMÄNGD * POPULATION
 LASKELMA 2 * BERÄKNING 2 * CALCULATION 2

 KUOPION LÄÄNI * KUOPIO LÄN
 MOLEMMAT SUKUPUOLET * BÅDA KÖNEN * BOTH SEXES

IKÄ-ÅLDER-AGE	1995	1996	1997	1998	1999	2000	2005	2010
0	3034	2998	2966	2936	2915	2895	2852	2818
1	3070	3030	2996	2964	2933	2915	2859	2830
2	3105	3070	3028	2996	2962	2933	2863	2832
3	3137	3105	3069	3028	2996	2962	2866	2845
4	3170	3136	3104	3069	3028	2995	2878	2852
0-4	15516	15339	15163	14993	14834	14700	14318	14177
5	3196	3170	3136	3104	3069	3027	2892	2852
6	3219	3196	3170	3136	3104	3067	2914	2859
7	3240	3219	3194	3170	3136	3104	2929	2859
8	3010	3239	3218	3193	3170	3136	2961	2866
9	3160	3009	3239	3218	3191	3170	2994	2876
5-9	15825	15833	15957	15821	15670	15504	14690	14312
10	3231	3160	3008	3237	3218	3191	3026	2891
11	3455	3230	3160	3007	3237	3218	3063	2907
12	3546	3455	3231	3160	3007	3237	3101	2925
13	3396	3546	3455	3231	3160	3005	3134	2960
14	3464	3396	3546	3455	3231	3157	3169	2993
10-14	17092	16787	16400	16090	15853	15808	15493	14676
15	3382	3464	3396	3544	3453	3227	3189	3024
16	3401	3382	3463	3393	3543	3453	3214	3061
17	3265	3399	3379	3460	3392	3542	3232	3099
18	3469	3261	3397	3378	3460	3392	3001	3129
19	3557	3469	3261	3396	3377	3459	3151	3160
15-19	17074	16975	16896	17171	17225	17073	15787	15473
20	3358	3557	3468	3260	3394	3376	3221	3181
21	3081	3356	3552	3463	3258	3391	3442	3205
22	2959	3079	3353	3549	3460	3254	3531	3220
23	3011	2958	3075	3346	3545	3458	3378	2989
24	3192	3009	2954	3072	3344	3541	3444	3139
20-24	15601	15959	16402	16690	17001	17020	17016	15734
25	3417	3188	3003	2948	3068	3340	3359	3208
26	3464	3415	3185	3000	2945	3064	3378	3432
27	3577	3461	3411	3180	2997	2945	3238	3516
28	3807	3572	3458	3408	3180	2996	3443	3367
29	3844	3807	3568	3455	3406	3177	3529	3428
25-29	18109	17443	16625	15991	15596	15522	16947	16951
30-34	19286	19327	19179	18869	18393	18011	15449	16863
35-39	19492	19157	19150	19240	19227	19149	17895	15346
40-44	20676	20655	20258	19862	19600	19274	18963	17729
45-49	20777	20669	20797	20637	20410	20373	19021	18707
50-54	14818	15372	17114	18491	19822	20292	19920	18627
55-59	13286	14111	13622	13410	13263	14281	19599	19300
60-64	12624	12335	12241	12610	12886	12560	13541	18632
65-69	12932	12768	12534	12050	11751	11515	11492	12446
70-74	10502	10701	10983	11072	11216	11181	10020	10066
75-79	7070	7375	7507	7767	8162	8322	8892	8036
80-84	4907	4764	4734	4766	4575	4804	5734	6162
85-89	2459	2541	2593	2608	2622	2632	2648	3225
90-	725	793	843	904	943	1002	1158	1240
0-14	48433	47959	47520	46904	46357	46012	44501	43165
15-64	171743	172003	172284	172971	173423	173555	174138	173362
65-	38595	38942	39194	39167	39269	39456	39944	41175
YHT.-S:MA-TOT.	258771	258904	258998	259042	259049	259023	258583	257702

VÄKILUKU * FOLKMÄNGD * POPULATION
LASKELMA 1 * BERÄKNING 1 * CALCULATION 1

KESKI-SUOMEN LÄÄNI * MELLERSTA FINLANDS LÄN
MOLEMMAT SUKUPUOLET * BÅDA KÖNEN * BOTH SEXES

IKÄ-ÅLDER-AGE	1987	1988	1989	1990	1991	1992	1993	1994
0	2964	3173	3135	3095	3049	3003	2952	2900
1	3109	2989	3192	3156	3116	3073	3024	2972
2	3222	3128	3020	3215	3177	3143	3096	3041
3	3367	3251	3160	3049	3243	3200	3158	3115
4	3329	3380	3266	3169	3058	3251	3214	3167
0-4	15991	15921	15773	15684	15643	15670	15444	15195
5	3444	3356	3396	3276	3182	3070	3264	3218
6	3213	3463	3382	3413	3295	3197	3090	3278
7	3289	3241	3491	3410	3435	3311	3211	3104
8	3231	3298	3258	3502	3428	3448	3321	3224
9	3464	3249	3310	3270	3517	3447	3459	3334
5-9	16641	16607	16837	16871	16857	16473	16345	16158
10	3457	3468	3251	3317	3276	3514	3446	3458
11	3365	3476	3482	3275	3329	3290	3526	3467
12	3359	3377	3478	3483	3280	3337	3299	3527
13	3132	3374	3376	3482	3483	3289	3339	3304
14	2849	3142	3375	3383	3483	3484	3293	3339
10-14	16162	16837	16962	16940	16851	16914	16903	17095
15	3042	2854	3133	3368	3378	3476	3477	3286
16	3080	3043	2846	3135	3363	3375	3466	3466
17	3199	3074	3034	2843	3129	3355	3364	3458
18	3305	3174	3058	3005	2819	3103	3319	3337
19	3620	3254	3126	3011	2958	2778	3048	3259
15-19	16246	15399	15197	15362	15647	16087	16674	16806
20	3538	3562	3209	3085	2972	2911	2738	3001
21	3643	3472	3470	3140	3024	2911	2845	2678
22	3456	3588	3437	3414	3098	2983	2873	2798
23	3590	3441	3550	3414	3374	3068	2958	2846
24	3739	3581	3433	3526	3404	3344	3051	2934
20-24	17966	17644	17099	16579	15872	15217	14465	14257
25	3664	3733	3591	3447	3516	3410	3339	3050
26	3841	3660	3721	3593	3460	3519	3413	3333
27	3735	3839	3679	3735	3612	3477	3530	3428
28	3844	3721	3819	3672	3725	3613	3477	3522
29	3680	3832	3724	3817	3682	3723	3619	3487
25-29	18764	18785	18534	18264	17995	17742	17378	16820
30-34	19452	19282	19183	18922	18873	18704	18752	18583
35-39	21069	20519	20041	19826	19819	19576	19364	19222
40-44	18354	19777	21206	21592	21177	20873	20325	19839
45-49	14539	14543	14430	15619	16187	18160	19543	20901
50-54	13378	13728	14054	13874	14710	14204	14214	14124
55-59	13964	13596	13256	13024	12938	12963	13294	13631
60-64	13377	13397	13491	13482	13418	13247	12903	12609
65-69	10872	11289	11864	11952	12055	12242	12255	12361
70-74	8668	8743	8411	8796	9132	9340	9684	10204
75-79	7059	7087	7005	6923	6795	6742	6789	6556
80-84	3882	3971	4273	4457	4543	4659	4663	4641
85-89	1597	1641	1760	1793	1917	2005	2079	2245
90-	460	429	504	523	567	594	649	679
0-14	48794	49365	49572	49495	49351	49057	48692	48448
15-64	167109	166670	166491	166544	166636	166773	166912	166792
65-	32538	33160	33817	34444	35009	35582	36119	36686
YHT.-S:MA-TOT.	248441	249195	249880	250483	250996	251412	251723	251926

VÄKILUKU * FOLKMÄNGD * POPULATION
LASKELMA 1 * BERÄKNING 1 * CALCULATION 1

KESKI-SUOMEN LÄÄNI * MELLERSTA FINLANDS LÄN
MOLEMMAT SUKUPUOLET * BÅDA KÖNEN * BOTH SEXES

IKÄ-ÅLDER-AGE	1995	1996	1997	1998	1999	2000	2005	2010
0	2850	2803	2758	2727	2700	2669	2614	2583
1	2918	2872	2819	2784	2745	2714	2643	2607
2	2992	2938	2893	2844	2807	2765	2665	2635
3	3067	3014	2964	2913	2865	2821	2699	2665
4	3121	3072	3021	2970	2918	2875	2718	2674
0-4	14948	14699	14455	14238	14035	13844	13339	13164
5	3181	3132	3084	3031	2983	2931	2754	2692
6	3232	3191	3148	3095	3043	2990	2790	2712
7	3291	3252	3204	3166	3117	3064	2836	2738
8	3120	3300	3262	3220	3169	3124	2880	2757
9	3234	3131	3308	3268	3226	3183	2937	2779
5-9	16058	16006	16006	15780	15538	15292	14197	13678
10	3331	3232	3130	3308	3269	3227	2983	2804
11	3466	3345	3243	3141	3321	3281	3044	2837
12	3471	3475	3345	3243	3145	3319	3097	2866
13	3529	3473	3472	3352	3249	3146	3148	2909
14	3307	3534	3476	3470	3351	3250	3200	2959
10-14	17104	17059	16666	16514	16335	16223	15472	14375
15	3330	3301	3529	3472	3463	3345	3236	2996
16	3286	3322	3293	3516	3468	3457	3272	3040
17	3447	3272	3304	3279	3499	3454	3297	3079
18	3416	3412	3242	3272	3251	3461	3091	3096
19	3278	3343	3335	3183	3206	3194	3121	3084
15-19	16757	16650	16703	16722	16887	16911	16017	15295
20	3199	3222	3282	3268	3127	3146	3169	3059
21	2932	3127	3150	3196	3183	3059	3197	3021
22	2645	2888	3072	3105	3137	3119	3167	3003
23	2774	2623	2867	3043	3078	3106	3158	2831
24	2831	2749	2607	2853	3020	3061	2968	2873
20-24	14381	14609	14978	15465	15545	15491	15659	14787
25	2940	2832	2751	2614	2853	3021	2967	2965
26	3052	2945	2839	2752	2618	2861	2976	3075
27	3348	3061	2960	2855	2765	2638	3051	3139
28	3426	3339	3065	2968	2855	2765	3086	3135
29	3526	3432	3344	3073	2972	2865	3096	3007
25-29	16292	15609	14959	14262	14063	14150	15176	15321
30-34	18354	18118	17883	17516	16961	16444	14364	15335
35-39	18953	18874	18717	18782	18642	18439	16593	14536
40-44	19602	19601	19353	19135	18972	18706	18241	16449
45-49	21236	20820	20525	19979	19531	19304	18427	18004
50-54	15303	15901	17820	19158	20467	20810	18916	18089
55-59	13458	14284	13796	13832	13765	14944	20307	18513
60-64	12388	12320	12360	12689	13019	12860	14375	19584
65-69	12362	12294	12168	11830	11590	11400	11923	13400
70-74	10269	10367	10529	10555	10649	10667	9904	10406
75-79	6894	7164	7343	7633	8021	8098	8472	7904
80-84	4601	4530	4507	4548	4411	4669	5533	5844
85-89	2340	2388	2453	2478	2486	2467	2578	3106
90-	725	766	814	852	935	993	1118	1248
0-14	48110	47764	47127	46532	45908	45359	43008	41217
15-64	166724	166786	167094	167540	167852	168059	168075	165913
65-	37191	37509	37814	37896	38092	38294	39528	41908
YHT.-S:MA-TOT.	252025	252059	252035	251968	251852	251712	250611	249038

VÄKILUKU * FOLKMÄNGD * POPULATION
 LASKELMA 2 * BERÄKNING 2 * CALCULATION 2

 KESKI-SUOMEN LÄÄNI * MELLERSTA FINLANDS LÄN
 MOLEMMAT SUKUPUOLET * BÅDA KÖNEN * BOTH SEXES

IKÄ-ÅLDER-AGE	1987	1988	1989	1990	1991	1992	1993	1994
0	2964	3155	3127	3092	3054	3021	2985	2949
1	3109	2964	3151	3125	3091	3052	3017	2983
2	3222	3108	2962	3151	3123	3089	3051	3017
3	3367	3222	3108	2962	3151	3122	3087	3051
4	3329	3366	3222	3109	2962	3151	3122	3087
0-4	15991	15815	15570	15439	15381	15435	15262	15087
5	3444	3329	3366	3222	3107	2962	3151	3121
6	3213	3444	3329	3366	3221	3105	2962	3150
7	3289	3213	3444	3329	3367	3221	3106	2962
8	3231	3289	3213	3444	3329	3365	3221	3107
9	3464	3231	3289	3213	3444	3328	3365	3220
5-9	16641	16506	16641	16574	16468	15981	15805	15560
10	3457	3464	3231	3289	3213	3443	3328	3364
11	3365	3456	3464	3231	3289	3212	3444	3328
12	3359	3365	3457	3464	3231	3288	3212	3443
13	3132	3359	3365	3457	3464	3230	3288	3212
14	2849	3132	3359	3365	3457	3463	3230	3288
10-14	16162	16776	16876	16806	16654	16636	16502	16635
15	3042	2849	3132	3359	3365	3456	3463	3230
16	3080	3042	2849	3132	3358	3364	3456	3462
17	3199	3080	3041	2848	3131	3358	3362	3454
18	3305	3199	3079	3041	2848	3130	3356	3362
19	3620	3305	3198	3078	3040	2846	3129	3354
15-19	16246	15475	15299	15458	15742	16154	16766	16862
20	3538	3619	3304	3197	3077	3038	2845	3127
21	3643	3537	3618	3303	3194	3075	3037	2843
22	3456	3642	3536	3616	3301	3193	3071	3034
23	3590	3455	3641	3534	3613	3296	3189	3069
24	3739	3589	3454	3639	3530	3609	3294	3186
20-24	17966	17842	17553	17289	16715	16211	15436	15259
25	3664	3738	3587	3452	3634	3527	3609	3291
26	3841	3663	3736	3586	3448	3631	3524	3604
27	3735	3840	3660	3735	3581	3446	3629	3523
28	3844	3734	3837	3659	3729	3579	3443	3626
29	3680	3843	3731	3834	3654	3725	3574	3436
25-29	18764	18818	18551	18266	18046	17908	17779	17480
30-34	19452	19267	19157	18869	18881	18687	18733	18458
35-39	21069	20471	19932	19668	19601	19337	19137	19027
40-44	18354	19786	21231	21631	21192	20872	20251	19710
45-49	14539	14554	14408	15577	16125	18082	19470	20892
50-54	13378	13735	14081	13883	14719	14192	14177	14034
55-59	13964	13590	13234	12961	12852	12858	13190	13517
60-64	13377	13387	13445	13400	13308	13116	12731	12423
65-69	10872	11276	11837	11877	11970	12117	12114	12183
70-74	8668	8753	8408	8801	9141	9351	9693	10175
75-79	7059	7074	6994	6917	6776	6737	6801	6577
80-84	3882	3955	4251	4442	4531	4640	4665	4639
85-89	1597	1601	1687	1737	1868	1973	2030	2212
90-	460	356	413	447	484	520	550	592
0-14	48794	49097	49087	48819	48503	48052	47569	47282
15-64	167109	166925	166891	167002	167181	167417	167670	167662
65-	32538	33015	33590	34221	34770	35338	35853	36378
YHT.-S:MA-TOT.	248441	249037	249568	250042	250454	250807	251092	251322

VÄKILUKU * FOLKMÄNGD * POPULATION
 LASKELMA 2 * BERÄKNING 2 * CALCULATION 2

 KESKI-SUOMEN LÄÄNI * MELLERSTA FINLANDS LÄN
 MOLEMMAT SUKUPUOLET * BÅDA KÖNEN * BOTH SEXES

IKÄ-ÅLDER-AGE	1995	1996	1997	1998	1999	2000	2005	2010
0	2912	2876	2850	2834	2819	2809	2802	2779
1	2944	2910	2875	2847	2832	2817	2805	2787
2	2983	2944	2908	2875	2845	2832	2803	2796
3	3015	2982	2944	2908	2873	2844	2798	2796
4	3051	3015	2980	2943	2908	2873	2802	2799
0-4	14905	14727	14557	14407	14277	14175	14010	13957
5	3087	3051	3015	2978	2942	2907	2805	2797
6	3120	3086	3050	3015	2978	2942	2816	2805
7	3149	3119	3085	3049	3015	2977	2829	2800
8	2962	3148	3119	3084	3049	3015	2842	2798
9	3107	2962	3146	3118	3083	3049	2868	2800
5-9	15425	15366	15415	15244	15067	14890	14160	14000
10	3220	3106	2960	3146	3118	3083	2905	2804
11	3365	3220	3106	2960	3146	3116	2941	2812
12	3329	3365	3220	3106	2960	3146	2975	2827
13	3444	3327	3365	3220	3105	2959	3012	2841
14	3212	3443	3327	3364	3219	3105	3047	2867
10-14	16570	16461	15978	15796	15548	15409	14880	14151
15	3287	3211	3441	3326	3364	3218	3080	2902
16	3229	3286	3210	3441	3326	3362	3113	2937
17	3461	3228	3286	3209	3440	3325	3140	2975
18	3454	3460	3227	3284	3208	3439	2956	3005
19	3360	3452	3458	3225	3284	3207	3099	3043
15-19	16791	16637	16622	16485	16622	16551	15388	14862
20	3354	3358	3450	3455	3222	3282	3211	3072
21	3126	3349	3354	3446	3453	3220	3352	3100
22	2841	3120	3347	3353	3444	3451	3312	3134
23	3030	2838	3120	3346	3352	3440	3429	2945
24	3066	3028	2835	3119	3343	3347	3195	3088
20-24	15417	15693	16106	16719	16814	16740	16499	15339
25	3185	3064	3026	2833	3115	3342	3265	3202
26	3289	3184	3063	3024	2830	3108	3207	3341
27	3600	3286	3179	3060	3020	2829	3439	3303
28	3518	3597	3283	3176	3058	3017	3430	3413
29	3623	3513	3595	3280	3173	3054	3334	3182
25-29	17215	16644	16146	15373	15196	15350	16675	16441
30-34	18168	17956	17815	17685	17393	17120	15269	16590
35-39	18742	18747	18554	18595	18332	18038	17001	15169
40-44	19460	19395	19133	18930	18817	18536	17867	16838
45-49	21283	20853	20539	19934	19405	19154	18270	17614
50-54	15174	15733	17649	19009	20399	20786	18744	17905
55-59	13350	14153	13644	13656	13521	14630	20096	18162
60-64	12176	12088	12096	12428	12745	12599	13860	19082
65-69	12154	12082	11912	11566	11294	11089	11530	12739
70-74	10231	10310	10461	10459	10525	10527	9633	10095
75-79	6925	7192	7388	7672	8050	8102	8383	7717
80-84	4599	4522	4526	4578	4433	4711	5572	5819
85-89	2300	2367	2435	2451	2468	2443	2576	3106
90-	616	697	721	760	847	893	1028	1172
0-14	46900	46554	45950	45447	44892	44474	43050	42108
15-64	167776	167899	168304	168814	169244	169504	169669	168002
65-	36825	37170	37443	37486	37617	37765	38722	40648
YHT.-S:MA-TOT.	251501	251623	251697	251747	251753	251743	251441	250758

VÄKILUKU * FOLKMÄNGD * POPULATION
 LASKELMA 1 * BERÄKNING 1 * CALCULATION 1

 VAASAN LÄÄNI * VASA LÄN
 MOLEMMAT SUKUPUOLET * BÅDA KÖNEN * BOTH SEXES

IKÄ-ÅLDER-AGE	1987	1988	1989	1990	1991	1992	1993	1994
0	5583	5822	5736	5642	5556	5465	5383	5300
1	5703	5572	5805	5716	5637	5547	5468	5388
2	6036	5713	5575	5811	5728	5652	5568	5488
3	6186	6043	5723	5595	5826	5752	5673	5595
4	6490	6214	6061	5746	5627	5864	5786	5713
0-4	29998	29364	28900	28510	28374	28280	27878	27484
5	6448	6498	6223	6073	5763	5645	5880	5809
6	6375	6450	6499	6226	6084	5776	5660	5902
7	6445	6367	6449	6495	6221	6079	5777	5663
8	6347	6441	6374	6449	6501	6236	6092	5790
9	6407	6344	6441	6368	6443	6508	6246	6101
5-9	32022	32100	31986	31611	31012	30244	29655	29265
10	6484	6397	6333	6423	6360	6450	6498	6243
11	6468	6488	6399	6340	6419	6353	6455	6510
12	6367	6483	6492	6408	6347	6426	6360	6468
13	6077	6355	6463	6479	6387	6323	6418	6364
14	5620	6071	6350	6458	6472	6377	6325	6399
10-14	31016	31794	32037	32108	31985	31929	32056	31984
15	5727	5616	6063	6341	6452	6463	6382	6320
16	6069	5705	5588	6038	6314	6436	6437	6351
17	6202	6037	5675	5556	6011	6280	6395	6416
18	6396	6157	5979	5639	5518	5973	6248	6364
19	6480	6280	6044	5871	5537	5416	5874	6146
15-19	30874	29795	29349	29445	29832	30568	31336	31597
20	6814	6366	6145	5928	5760	5438	5312	5775
21	6498	6663	6242	6001	5797	5625	5329	5201
22	6487	6318	6451	6061	5808	5621	5459	5173
23	6350	6290	6147	6253	5892	5645	5472	5308
24	6342	6172	6105	5971	6062	5748	5475	5320
20-24	32491	31809	31090	30214	29319	28077	27047	26777
25	6241	6174	6018	5938	5832	5919	5612	5344
26	6008	6086	6033	5895	5812	5721	5790	5508
27	5964	5900	5970	5935	5793	5726	5644	5703
28	6136	5881	5819	5889	5863	5736	5658	5596
29	5806	6098	5858	5803	5870	5858	5733	5658
25-29	30155	30139	29698	29460	29170	28960	28437	27809
30-34	32685	31811	31106	30371	29624	29406	29504	29271
35-39	35502	34612	33973	33427	33205	32383	31619	31008
40-44	31339	33651	35654	36081	35292	34809	33933	33345
45-49	24285	24263	24155	26307	27546	30624	32860	34820
50-54	22661	23109	23636	22978	24435	23722	23708	23653
55-59	23769	22956	22447	22237	21960	21951	22383	22925
60-64	23567	23528	23494	23220	22841	22613	21831	21394
65-69	20470	21243	21795	21862	21852	21703	21659	21682
70-74	17246	17083	16600	16980	17477	17962	18644	19157
75-79	13771	13929	14024	14042	13982	13769	13648	13294
80-84	7958	8269	8734	9022	9211	9450	9586	9668
85-89	3495	3519	3732	3951	4148	4345	4565	4829
90-	1101	1071	1203	1277	1383	1458	1555	1622
0-14	93036	93258	92923	92229	91371	90453	89589	88733
15-64	287328	285673	284602	283740	283224	283113	282658	282599
65-	64041	65114	66088	67134	68053	68687	69657	70252
YHT.-S:MA-TOT.	444405	444045	443613	443103	442648	442253	441904	441584

VÄKILUKU * FOLKMÄNGD * POPULATION
 LASKELMA 1 * BERÄKNING 1 * CALCULATION 1

 VAASAN LÄÄNI * VASA LÄN
 MOLEMMAT SUKUPUOLET * BÅDA KÖNEN * BOTH SEXES

IKÄ--ÄLDER--AGE	1995	1996	1997	1998	1999	2000	2005	2010
0	5225	5156	5094	5046	5005	4973	4885	4804
1	5304	5233	5164	5098	5049	5004	4903	4825
2	5406	5331	5251	5182	5125	5070	4932	4861
3	5512	5439	5358	5282	5211	5151	4969	4904
4	5636	5549	5475	5403	5318	5243	5026	4946
0-4	27083	26708	26342	26011	25708	25441	24715	24340
5	5730	5658	5576	5499	5415	5337	5067	4982
6	5830	5752	5671	5596	5514	5432	5125	5003
7	5907	5834	5758	5686	5600	5521	5173	5024
8	5684	5920	5852	5768	5696	5618	5239	5050
9	5801	5688	5927	5858	5780	5702	5317	5075
5-9	28952	28852	28784	28407	28005	27610	25921	25134
10	6098	5800	5688	5935	5859	5790	5387	5107
11	6258	6102	5811	5701	5942	5868	5482	5153
12	6523	6268	6125	5830	5716	5956	5573	5216
13	6457	6514	6260	6117	5819	5718	5651	5270
14	6354	6463	6516	6263	6113	5825	5736	5336
10-14	31690	31147	30400	29846	29449	29157	27829	26082
15	6393	6351	6448	6514	6257	6113	5800	5411
16	6295	6367	6324	6436	6488	6241	5863	5477
17	6320	6264	6347	6294	6405	6465	5919	5528
18	6367	6279	6222	6297	6258	6374	5658	5590
19	6262	6270	6182	6120	6192	6150	5675	5578
15-19	31637	31531	31523	31661	31600	31343	28915	27584
20	6049	6153	6163	6065	6008	6077	5838	5558
21	5662	5931	6034	6030	5943	5888	5883	5537
22	5052	5505	5763	5869	5863	5771	5921	5442
23	5048	4913	5360	5612	5723	5702	5725	5119
24	5162	4916	4786	5218	5464	5569	5438	5071
20-24	26973	27418	28106	28794	29001	29007	28805	26727
25	5195	5043	4807	4676	5101	5341	5313	5153
26	5241	5097	4948	4718	4583	4999	5168	5211
27	5447	5165	5020	4869	4649	4519	5138	5303
28	5654	5391	5106	4969	4813	4609	5165	5206
29	5599	5646	5390	5099	4960	4801	5191	5061
25-29	27136	26342	25271	24331	24106	24269	25975	25934
30-34	29111	28935	28743	28264	27610	26893	23962	25601
35-39	30408	29777	29582	29724	29538	29366	27060	24097
40-44	32839	32693	31943	31214	30656	30080	29120	26803
45-49	35265	34507	34093	33261	32647	32197	29558	28655
50-54	25790	27027	30047	32286	34209	34634	31647	29163
55-59	22325	23791	23128	23116	23099	25200	33918	31045
60-64	21241	20982	21009	21453	22002	21462	24324	32794
65-69	21485	21170	20968	20272	19881	19751	20085	22898
70-74	19233	19244	19142	19127	19181	19016	17613	18039
75-79	13668	14104	14512	15107	15535	15618	15546	14509
80-84	9720	9673	9549	9490	9264	9586	11071	11126
85-89	4988	5106	5259	5339	5430	5440	5506	6482
90-	1738	1872	1979	2092	2206	2325	2651	2847
0-14	87725	86707	85526	84264	83162	82208	78465	75556
15-64	282725	283003	283445	284104	284468	284451	283284	278403
65-	70832	71169	71409	71427	71497	71736	72472	75901
YHT.-S:MA-TOT.	441282	440879	440380	439795	439127	438395	434221	429860

VÄKILUKU * FOLKMÄNGD * POPULATION
 LASKELMA 2 * BERÄKNING 2 * CALCULATION 2

 VAASAN LÄÄNI * VASA LÄN
 MOLEMMAT SUKUPUOLET * BÅDA KÖNEN * BOTH SEXES

IKÄ-ÅLDER-AGE	1987	1988	1989	1990	1991	1992	1993	1994
0	5583	5858	5854	5841	5837	5822	5821	5814
1	5703	5583	5856	5849	5835	5835	5818	5821
2	6036	5703	5583	5856	5849	5835	5835	5816
3	6186	6036	5703	5583	5854	5847	5833	5835
4	6490	6186	6036	5703	5582	5853	5845	5833
0-4	29998	29366	29032	28832	28957	29192	29152	29119
5	6448	6490	6186	6036	5703	5582	5853	5842
6	6375	6448	6490	6186	6036	5703	5582	5851
7	6445	6375	6448	6490	6186	6037	5703	5581
8	6347	6445	6375	6447	6490	6186	6036	5702
9	6407	6347	6445	6375	6447	6490	6186	6035
5-9	32022	32105	31944	31534	30862	29998	29360	29011
10	6484	6407	6348	6445	6375	6447	6489	6186
11	6468	6484	6408	6347	6445	6375	6449	6489
12	6367	6468	6484	6407	6347	6445	6375	6448
13	6077	6367	6469	6484	6407	6347	6445	6374
14	5620	6077	6368	6468	6484	6407	6346	6444
10-14	31016	31803	32077	32151	32058	32021	32104	31941
15	5727	5620	6077	6367	6468	6483	6406	6345
16	6069	5727	5620	6077	6365	6466	6482	6405
17	6202	6069	5727	5619	6075	6365	6466	6482
18	6396	6202	6068	5725	5618	6074	6366	6464
19	6480	6396	6201	6067	5724	5617	6072	6361
15-19	30874	30014	29693	29855	30250	31005	31792	32057
20	6814	6480	6394	6200	6065	5723	5615	6069
21	6498	6814	6479	6394	6198	6064	5720	5611
22	6487	6498	6812	6477	6392	6196	6060	5717
23	6350	6487	6496	6811	6476	6389	6193	6056
24	6342	6350	6485	6494	6808	6471	6385	6187
20-24	32491	32629	32666	32376	31939	30843	29973	29640
25	6241	6342	6348	6484	6492	6804	6468	6382
26	6008	6240	6340	6346	6480	6489	6800	6463
27	5964	6007	6238	6338	6343	6476	6485	6794
28	6136	5963	6005	6236	6334	6340	6470	6476
29	5806	6135	5961	6003	6233	6329	6332	6467
25-29	30155	30687	30892	31407	31882	32438	32555	32582
30-34	32685	31880	31229	30596	30026	30081	30583	30784
35-39	35502	34662	34093	33591	33389	32550	31736	31066
40-44	31339	33779	35880	36374	35642	35224	34360	33775
45-49	24285	24318	24297	26517	27832	30973	33312	35361
50-54	22661	23143	23684	23041	24535	23826	23808	23774
55-59	23769	22975	22446	22254	21945	21926	22337	22876
60-64	23567	23519	23458	23136	22701	22437	21639	21184
65-69	20470	21229	21741	21785	21728	21548	21462	21443
70-74	17246	17074	16568	16911	17374	17835	18491	18968
75-79	13771	13904	13997	14014	13932	13692	13566	13215
80-84	7958	8236	8646	8956	9137	9395	9530	9603
85-89	3495	3447	3623	3803	4021	4242	4440	4702
90-	1101	973	1046	1099	1172	1261	1344	1457
0-14	93036	93274	93053	92517	91877	91211	90616	90071
15-64	287328	287606	288338	289147	290141	291303	292095	293099
65-	64041	64863	65621	66568	67364	67973	68833	69388
YHT.-S:MA-TOT.	444405	445743	447012	448232	449382	450487	451544	452558

VÄKILUKU * FOLKMÄNGD * POPULATION
 LASKELMA 2 * BERÄKNING 2 * CALCULATION 2

 VAASAN LÄÄNI * VASA LÄN
 MOLEMMAT SUKUPUOLET * BÅDA KÖNEN * BOTH SEXES

IKÄ-ÅLDER-AGE	1995	1996	1997	1998	1999	2000	2005	2010
0	5800	5799	5795	5788	5809	5816	5899	5827
1	5811	5799	5796	5795	5787	5803	5888	5853
2	5820	5809	5798	5795	5794	5785	5868	5870
3	5814	5820	5806	5797	5793	5793	5853	5890
4	5833	5814	5819	5803	5797	5790	5829	5895
0-4	29078	29041	29014	28978	28980	28987	29337	29335
5	5832	5831	5814	5819	5802	5796	5810	5891
6	5840	5831	5831	5812	5819	5801	5795	5885
7	5850	5837	5831	5829	5812	5818	5782	5866
8	5579	5850	5836	5830	5827	5812	5784	5850
9	5702	5579	5850	5836	5830	5827	5783	5822
5-9	28803	28928	29162	29126	29090	29054	28954	29314
10	6035	5703	5579	5848	5835	5829	5794	5807
11	6185	6035	5702	5579	5848	5833	5799	5792
12	6490	6184	6034	5700	5579	5847	5810	5780
13	6448	6490	6184	6033	5700	5579	5810	5780
14	6374	6446	6489	6183	6033	5699	5821	5781
10-14	31532	30858	29988	29343	28995	28787	29034	28940
15	6443	6375	6448	6488	6184	6032	5822	5789
16	6345	6442	6373	6444	6487	6182	5828	5793
17	6404	6345	6441	6372	6441	6485	5836	5799
18	6480	6403	6341	6440	6367	6441	5573	5804
19	6460	6476	6398	6340	6438	6365	5692	5805
15-19	32132	32041	32001	32084	31917	31505	28751	28990
20	6358	6459	6474	6396	6336	6432	6021	5807
21	6067	6356	6454	6471	6393	6332	6168	5817
22	5608	6063	6353	6452	6466	6390	6472	5826
23	5711	5607	6060	6348	6449	6466	6423	5556
24	6055	5711	5606	6057	6343	6445	6352	5678
20-24	29799	30196	30947	31724	31987	32065	31436	28684
25	6184	6048	5704	5599	6050	6340	6415	6007
26	6377	6181	6044	5702	5594	6048	6315	6152
27	6458	6368	6174	6038	5698	5589	6371	6455
28	6789	6450	6365	6167	6036	5696	6441	6404
29	6472	6784	6447	6363	6165	6032	6421	6323
25-29	32280	31831	30734	29869	29543	29705	31963	31341
30-34	31278	31753	32308	32421	32449	32145	29582	31839
35-39	30434	29855	29919	30432	30617	31113	31968	29422
40-44	33275	33074	32243	31413	30766	30143	30816	31705
45-49	35864	35138	34736	33884	33309	32831	29778	30491
50-54	25958	27259	30369	32692	34706	35196	32260	29288
55-59	22256	23723	23045	23050	23045	25180	34194	31395
60-64	21006	20740	20748	21154	21685	21096	23953	32630
65-69	21180	20803	20586	19859	19469	19322	19484	22202
70-74	19033	18989	18820	18769	18777	18565	17014	17268
75-79	13542	13953	14342	14917	15300	15347	15058	13920
80-84	9629	9600	9484	9406	9160	9467	10863	10744
85-89	4892	4996	5152	5245	5299	5359	5408	6299
90-	1558	1689	1772	1899	2035	2128	2545	2702
0-14	89413	88827	88164	87447	87065	86828	87325	87589
15-64	294282	295610	297050	298723	300024	300979	304701	305785
65-	69834	70030	70156	70095	70040	70188	70372	73135
YHT.-S:MA-TOT.	453529	454467	455370	456265	457129	457995	462398	466509

VÄKILUKU * FOLKMÄNGD * POPULATION
LASKELMA 1 * BERÄKNING 1 * CALCULATION 1

OULUN LÄÄNI * ULEÅBORGS LÄN
MOLEMMAT SUKUPUOLET * BÅDA KÖNEN * BOTH SEXES

IKÄ-ÅLDER-AGE	1987	1988	1989	1990	1991	1992	1993	1994
0	6407	6558	6454	6353	6236	6125	6015	5922
1	6325	6383	6531	6434	6325	6218	6110	6009
2	6642	6323	6373	6518	6422	6331	6213	6110
3	7027	6625	6311	6349	6505	6405	6312	6210
4	7205	7003	6612	6301	6341	6493	6401	6302
0-4	33606	32892	32281	31955	31829	31572	31051	30553
5	7219	7193	7001	6606	6301	6335	6495	6402
6	6912	7190	7168	6973	6591	6285	6314	6480
7	6935	6900	7180	7155	6959	6583	6289	6312
8	6962	6914	6887	7160	7135	6955	6572	6272
9	6846	6948	6904	6878	7151	7126	6938	6574
5-9	34874	35145	35140	34772	34137	33284	32608	32040
10	6821	6830	6932	6886	6856	7132	7112	6929
11	6959	6795	6803	6900	6855	6826	7105	7075
12	6632	6941	6780	6780	6874	6832	6803	7080
13	6400	6630	6933	6768	6770	6864	6822	6797
14	5661	6385	6607	6923	6759	6757	6843	6795
10-14	32473	33581	34055	34257	34114	34411	34685	34676
15	5850	5649	6361	6584	6887	6725	6720	6812
16	6007	5829	5626	6333	6564	6861	6701	6694
17	6164	5953	5777	5572	6274	6493	6788	6642
18	6205	6076	5860	5688	5489	6170	6407	6687
19	6407	6092	5956	5743	5578	5383	6045	6271
15-19	30633	29599	29580	29920	30792	31632	32661	33106
20	6900	6275	5953	5810	5608	5444	5259	5894
21	6595	6713	6138	5811	5675	5468	5315	5132
22	6599	6413	6519	5973	5655	5521	5319	5162
23	6822	6417	6253	6334	5840	5513	5375	5187
24	6832	6687	6310	6161	6222	5766	5438	5299
20-24	33748	32505	31173	30089	29000	27712	26706	26674
25	6682	6682	6538	6198	6063	6112	5694	5353
26	6804	6614	6612	6475	6153	6039	6077	5674
27	6759	6702	6526	6527	6401	6101	6000	6025
28	6803	6673	6618	6460	6472	6356	6061	5957
29	6669	6762	6643	6597	6448	6454	6343	6068
25-29	33717	33433	32937	32257	31537	31062	30175	29077
30-34	35780	35139	34460	33752	33043	32517	32376	32041
35-39	36000	35695	35429	35307	35188	34673	34053	33454
40-44	29155	31326	33732	34602	34734	34790	34433	34147
45-49	23706	23631	23250	25174	25798	28764	30883	33198
50-54	21760	22488	23044	22378	23862	23145	23074	22769
55-59	22208	21586	21188	21009	20778	20887	21595	22157
60-64	20108	20427	20738	20900	20882	20801	20202	19870
65-69	15780	16375	17370	17604	18027	18192	18466	18775
70-74	12461	12582	11995	12608	13156	13606	14123	14963
75-79	9755	9867	10035	10007	9805	9693	9786	9372
80-84	5090	5358	5702	5956	6209	6471	6561	6688
85-89	2167	2125	2240	2412	2566	2652	2832	2996
90-	694	672	726	692	738	823	844	886
0-14	100953	101618	101476	100984	100080	99267	98344	97269
15-64	286815	285829	285531	285388	285614	285983	286158	286493
65-	45947	46979	48068	49279	50501	51437	52612	53680
YHT.-S:MA-TOT.	433715	434426	435075	435651	436195	436687	437114	437442

VÄKILUKU * FOLKMÄNGD * POPULATION
 LASKELMA 1 * BERÄKNING 1 * CALCULATION 1

 OULUN LÄÄNI * ULEÅBORGS LÄN
 MOLEMMAT SUKUPUOLET * BÅDA KÖNEN * BOTH SEXES

IKÄ-ÅLDER-AGE	1995	1996	1997	1998	1999	2000	2005	2010
0	5828	5748	5683	5623	5580	5546	5433	5321
1	5907	5815	5739	5668	5616	5568	5442	5341
2	6007	5910	5823	5746	5671	5613	5467	5366
3	6106	6000	5908	5818	5740	5666	5471	5382
4	6199	6102	6000	5903	5812	5736	5494	5399
0-4	30047	29575	29153	28758	28419	28129	27307	26809
5	6303	6205	6102	6005	5911	5823	5523	5421
6	6389	6296	6189	6093	5991	5901	5555	5423
7	6473	6384	6292	6194	6088	5999	5603	5441
8	6298	6463	6380	6280	6179	6089	5658	5454
9	6276	6296	6462	6375	6282	6183	5729	5481
5-9	31739	31644	31425	30947	30451	29995	28068	27220
10	6555	6259	6283	6454	6369	6269	5800	5496
11	6895	6533	6234	6260	6426	6340	5869	5516
12	7054	6879	6519	6226	6245	6414	5953	5552
13	7069	7046	6862	6505	6218	6236	6040	5622
14	6782	7048	7031	6853	6495	6207	6130	5675
10-14	34355	33765	32929	32298	31753	31466	29792	27861
15	6770	6756	7030	7009	6820	6471	6205	5739
16	6783	6737	6723	7002	6971	6801	6275	5803
17	6630	6708	6668	6658	6920	6898	6294	5843
18	6536	6534	6604	6552	6545	6815	6028	5850
19	6541	6398	6385	6454	6401	6410	5896	5824
15-19	33260	33133	33410	33675	33657	33395	30698	29059
20	6119	6373	6246	6215	6283	6226	5999	5759
21	5741	5966	6211	6086	6045	6103	6139	5688
22	4985	5564	5792	6019	5900	5852	6103	5595
23	5025	4859	5409	5642	5844	5737	5910	5277
24	5121	4955	4787	5323	5548	5741	5587	5215
20-24	26991	27717	28445	29285	29620	29659	29738	27534
25	5225	5040	4882	4709	5230	5453	5451	5315
26	5334	5198	5017	4854	4689	5194	5458	5521
27	5646	5299	5170	4988	4824	4657	5386	5611
28	5992	5624	5269	5140	4966	4796	5405	5544
29	5968	5994	5639	5286	5155	4971	5499	5343
25-29	28165	27155	25977	24977	24864	25071	27199	27334
30-34	31535	30991	30592	29813	28811	27918	24779	26724
35-39	32849	32228	31786	31709	31431	30983	27588	24491
40-44	34001	33916	33435	32847	32311	31733	30081	26873
45-49	34003	34099	34092	33715	33416	33262	31098	29600
50-54	24666	25351	28247	30331	32574	33307	32510	30476
55-59	21577	23023	22323	22303	22029	23914	32322	31502
60-64	19754	19548	19686	20365	20931	20383	22752	30804
65-69	18946	18936	18886	18371	18082	17976	18713	21027
70-74	15183	15536	15677	15938	16209	16393	15653	16423
75-79	9888	10358	10716	11151	11810	11969	13020	12534
80-84	6678	6537	6500	6593	6314	6721	8220	9011
85-89	3148	3296	3443	3489	3581	3589	3715	4588
90-	909	1013	1103	1148	1236	1328	1571	1750
0-14	96141	94984	93507	92003	90623	89590	85167	81890
15-64	286801	287161	287993	289020	289644	289625	288765	284397
65-	54752	55676	56325	56690	57232	57976	60892	65333
YHT.-S:MA-TOT.	437694	437821	437825	437713	437499	437191	434824	431620

VÄKILUKU * FOLKMÄNGD * POPULATION
 LASKELMA 2 * BERÄKNING 2 * CALCULATION 2

 OULUN LÄÄNI * ULEÅBORGS LÄN
 MOLEMMAT SUKUPUOLET * BÅDA KÖNEN * BOTH SEXES

IKÄ-ÅLDER-AGE	1987	1988	1989	1990	1991	1992	1993	1994
0	6407	6632	6611	6573	6543	6510	6474	6440
1	6325	6405	6627	6602	6560	6539	6503	6468
2	6642	6325	6405	6625	6599	6558	6536	6501
3	7027	6642	6323	6405	6623	6594	6557	6535
4	7205	7027	6642	6323	6403	6621	6593	6557
0-4	33606	33031	32608	32528	32728	32822	32663	32501
5	7219	7205	7027	6641	6323	6402	6619	6593
6	6912	7219	7205	7026	6641	6323	6401	6618
7	6935	6912	7219	7205	7027	6640	6323	6402
8	6962	6935	6912	7218	7204	7025	6641	6322
9	6846	6962	6935	6911	7218	7203	7026	6640
5-9	34874	35233	35298	35001	34413	33593	33010	32575
10	6821	6846	6962	6934	6911	7220	7205	7026
11	6959	6821	6846	6961	6933	6911	7218	7204
12	6632	6959	6821	6845	6961	6936	6910	7218
13	6400	6632	6959	6821	6845	6962	6933	6911
14	5661	6400	6632	6959	6820	6845	6960	6936
10-14	32473	33658	34220	34520	34470	34874	35226	35295
15	5850	5661	6400	6631	6958	6819	6844	6960
16	6007	5850	5660	6399	6630	6957	6818	6844
17	6164	6007	5849	5660	6398	6629	6956	6818
18	6205	6163	6006	5847	5658	6395	6628	6952
19	6407	6204	6162	6003	5845	5656	6393	6625
15-19	30633	29885	30077	30540	31489	32456	33639	34199
20	6900	6406	6203	6159	6001	5843	5653	6389
21	6595	6899	6403	6199	6157	5998	5839	5650
22	6599	6594	6896	6402	6196	6149	5990	5832
23	6822	6598	6591	6895	6396	6189	6144	5985
24	6832	6821	6595	6587	6886	6391	6184	6137
20-24	33748	33318	32688	32242	31636	30570	29810	29993
25	6682	6831	6816	6589	6582	6880	6382	6180
26	6804	6680	6827	6813	6585	6573	6873	6378
27	6759	6802	6677	6824	6804	6576	6570	6865
28	6803	6757	6799	6674	6814	6799	6571	6561
29	6669	6800	6753	6793	6664	6810	6794	6563
25-29	33717	33870	33872	33693	33449	33638	33190	32547
30-34	35780	35340	34859	34361	33909	33576	33721	33696
35-39	36000	35901	35841	35894	35936	35570	35103	34600
40-44	29155	31432	33954	34980	35353	35646	35498	35435
45-49	23706	23660	23264	25170	25771	28721	30907	33391
50-54	21760	22521	23088	22394	23889	23132	23043	22662
55-59	22208	21607	21205	21028	20806	20928	21624	22178
60-64	20108	20467	20780	20942	20915	20840	20210	19877
65-69	15780	16390	17371	17595	18019	18194	18483	18812
70-74	12461	12566	11961	12566	13098	13544	14058	14922
75-79	9755	9851	10008	9990	9775	9657	9755	9320
80-84	5090	5315	5623	5879	6118	6412	6511	6630
85-89	2167	2034	2130	2279	2452	2555	2740	2917
90-	694	547	593	579	612	675	696	738
0-14	100953	101922	102126	102049	101611	101289	100899	100371
15-64	286815	288001	289628	291244	293153	295077	296745	298578
65-	45947	46703	47686	48888	50074	51037	52243	53339
YHT.-S:MA-TOT.	433715	436626	439440	442181	444838	447403	449887	452288

VÄKILUKU * FOLKMÄNGD * POPULATION
 LASKELMA 2 * BERÄKNING 2 * CALCULATION 2

 OULUN LÄÄNI * ULEÅBORGS LÄN
 MOLEMMAT SUKUPUOLET * BÅDA KÖNEN * BOTH SEXES

IKÄ-ÅLDER-AGE	1995	1996	1997	1998	1999	2000	2005	2010
0	6420	6407	6417	6421	6447	6484	6709	6805
1	6434	6416	6401	6413	6415	6443	6668	6796
2	6464	6434	6413	6399	6408	6412	6615	6779
3	6499	6461	6434	6413	6398	6405	6567	6758
4	6531	6498	6460	6432	6412	6396	6519	6727
0-4	32348	32216	32125	32078	32080	32140	33078	33865
5	6557	6528	6497	6459	6432	6411	6478	6701
6	6593	6556	6528	6495	6459	6431	6441	6659
7	6618	6593	6554	6527	6493	6458	6406	6613
8	6402	6615	6590	6554	6527	6493	6399	6562
9	6321	6401	6615	6589	6554	6527	6394	6515
5-9	32491	32693	32784	32624	32465	32320	32118	33050
10	6639	6321	6400	6614	6589	6554	6406	6471
11	7023	6638	6321	6401	6613	6589	6428	6435
12	7203	7026	6638	6321	6399	6612	6456	6402
13	7219	7201	7027	6638	6319	6399	6488	6393
14	6909	7216	7204	7026	6636	6319	6523	6390
10-14	34993	34402	33590	33000	32556	32473	32301	32091
15	6934	6908	7217	7204	7024	6635	6550	6405
16	6959	6932	6910	7219	7201	7022	6582	6421
17	6842	6958	6931	6908	7212	7199	6604	6447
18	6816	6840	6953	6929	6904	7214	6388	6482
19	6951	6812	6834	6949	6920	6898	6306	6509
15-19	34502	34450	34845	35209	35261	34968	32430	32264
20	6618	6944	6805	6828	6944	6918	6617	6535
21	6383	6614	6936	6800	6824	6939	7001	6562
22	5643	6380	6606	6935	6793	6820	7175	6581
23	5826	5636	6371	6601	6930	6789	7183	6361
24	5980	5823	5631	6368	6595	6923	6873	6283
20-24	30450	31397	32349	33532	34086	34389	34849	32322
25	6131	5976	5817	5630	6363	6590	6894	6593
26	6172	6128	5971	5813	5625	6356	6913	6970
27	6373	6169	6128	5967	5807	5618	6790	7145
28	6860	6367	6165	6115	5959	5803	6763	7151
29	6560	6856	6358	6154	6110	5952	6887	6839
25-29	32096	31496	30439	29679	29864	30319	34247	34698
30-34	33508	33273	33454	33006	32375	31916	30150	34056
35-39	34114	33655	33322	33452	33449	33262	31689	29959
40-44	35502	35539	35175	34720	34236	33741	32944	31416
45-49	34399	34773	35085	34946	34890	34946	33262	32483
50-54	24526	25137	28040	30180	32608	33600	34193	32602
55-59	21509	22969	22249	22186	21823	23630	32489	33124
60-64	19743	19559	19694	20370	20908	20311	22382	30854
65-69	18988	18973	18917	18367	18090	17979	18587	20566
70-74	15124	15501	15632	15932	16216	16392	15631	16258
75-79	9849	10313	10693	11102	11770	11926	13037	12515
80-84	6627	6490	6451	6530	6265	6692	8165	9030
85-89	3052	3191	3353	3410	3507	3510	3659	4545
90-	798	877	942	1019	1079	1190	1443	1650
0-14	99832	99311	98499	97702	97101	96933	97497	99006
15-64	300349	302248	304652	307280	309500	311082	318635	323778
65-	54438	55345	55988	56360	56927	57689	60522	64564
YHT.-S:MA-TOT.	454619	456904	459139	461342	463528	465704	476654	487348

VÄKILUKU * FOLKMÄNGD * POPULATION
 LASKELMA 1 * BERÄKNING 1 * CALCULATION 1

 LAPIN LÄÄNI * LAPPLANDS LÄN
 MOLEMMAT SUKUPUOLET * BÅDA KÖNEN * BOTH SEXES

IKÄ-ÅLDER-AGE	1987	1988	1989	1990	1991	1992	1993	1994
0	2505	2731	2678	2621	2562	2507	2455	2409
1	2681	2511	2721	2670	2616	2564	2512	2461
2	2800	2682	2520	2725	2678	2622	2570	2520
3	3004	2798	2686	2524	2724	2676	2626	2581
4	2974	2999	2803	2684	2538	2727	2679	2632
0-4	13964	13721	13408	13224	13118	13096	12842	12603
5	2998	2978	2998	2801	2692	2545	2736	2691
6	2908	3001	2985	2998	2806	2694	2555	2737
7	2884	2907	2996	2984	2982	2797	2695	2557
8	2927	2893	2916	3003	2992	2997	2815	2705
9	2922	2919	2890	2910	2994	2986	2991	2812
5-9	14639	14698	14785	14696	14466	14019	13792	13502
10	2886	2926	2923	2892	2910	3001	2992	2995
11	2917	2886	2919	2917	2887	2902	2995	2987
12	2857	2920	2889	2921	2915	2888	2904	2993
13	2691	2867	2930	2894	2926	2922	2891	2914
14	2530	2691	2870	2930	2899	2929	2919	2891
10-14	13881	14290	14531	14554	14537	14642	14701	14780
15	2690	2522	2687	2862	2923	2889	2918	2913
16	2724	2680	2516	2679	2851	2915	2881	2905
17	2855	2724	2676	2515	2675	2848	2913	2879
18	2934	2811	2685	2632	2487	2647	2812	2877
19	3166	2861	2744	2622	2574	2429	2594	2755
15-19	14369	13598	13308	13310	13510	13728	14118	14329
20	3181	3087	2796	2684	2574	2513	2383	2554
21	3159	3071	2985	2700	2599	2495	2437	2317
22	3165	3076	2990	2906	2642	2542	2444	2387
23	3188	3066	2985	2913	2826	2578	2484	2396
24	3256	3101	2985	2915	2849	2765	2529	2444
20-24	15949	15401	14741	14118	13490	12893	12277	12098
25	3301	3161	3019	2911	2850	2788	2712	2482
26	3337	3222	3106	2973	2873	2821	2767	2685
27	3175	3268	3159	3059	2941	2845	2797	2748
28	3164	3134	3212	3115	3035	2923	2827	2784
29	3017	3148	3120	3192	3104	3030	2929	2840
25-29	15994	15933	15616	15250	14803	14407	14032	13539
30-34	16926	16484	16173	15934	15637	15436	15463	15274
35-39	16774	16729	16647	16555	16741	16566	16165	15889
40-44	13595	14618	15758	16556	16337	16271	16185	16063
45-49	11538	11372	11101	11543	11961	13423	14437	15534
50-54	11152	11467	11609	11255	11858	11273	11132	10913
55-59	11080	10798	10574	10551	10436	10707	11009	11169
60-64	9754	9895	10152	10301	10422	10315	10055	9854
65-69	7204	7646	8288	8408	8593	8723	8849	9100
70-74	5573	5639	5338	5685	5919	6146	6515	7053
75-79	4215	4244	4353	4276	4248	4290	4334	4132
80-84	2342	2402	2488	2572	2663	2792	2814	2891
85-89	915	944	1000	1094	1147	1194	1241	1284
90-	310	300	313	297	315	325	348	364
0-14	42484	42709	42724	42474	42121	41757	41335	40885
15-64	137131	136295	135679	135373	135195	135019	134873	134662
65-	20559	21175	21780	22332	22885	23470	24101	24824
YHT. -S:MA-TOT.	200174	200179	200183	200179	200201	200246	200309	200371

VÄKILUKU * FOLKMÄNGD * POPULATION
 LASKELMA 1 * BERÄKNING 1 * CALCULATION 1

 LAPIN LÄÄNI * LAPPLANDS LÄN
 MOLEMMAT SUKUPUOLET * BÅDA KÖNEN * BOTH SEXES

IKÄ-ÅLDER-AGE	1995	1996	1997	1998	1999	2000	2005	2010
0	2366	2327	2297	2264	2245	2225	2175	2134
1	2413	2373	2336	2304	2276	2249	2194	2145
2	2472	2423	2381	2350	2312	2288	2210	2168
3	2531	2480	2433	2395	2353	2325	2224	2189
4	2587	2537	2494	2445	2400	2368	2250	2205
0-4	12369	12140	11941	11758	11586	11455	11053	10841
5	2639	2592	2548	2500	2459	2412	2274	2227
6	2695	2648	2600	2554	2506	2466	2300	2237
7	2735	2696	2644	2602	2556	2511	2324	2248
8	2574	2752	2712	2661	2616	2574	2370	2272
9	2705	2575	2748	2708	2661	2617	2404	2282
5-9	13348	13263	13252	13025	12798	12580	11672	11266
10	2815	2708	2580	2755	2711	2666	2447	2303
11	2991	2813	2707	2586	2752	2715	2488	2321
12	2994	2987	2814	2711	2592	2753	2533	2353
13	3006	3001	2997	2820	2722	2597	2591	2391
14	2913	3002	3005	2999	2818	2719	2635	2426
10-14	14719	14511	14103	13871	13595	13450	12694	11794
15	2887	2907	2998	2997	2989	2815	2674	2460
16	2901	2875	2896	2986	2989	2974	2710	2493
17	2903	2897	2868	2893	2982	2985	2749	2539
18	2843	2865	2860	2832	2853	2943	2559	2552
19	2813	2780	2802	2792	2763	2790	2619	2543
15-19	14347	14324	14424	14500	14576	14507	13311	12587
20	2701	2767	2731	2746	2736	2713	2656	2538
21	2486	2629	2689	2657	2666	2654	2721	2506
22	2278	2443	2583	2643	2611	2610	2695	2498
23	2332	2234	2403	2532	2593	2559	2626	2318
24	2360	2288	2197	2370	2494	2553	2499	2363
20-24	12157	12361	12603	12948	13100	13089	13197	12223
25	2403	2320	2251	2162	2335	2453	2437	2399
26	2468	2392	2304	2232	2149	2327	2437	2495
27	2667	2451	2377	2295	2221	2138	2434	2518
28	2744	2659	2450	2376	2296	2215	2454	2499
29	2797	2755	2671	2461	2389	2308	2494	2430
25-29	13079	12577	12053	11526	11390	11441	12256	12341
30-34	15033	14714	14418	14090	13635	13191	11577	12353
35-39	15664	15408	15248	15289	15143	14937	13206	11627
40-44	15974	16150	15967	15611	15349	15144	14495	12872
45-49	16260	16055	15958	15840	15717	15622	14821	14223
50-54	11380	11828	13278	14285	15334	15995	15336	14573
55-59	10853	11448	10920	10806	10619	11124	15604	14940
60-64	9846	9757	10020	10298	10466	10188	10565	14797
65-69	9232	9349	9260	9027	8882	8872	9233	9669
70-74	7165	7324	7424	7554	7768	7891	7624	7993
75-79	4413	4600	4786	5084	5492	5588	6193	6029
80-84	2836	2812	2867	2887	2764	2975	3798	4242
85-89	1343	1388	1460	1475	1519	1492	1609	2083
90-	412	439	440	473	498	532	619	705
0-14	40436	39914	39296	38654	37979	37485	35419	33901
15-64	134593	134622	134889	135193	135329	135238	134368	132536
65-	25401	25912	26237	26500	26923	27350	29076	30721
YHT.-S:MA-TOT.	200430	200448	200422	200347	200231	200073	198863	197158

VÄKILUKU * FOLKMÄNGD * POPULATION
 LASKELMA 2 * BERÄKNING 2 * CALCULATION 2

 LAPIN LÄÄNI * LAPPLANDS LÄN
 MOLEMMAT SUKUPUOLET * BÅDA KÖNEN * BOTH SEXES

IKÄ-ÅLDER-AGE	1987	1988	1989	1990	1991	1992	1993	1994
0	2505	2752	2741	2729	2711	2689	2668	2646
1	2681	2505	2750	2741	2726	2708	2687	2666
2	2800	2681	2505	2749	2741	2725	2705	2685
3	3004	2800	2681	2505	2749	2741	2725	2705
4	2974	3004	2800	2681	2505	2749	2740	2725
0-4	13964	13742	13477	13405	13432	13612	13525	13427
5	2998	2974	3004	2800	2681	2505	2748	2739
6	2908	2998	2974	3005	2800	2681	2504	2747
7	2884	2908	2998	2974	3004	2800	2681	2503
8	2927	2884	2908	2998	2974	3004	2800	2681
9	2922	2927	2884	2908	2998	2974	3004	2800
5-9	14639	14691	14768	14685	14457	13964	13737	13470
10	2886	2922	2927	2884	2909	2998	2974	3004
11	2917	2886	2922	2927	2884	2909	2998	2975
12	2857	2917	2886	2922	2927	2884	2908	2998
13	2691	2857	2917	2886	2922	2927	2884	2908
14	2530	2691	2857	2917	2886	2922	2927	2884
10-14	13881	14273	14509	14536	14528	14640	14691	14769
15	2690	2530	2691	2857	2917	2886	2922	2927
16	2724	2690	2530	2691	2857	2917	2886	2922
17	2855	2724	2690	2530	2691	2857	2916	2885
18	2934	2855	2724	2690	2530	2689	2854	2914
19	3166	2934	2855	2722	2686	2527	2688	2853
15-19	14369	13733	13490	13490	13681	13876	14266	14501
20	3181	3166	2934	2852	2720	2686	2526	2687
21	3159	3181	3164	2930	2851	2720	2686	2526
22	3165	3159	3179	3162	2930	2850	2719	2684
23	3188	3165	3157	3177	3162	2929	2849	2717
24	3256	3188	3163	3155	3175	3159	2926	2844
20-24	15949	15859	15597	15276	14838	14344	13706	13458
25	3301	3256	3185	3161	3153	3171	3154	2920
26	3337	3301	3253	3184	3157	3149	3170	3147
27	3175	3337	3299	3251	3180	3157	3148	3165
28	3164	3174	3334	3297	3248	3179	3151	3143
29	3017	3163	3172	3330	3294	3247	3172	3144
25-29	15994	16231	16243	16223	16032	15903	15795	15519
30-34	16926	16545	16282	16100	15948	15932	16139	16141
35-39	16774	16779	16758	16700	16964	16813	16420	16153
40-44	13595	14666	15850	16746	16596	16606	16602	16567
45-49	11538	11392	11112	11501	11912	13392	14429	15600
50-54	11152	11489	11613	11269	11860	11258	11097	10823
55-59	11080	10805	10595	10568	10432	10709	11002	11153
60-64	9754	9932	10216	10360	10507	10407	10137	9943
65-69	7204	7667	8323	8458	8663	8806	8965	9237
70-74	5573	5635	5344	5695	5938	6169	6573	7137
75-79	4215	4254	4355	4297	4260	4320	4371	4153
80-84	2342	2382	2465	2545	2657	2765	2803	2894
85-89	915	898	956	1060	1119	1167	1211	1273
90-	310	234	255	252	260	269	303	327
0-14	42484	42706	42754	42626	42417	42216	41953	41666
15-64	137131	137431	137756	138233	138770	139240	139593	139858
65-	20559	21070	21698	22307	22897	23496	24226	25021
YHT.-S:MA-TOT.	200174	201207	202208	203166	204084	204952	205772	206545

VÄKILUKU * FOLKMÄNGD * POPULATION
 LASKELMA 2 * BERÄKNING 2 * CALCULATION 2

 LAPIN LÄÄNI * LAPPLANDS LÄN
 MOLEMMAT SUKUPUOLET * BÅDA KÖNEN * BOTH SEXES

IKÄ-ÅLDER-AGE	1995	1996	1997	1998	1999	2000	2005	2010
0	2621	2600	2584	2565	2553	2548	2541	2504
1	2645	2620	2600	2581	2562	2552	2538	2511
2	2666	2642	2620	2600	2581	2562	2537	2522
3	2685	2666	2642	2620	2600	2581	2540	2529
4	2705	2684	2665	2642	2619	2600	2542	2534
0-4	13322	13212	13111	13008	12915	12843	12698	12600
5	2725	2704	2684	2662	2641	2619	2541	2539
6	2739	2725	2704	2684	2662	2641	2549	2535
7	2747	2739	2725	2704	2684	2662	2560	2534
8	2503	2747	2738	2724	2703	2684	2576	2538
9	2680	2502	2747	2734	2723	2702	2596	2541
5-9	13394	13417	13598	13508	13413	13308	12822	12687
10	2799	2680	2502	2746	2732	2722	2616	2539
11	3003	2799	2679	2502	2745	2732	2638	2547
12	2974	3004	2799	2678	2501	2744	2659	2559
13	2998	2973	3003	2799	2677	2501	2682	2575
14	2909	2997	2974	3003	2799	2677	2700	2593
10-14	14683	14453	13957	13728	13454	13376	13295	12813
15	2884	2907	2997	2972	3002	2796	2720	2614
16	2926	2884	2906	2995	2971	3000	2732	2635
17	2920	2924	2880	2905	2994	2969	2740	2657
18	2882	2918	2923	2880	2902	2993	2497	2677
19	2913	2882	2917	2922	2878	2903	2673	2695
15-19	14525	14515	14623	14674	14747	14661	13362	13278
20	2852	2913	2880	2916	2921	2877	2788	2708
21	2686	2850	2912	2876	2914	2917	2992	2724
22	2524	2684	2847	2904	2874	2909	2961	2733
23	2681	2520	2679	2845	2901	2872	2981	2489
24	2712	2678	2515	2675	2843	2900	2891	2663
20-24	13455	13645	13833	14216	14453	14475	14613	13317
25	2840	2707	2674	2514	2674	2840	2863	2781
26	2918	2837	2704	2669	2511	2669	2906	2980
27	3144	2916	2833	2700	2666	2508	2896	2948
28	3158	3141	2909	2831	2700	2665	2861	2966
29	3137	3157	3140	2906	2830	2697	2886	2881
25-29	15197	14758	14260	13620	13381	13379	14412	14556
30-34	16120	15928	15799	15697	15439	15129	13315	14341
35-39	15974	15815	15807	16035	16047	16022	15028	13237
40-44	16519	16794	16644	16260	15990	15822	15859	14879
45-49	16468	16329	16337	16331	16295	16254	15583	15638
50-54	11211	11618	13059	14084	15217	16083	15920	15279
55-59	10816	11394	10826	10675	10420	10798	15549	15415
60-64	9936	9823	10078	10381	10531	10213	10216	14765
65-69	9390	9530	9445	9208	9043	9044	9332	9391
70-74	7255	7437	7555	7711	7954	8099	7854	8158
75-79	4452	4661	4864	5183	5621	5719	6427	6291
80-84	2849	2837	2891	2921	2795	3020	3919	4450
85-89	1329	1388	1466	1481	1535	1506	1642	2182
90-	374	395	429	456	483	506	632	736
0-14	41399	41082	40666	40244	39782	39527	38815	38100
15-64	140221	140619	141266	141973	142520	142836	143857	144705
65-	25649	26248	26650	26960	27431	27894	29806	31208
YHT.-S:MA-TOT.	207269	207949	208582	209177	209733	210257	212478	214013

Taulukko	3.	Väestö 1-vuotisikäryhmittäin 1987-2010; koko maa
Tabell	3.	Befolkning efter ettårsåldersgrupper 1987-2010; hela landet
Table	3.	Population by one-year age groups in 1987-2010; whole country

VÄKILUKU * FOLKMÄNGD * POPULATION
LASKELMA 1 * BERÄKNING 1 * CALCULATION 1

KOKO MAA * HELA LANDET * WHOLE COUNTRY
MOLEMMAT SUKUPUOLET * BÅDA KÖNEN * BOTH SEXES

IKÄ-ÅLDER	1987	1988	1989	1990	1991	1992	1993	1994	1995	1996	1997	1998
0	59511	62010	61332	60583	59772	58937	58054	57157	56282	55435	54658	53945
1	60549	59573	62033	61342	60594	59807	58972	58104	57201	56330	55491	54696
2	62645	60642	59651	62093	61404	60697	59878	59032	58166	57282	56406	55566
3	65176	62721	60707	59727	62152	61461	60724	59926	59093	58216	57336	56468
4	66999	65252	62796	60752	59772	62188	61505	60775	59979	59137	58269	57393
5	66475	67072	65300	62817	60803	59815	62245	61546	60823	60001	59189	58331
6	64065	66542	67113	65353	62876	60841	59864	62292	61589	60851	60066	59223
7	63626	64146	66619	67174	65380	62920	60917	59895	62323	61654	60902	60118
8	63926	63667	64191	66635	67205	65431	62956	60931	59949	62343	61679	60940
9	64322	63968	63719	64216	66661	67231	65455	62997	60970	59988	62372	61704
10	65572	64359	63990	63741	64228	66684	67236	65479	62979	60978	59983	62391
11	66443	65598	64385	64034	63745	64226	66693	67242	65474	62997	60995	60017
12	65086	66467	65618	64389	64015	63743	64232	66679	67233	65485	63022	61003
13	62024	65132	66462	65605	64385	64018	63762	64247	66682	67224	65461	63005
14	56524	62036	65089	66461	65603	64373	64002	63703	64227	66664	67227	65453
15	58693	56524	61992	65053	66419	65577	64354	63959	63693	64211	66632	67201
16	61007	58682	56499	61965	65022	66395	65527	64301	63932	63646	64154	66603
17	63320	60955	58629	56435	61905	64939	66297	65453	64216	63836	63583	64083
18	64973	63227	60852	58537	56338	61785	64833	66176	65315	64122	63742	63470
19	70032	64836	63077	60714	58391	56227	61638	64666	66003	65165	63953	63583
20	72655	69866	64673	62904	60551	58237	56095	61482	64495	65826	64996	63784
21	73164	72463	69684	64494	62762	60391	58113	55949	61338	64305	65631	64793
22	73382	73021	72296	69492	64354	62615	60265	57987	55862	61181	64154	65477
23	75280	73242	72844	72126	69328	64238	62482	60178	57893	55746	61072	64016
24	76267	75175	73125	72717	71983	69217	64122	62388	60097	57808	55697	60982
25	75357	76185	75072	73020	72589	71889	69138	64066	62349	60037	57789	55660
26	75385	75276	76076	74960	72905	72510	71795	69043	63998	62293	60010	57745
27	75383	75342	75233	76002	74873	72853	72447	71725	69000	63946	62249	59987
28	75587	75347	75275	75156	75946	74824	72769	72377	71682	68939	63924	62231
29	73564	75594	75338	75263	75138	75883	74769	72734	72328	71635	68910	63955
30	77427	73560	75529	75277	75208	75076	75836	74730	72689	72302	71601	68908
31	80100	77419	73545	75527	75232	75173	75035	75811	74698	72661	72268	71560
32	79785	80075	77401	73505	75463	75190	75131	74982	75752	74642	72630	72217
33	80436	79749	80018	77327	73465	75410	75141	75072	74910	75673	74579	72566
34	80129	80399	79677	79937	77253	73385	75350	75083	74973	74836	75587	74507
35	83613	80087	80314	79594	79861	77172	73312	75279	74990	74899	74780	75531
36	81398	83572	80042	80256	79536	79773	77104	73254	75207	74944	74849	74710
37	85057	81337	83493	79939	80158	79441	79664	77041	73190	75130	74850	74779
38	88256	84988	81240	83376	79811	80035	79324	79557	76904	73113	75008	74752
39	90458	88190	84883	81131	83232	79692	79929	79196	79445	76782	73006	74925
40	90481	90354	87999	84700	80951	83074	79523	79742	79037	79290	76650	72853
41	88987	90343	90127	87799	84471	80738	82835	79344	79553	78851	79095	76466
42	79930	88784	90104	89913	87560	84231	80516	82609	79109	79339	78648	78894
43	64544	79730	88567	89852	89628	87317	84010	80308	82397	78928	79142	78427
44	61709	64391	79503	88312	89568	89369	87047	83760	80066	82194	78695	78940
45	49618	61558	64196	79251	88030	89304	89127	86769	83502	79854	81942	78452
46	72314	49496	61343	63994	78996	87761	88998	88801	86494	83218	79577	81685

VÄKILUKU * FOLKMÄNGD * POPULATION
LASKELMA 1 * BERÄKNING 1 * CALCULATION 1

KOKO MAA * HELA LANDET * WHOLE COUNTRY
MOLEMMAT SUKUPUOLET * BÅDA KÖNEN * BOTH SEXES

IKÄ-ÅLDER	1987	1988	1989	1990	1991	1992	1993	1994	1995	1996	1997	1998
47	51623	72061	49319	61130	63746	78690	87398	88654	88475	86175	82942	79288
48	60554	51439	71764	49109	60896	63497	78387	87058	88330	88109	85833	82613
49	58871	60315	51221	71434	48902	60641	63224	78030	86672	87945	87760	85472
50	55230	58626	60011	50971	71103	48680	60343	62949	77682	86272	87549	87368
51	52988	54984	58289	59678	50736	70723	48449	60040	62624	77282	85852	87131
52	53445	52734	54658	57974	59379	50463	70359	48226	59737	62317	76898	85426
53	51284	53154	52399	54341	57636	59026	50183	69949	47948	59405	61973	76480
54	48741	50991	52779	52057	53972	57254	58650	49843	69508	47669	59033	61608
55	51548	48426	50578	52378	51667	53584	56864	58258	49517	69042	47349	58652
56	53152	51174	48003	50178	51981	51266	53181	56424	57828	49178	68529	47013
57	54808	52711	50686	47575	49734	51536	50839	52743	55965	57356	48762	67969
58	54177	54293	52178	50202	47121	49273	51063	50385	52252	55446	56841	48349
59	53406	53626	53700	51614	49678	46636	48768	50531	49890	51755	54920	56294
60	50958	52815	52972	53076	51014	49092	46107	48230	49983	49325	51185	54307
61	50824	50335	52106	52320	52402	50368	48509	45541	47652	49376	48753	50580
62	50242	50134	49616	51390	51595	51701	49698	47843	44952	47017	48736	48117
63	48109	49488	49335	48828	50612	50820	50910	48948	47155	44282	46340	48047
64	48141	47327	48627	48508	48037	49770	49972	50095	48163	46386	43598	45620
65	44584	47297	46467	47763	47630	47163	48868	49111	49207	47310	45618	42851
66	44559	43749	46359	45533	46835	46721	46243	47939	48170	48308	46427	44753
67	44511	43606	42795	45374	44564	45824	45707	45268	46925	47175	47299	45464
68	32265	43499	42597	41803	44318	43537	44770	44655	44244	45852	46100	46226
69	37207	31471	42365	41523	40761	43196	42447	43648	43538	43157	44745	44985
70	35862	36198	30564	41197	40370	39657	42006	41278	42443	42356	41995	43521
71	33674	34772	35036	29623	39940	39150	38459	40784	40072	41203	41109	40758
72	33608	32549	33577	33866	28635	38627	37890	37203	39433	38765	39877	39800
73	34156	32351	31311	32331	32630	27605	37232	36520	35896	38055	37406	38463
74	32202	32730	30994	30032	31025	31321	26476	35748	35067	34486	36535	35922
75	32184	30713	31234	29588	28690	29636	29911	25329	34188	33562	33004	34986
76	30300	30552	29171	29665	28116	27254	28219	28497	24103	32573	31973	31452
77	28109	28560	28826	27547	28037	26567	25785	26686	26960	22827	30866	30289
78	26497	26351	26799	27041	25868	26311	24969	24267	25115	25375	21483	29066
79	23536	24643	24539	24968	25217	24153	24557	23335	22677	23469	23717	20104
80	21367	21711	22791	22676	23112	23353	22368	22761	21649	21052	21805	22058
81	18731	19537	19910	20898	20839	21202	21452	20574	20947	19920	19372	20093
82	15720	16985	17778	18114	19016	18978	19323	19539	18769	19119	18196	17712
83	13917	14081	15317	16018	16332	17156	17120	17464	17692	16971	17322	16505
84	11404	12327	12588	13671	14293	14607	15312	15316	15641	15843	15237	15546
85	9768	9953	10879	11108	12046	12619	12889	13573	13565	13835	14049	13526
86	8356	8411	8691	9485	9698	10476	11020	11243	11853	11884	12143	12305
87	6561	7054	7213	7462	8167	8310	9040	9481	9707	10251	10258	10496
88	5309	5416	5969	6141	6252	6894	7019	7678	8060	8267	8704	8742
89	4275	4291	4533	5010	5060	5193	5730	5866	6382	6735	6885	7286
90-	10605	10792	11770	12275	13356	14172	15009	15993	16902	18081	19211	20293

YHT.-SMA 4938602 4953184 4965965 4976925 4986540 4994795 5001746 5007330 5011625 5014705 5016648 5017531

VÄKILUKU * FOLKMÄNGD * POPULATION
LASKELMA 1 * BERÄKNING 1 * CALCULATION 1

KOKO MAA * HELA LANDET * WHOLE COUNTRY
MOLEMMAT SUKUPUOLET * BÅDA KÖNEN * BOTH SEXES

IKÄ-ÅLDER	1999	2000	2001	2002	2003	2004	2005	2006	2007	2008	2009	2010
0	53365	52866	52504	52229	52029	51892	51731	51593	51483	51353	51207	51036
1	53994	53406	52922	52553	52272	52082	51921	51785	51657	51546	51407	51258
2	54770	54071	53476	52998	52634	52352	52163	52005	51866	51733	51617	51485
3	55623	54823	54120	53512	53033	52678	52406	52221	52066	51943	51808	51680
4	56511	55666	54877	54186	53597	53111	52741	52481	52285	52114	51979	51834
5	57426	56552	55708	54929	54225	53623	53163	52797	52522	52318	52168	52029
6	58349	57463	56606	55743	54984	54281	53677	53208	52822	52563	52365	52211
7	59290	58417	57545	56664	55832	55025	54339	53734	53257	52903	52645	52430
8	60134	59315	58446	57558	56696	55854	55057	54355	53756	53296	52939	52644
9	60965	60179	59344	58469	57596	56717	55881	55087	54393	53783	53320	52965
10	61700	60974	60174	59351	58470	57610	56731	55875	55122	54413	53814	53324
11	62393	61706	60986	60202	59358	58491	57629	56737	55912	55136	54434	53828
12	60017	62400	61734	60994	60196	59361	58500	57636	56766	55933	55145	54428
13	61007	60003	62413	61718	60993	60210	59364	58511	57636	56767	55926	55140
14	62969	60993	60001	62395	61713	60974	60196	59343	58504	57615	56762	55917
15	65409	62969	60971	59991	62360	61697	60948	60172	59328	58474	57605	56745
16	67137	65405	62939	60944	59943	62332	61656	60927	60149	59311	58431	57558
17	66502	67044	65298	62850	60861	59874	62262	61580	60857	60064	59242	58366
18	63963	66387	66908	65179	62733	60744	59763	62138	61475	60733	59969	59148
19	63308	63790	66210	66735	65005	62572	60600	59635	61988	61317	60601	59815
20	63399	63141	63627	66026	66541	64811	62409	60453	59483	61822	61145	60418
21	63590	63233	62978	63449	65817	66366	64649	62230	60281	59318	61642	60987
22	64648	63431	63088	62821	63290	65655	66177	64458	62083	60147	59155	61500
23	65352	64497	63308	62954	62689	63155	65509	66034	64336	61936	60012	59068
24	63918	65238	64398	63201	62849	62605	63041	65399	65907	64219	61876	59935
25	60925	63856	65141	64315	63143	62757	62509	62984	65287	65810	64126	61784
26	55638	60891	63802	65075	64255	63071	62713	62450	62910	65215	65733	64062
27	57750	55661	60848	63768	65028	64223	63039	62667	62413	62882	65176	65694
28	59968	57733	55652	60828	63732	64993	64177	62997	62651	62376	62849	65145
29	62225	59967	57754	55664	60840	63714	64975	64168	62983	62648	62370	62838
30	63913	62234	59977	57756	55675	60834	63677	64969	64128	62976	62608	62354
31	68873	63929	62241	59987	57778	55724	60828	63681	64932	64155	62961	62618
32	71534	68827	63893	62232	59977	57776	55738	60825	63657	64926	64108	62950
33	72164	71475	68791	63876	62211	59975	57765	55715	60819	63659	64890	64099
34	72506	72105	71434	68740	63859	62172	59948	57769	55719	60800	63598	64853
35	74438	72438	72046	71343	68682	63809	62162	59923	57749	55689	60765	63583
36	75465	74350	72394	71968	71291	68628	63784	62141	59915	57743	55704	60740
37	74652	75389	74285	72320	71923	71231	68575	63737	62097	59873	57711	55687
38	74686	74539	75293	74197	72233	71836	71163	68532	63687	62046	59835	57696
39	74622	74562	74437	75189	74101	72122	71748	71048	68443	63611	61962	59784
40	74785	74483	74427	74307	75057	73964	72007	71603	70924	68331	63507	61882
41	72701	74590	74334	74268	74131	74872	73803	71848	71457	70779	68174	63393
42	76276	72508	74399	74143	74091	73943	74694	73645	71677	71280	70604	68020
43	78687	76061	72335	74244	73954	73890	73763	74521	73452	71522	71128	70464
44	78227	78464	75863	72157	74026	73799	73702	73573	74309	73250	71324	70950
45	78689	78005	78256	75658	71959	73829	73577	73510	73378	74113	73075	71158
46	78209	78438	77729	78017	75429	71729	73607	73363	73304	73177	73926	72873

VÄKILUKU * FOLKMÄNGD * POPULATION						KOKO MAA * HELA LANDET * WHOLE COUNTRY						
LASKELMA 1 * BERÄKNING 1 * CALCULATION 1						MOLEMMAT SUKUPUOLET * BÅDA KÖNEN * BOTH SEXES						
IKÄ-ÅLDER	1999	2000	2001	2002	2003	2004	2005	2006	2007	2008	2009	2010
47	81385	77964	78183	77490	77735	75174	71485	73379	73120	73073	72943	73702
48	79006	81076	77674	77893	77202	77467	74911	71260	73131	72898	72816	72701
49	82280	78681	80758	77347	77590	76924	77171	74661	70999	72849	72635	72576
50	85108	81918	78338	80410	77045	77296	76609	76869	74337	70713	72578	72339
51	86947	84704	81524	77987	80050	76703	76946	76268	76567	74029	70423	72262
52	86683	86527	84293	81152	77604	79698	76362	76593	75947	76212	73730	70125
53	84975	86205	86064	83849	80753	77229	79281	75988	76234	75574	75867	73387
54	76020	84475	85712	85575	83389	80294	76811	78843	75585	75860	75204	75466
55	61192	75527	83912	85166	85036	82873	79801	76356	78396	75147	75417	74754
56	58232	60770	74981	83328	84605	84450	82304	79265	75835	77864	74651	74919
57	46623	57786	60285	74410	82702	83948	83828	81692	78706	75329	77331	74139
58	67370	46248	57293	59786	73786	82013	83257	83135	81059	78078	74717	76729
59	47876	66746	45820	56756	59235	73126	81274	82543	82420	80342	77420	74091
60	55696	47385	66054	45353	56188	58666	72390	80481	81744	81616	79586	76663
61	53681	55063	46851	65309	44861	55569	58028	71605	79602	80859	80766	78745
62	49966	53006	54365	46291	64501	44321	54888	57320	70745	78700	79906	79839
63	47436	49253	52274	53622	45659	63638	43713	54160	56568	69814	77665	78870
64	47284	46720	48493	51477	52822	44995	62699	43095	53380	55761	68820	76539
65	44849	46490	45963	47692	50649	51978	44279	61674	42423	52539	54902	67755
66	42060	44049	45661	45115	46840	49740	51069	43508	60608	41721	51645	53977
67	43848	41216	43152	44756	44247	45953	48783	50111	42688	59479	40932	50714
68	44464	42889	40318	42228	43802	43303	44982	47777	49073	41821	58252	40137
69	45115	43371	41873	39364	41255	42816	42316	43976	46683	47999	40903	56978
70	43808	43937	42244	40788	38376	40216	41708	41262	42880	45558	46821	39909
71	42272	42540	42669	41056	39655	37291	39101	40576	40149	41750	44331	45599
72	39456	40918	41195	41342	39761	38436	36170	37917	39350	38949	40504	43050
73	38395	38081	39511	39788	39941	38427	37166	34961	36675	38078	37708	39218
74	36969	36884	36612	37988	38270	38447	36963	35779	33664	35326	36686	36350
75	34399	35412	35342	35056	36389	36702	36834	35449	34318	32319	33932	35227
76	33349	32804	33749	33707	33442	34736	35041	35188	33856	32784	30876	32445
77	29824	31619	31111	32005	31970	31741	32976	33261	33428	32167	31173	29375
78	28562	28123	29829	29321	30202	30166	29966	31133	31437	31576	30422	29486
79	27226	26754	26362	27943	27494	28300	28282	28102	29207	29535	29677	28564
80	18692	25305	24893	24518	26012	25596	26382	26323	26175	27225	27538	27656
81	20320	17243	23371	22984	22697	24028	23659	24389	24345	24230	25209	25503
82	18379	18622	15801	21427	21091	20811	22069	21739	22375	22375	22291	23185
83	16066	16698	16914	14367	19466	19209	18958	20111	19800	20410	20427	20335
84	14825	14465	15022	15233	12942	17573	17316	17113	18176	17910	18445	18458
85	13809	13159	12879	13376	13577	11539	15697	15480	15313	16255	16016	16527
86	11875	12110	11597	11344	11794	11981	10170	13851	13685	13547	14381	14199
87	10674	10309	10539	10099	9857	10257	10441	8875	12115	11950	11849	12598
88	8948	9099	8799	9003	8634	8453	8820	8944	7640	10407	10294	10183
89	7349	7499	7651	7409	7588	7268	7134	7452	7569	6450	8819	8740
90-	21522	22513	23283	24214	24616	25031	25266	25247	25466	25682	25061	26532

YHT.-SMA 5017487 5016637 5015126 5013027 5010421 5007345 5003773 4999774 4995298 4990378 4984917 4978922



**Tilastokeskus
Väestötilastotoimisto
Mirja Kivistö
puh. (90) 1734 3256**

**os.
PL 770
00101 Helsinki**

Tilaan seuraavat Tilastokeskuksen vuoden 1988 kunnittaisen väestöennusteen taulukot ja pyramidikuviot:

Alueet (esim. kunnan tai kuntainliiton nimi, luettele liittoon tms:een kuuluvat kunnat)

- Väestö 5-vuotisikäryhmittäin (alle 30-vuotiaat 1-vuotisikäryhmittäin)
Rengasta haluamasi sivunumerot (hintaa 10 mk/sivu, kaikki sivut = 12 kpl)**

<p>Laskelma 1, sisältää muuttoliikkeen</p> <p>Vuodet 1987-1994</p> <p>1 Miehet 2 Naiset 3 Molemmat sukupuolet</p> <p>Vuodet 1995-2010</p> <p>4 Miehet 5 Naiset 6 Molemmat sukupuolet</p>	<p>Laskelma 2, ei sisällä muuttoliikettä</p> <p>Vuodet 1987-1994</p> <p>7 Miehet 8 Naiset 9 Molemmat sukupuolet</p> <p>Vuodet 1995-2010</p> <p>10 Miehet 11 Naiset 12 Molemmat sukupuolet</p>
---	--

- Väestö 1-vuotisikäryhmittäin. Rengasta haluamasi sivunumerot (hintaa 10 mk/sivu, kaikki sivut = 24 kpl)**

<p>Laskelma 1, sisältää muuttoliikkeen</p> <p>Vuodet 1987-1998 (2 sivua)</p> <p>1 Miehet 2 Naiset 3 Molemmat sukupuolet</p> <p>Vuodet 1999-2010 (2 sivua)</p> <p>4 Miehet 5 Naiset 6 Molemmat sukupuolet</p>	<p>Laskelma 2, ei sisällä muuttoliikettä</p> <p>Vuodet 1987-1998 (2 sivua)</p> <p>7 Miehet 8 Naiset 9 Molemmat sukupuolet</p> <p>Vuodet 1999-2010 (2 sivua)</p> <p>10 Miehet 11 Naiset 12 Molemmat sukupuolet</p> <p style="text-align: right;">KÄÄNNÄ</p>
---	--

- Pyramidikuviot, rengasta haluamasi laskelma (hinta 20 mk/sivu; 1 sivulle mahtuu 2 vuoden pyramidit)**
- 1 Laskelma 1, vuosilta:
- 2 Laskelma 2, vuosilta:
- Syntyneiden , kuolleiden ja muuttajien määrät sekä kokonaisväkiluku v. 1981-2010 (hinta 20 mk/sivu)**
- Ennusteen laskennassa käytetyt kertoimet (vain kunnittain) Rengasta haluamasi taulukot (hinta 20 mk/sivu)**
- 1 Hedelmällisyysluvut
- 2 Kuolleisuuskertoimet
- 3 Lähtömuuttokertoimet
- Tilaan Väestöennuste kunnittain 1988-2010 -julkaisua _____ kpl (hinta 80 mk/kpl)**

Tilaaajan nimi:

puhelinnumero:

Toimipaikka:

Lähiosoite:

Postinumero ja -toimipaikka:

Laskutusosoite (ellei sama):

Päiväys ja allekirjoitus

___ / __ 19__

Tilastokeskuksen merkinnät:

Toimeksianto nro: 7167-88	Saap.	Läh.	Kust.	Lask.
TK-52-1996-88				



Statistikcentralen
Byrån för befolkningsstatistik
Mirja Kivistö
tel. (90) 1734 3256

adress:
PB 770
00101 Helsingfors

Jag beställer följande tabeller och pyramidfigurer ur befolkningprognosen 1988 enligt kommun:

Områden (t.ex. kommunens eller kommunförbundets namn, uppräknade kommuner som hör till kommunförbund o.d.)

- Befolkning efter 5 -års åldersgrupper (under 30-åringar i 1 -års åldersgrupper)**
Inringa numret på de sidor Du beställer (priset 10 mk/sida, alla sidor = 12 stycken)

<p>Beräkning 1, inkl. flyttningsrörelsen</p> <p>Åren 1987-1994</p> <p>1 Män 2 Kvinnor 3 Båda könen</p> <p>Åren 1995-2010</p> <p>4 Män 5 Kvinnor 6 Båda könen</p>	<p>Beräkning 2, exkl. flyttningsrörelsen</p> <p>Åren 1987-1994</p> <p>7 Män 8 Kvinnor 9 Båda könen</p> <p>Åren 1995-2010</p> <p>10 Män 11 Kvinnor 12 Båda könen</p>
---	--

- Befolkning efter 1 -års åldersgrupper. Inringa de sidor Du beställer (priset 10 mk/sida, alla sidor = 24 stycken)**

<p>Beräkning 1, inkl. flyttningsrörelsen</p> <p>Åren 1987-1998 (2 sidor)</p> <p>1 Män 2 Kvinnor 3 Båda könen</p> <p>Åren 1999-2010 (2 sidor)</p> <p>4 Män 5 Kvinnor 6 Båda könen</p>	<p>Beräkning 2, exkl. flyttningsrörelsen</p> <p>Åren 1987-1998 (2 sidor)</p> <p>7 Män 8 Kvinnor 9 Båda könen</p> <p>Åren 1999-2010 (2 sidor)</p> <p>10 Män 11 Kvinnor 12 Båda könen</p> <p>VÄND</p>
---	--

- Pyramidfigurer, inringa beräkning Du beställer (priset 20 mk/sida; på en sida ryms pyramider för 2 år)**
- 1 Beräkning 1, åren:
2 Beräkning 2, åren:
- Antalet födda, döda och flyttande samt hela befolkningen åren 1981-2010 (priset 20 mk/sida)**
- Koefficienter som använts i prognosberäkningen (endast kommunvis)
Inringa de tabeller Du beställer (priset 20 mk/sida)**
- 1 Fruksamhetskoefficienter
2 Dödlighetskoefficienter
3 Flyttningkoefficienter
- Jag beställer publikationen *Befolkningsprognos kommunvis 1988-2010* ____ex. (pris 80 mk/st.)**

Beställarens namn:

Telefonnummer:

Arbetsställe:

Gatuadress:

Postnummer och -adress:

Faktureringsadress (om annan):

Datum och underskrift:

___/___19___

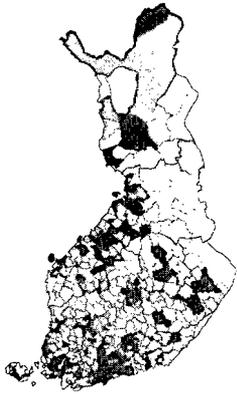
Statistikcentralens anteckningar:

Uppdragsnummer: 7167-88	Inkommit:	Avsant:	Kostnader:	Fakturering:
TK-52-1996-88				



Väestöennuste kunnittain

Befolkningsprognos kommunvis Population projection by municipalities 1988-2010



Tämä julkaisu sisältää Tilastokeskuksen vuoden 1988 kunnittaisen väestöennusteen tuloksia vuoteen 2010. Julkaisussa on tietoja koko maan, läänien, seutukaava-alueiden ja kuntien kokonaisväkilukujen kehityksestä sekä ikäryhmittäisiä tietoja koko maasta ja lääneittäin. Julkaisuun sisältymättömiä tietoja (esim. kunnittaisia ikärakennetaulukoita) voi tilata Tilastokeskuksesta joko puhelimitse tai julkaisun lopussa olevalla tilauslomakkeella.

Tilastokeskuksen edellinen väestöennuste on julkaistu vuonna 1985 (Tilastotiedotus VÄ 1985:10).

Julkaisujen myynti:

Tilastokeskus
PL 504
00101 Helsinki
Puh. (90) 173 41

Försäljning:

Statistikcentralen
PB 504
00101 Helsingfors
Tel. (90) 173 41

Hinta -- Pris:

80 mk

ISSN 0784-8447
= Väestö
ISSN 0785-4773
ISBN 951-47-2763-0