

Tukku- ja vähittäiskauppa

Parti- och detaljhandeln
1994, Helmikuu-Februari

9.5.1994

Tukkukauppa nousi - vähittäiskauppa laski helmikuussa

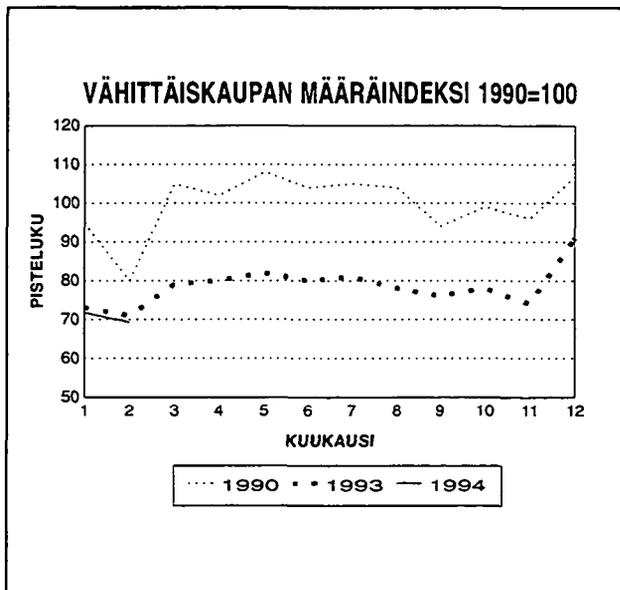
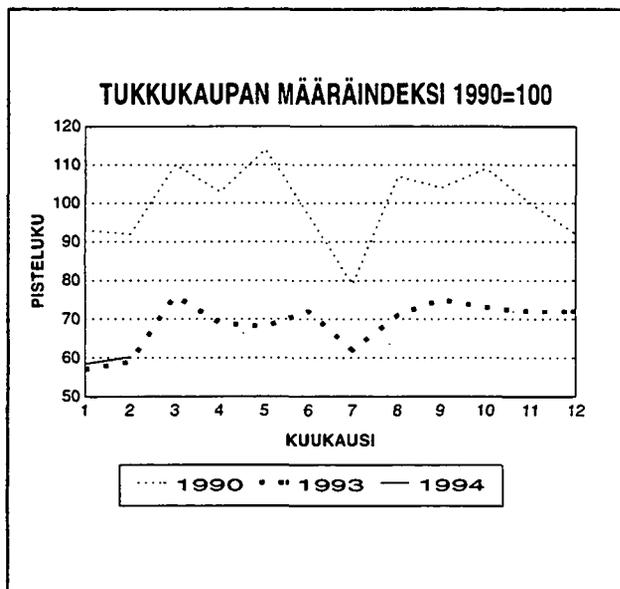
Tilastokeskuksen ennakkotietojen mukaan tukkukaupan myynnin määräindeksi oli vuoden 1994 helmikuussa 1,6 prosenttia suurempi kuin viime vuoden helmikuussa. Vähittäiskaupan myynnin määräindeksi oli sitävastoin 2,1 prosenttia pienempi kuin viime vuoden helmikuussa. Vastaavana aikana myynnin arvo nousi tukkukaupassa 3,6 prosenttia ja vähittäiskaupassa 0,6 prosenttia.

Tukkukaupassa helmikuun myyntimäärä nousi viime vuoden helmikuusta lähes kaikilla toimialoilla. Eniten nousivat moottoriajoneuvojen tukkukauppa, 7,7 prosenttia sekä sähkö- ja kodintekniikan tukkukauppa, kymmenen prosenttia. Ravinto- ja nautintoainetukkukaupan suuri nousu ja yleistukkukaupan suuri lasku johtuu toimialajärjestelyistä, joiden vuoksi muutaman suuren tukkukaupan yksiköt on luokiteltu tammikuusta 1994 lähtien yleistukkukaupan sijasta ravinto- ja nautintoainetukkukaupaan.

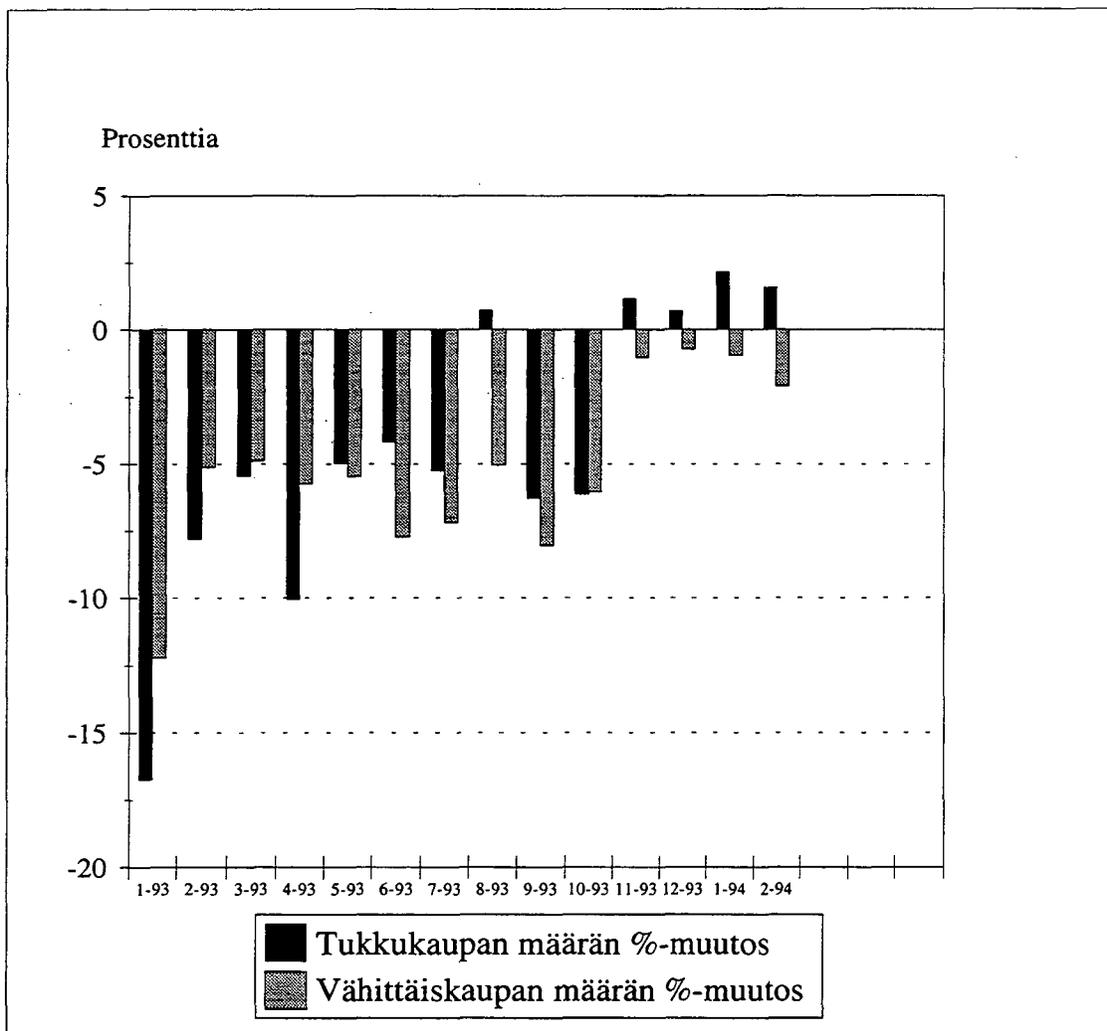
Vähittäiskaupassa menestyi helmikuussa hyvin tavarakkauppa, joka nousi 1,4 prosenttia vuoden 1993 helmikuusta. Muut edellisvuotta paremmin menestyneet toimialat olivat sähkötarvikekauppa, nousua 7,5 prosenttia; apteekkikauppa, nousua 1,7 prosenttia sekä rauta- ja rakennustarvikekauppa, jonka myyntimäärä nousi 1,2 prosenttia. Helmikuussa laskivat runsaasti sisustustarvikkeiden myynnit, 18,9 prosenttia. Myyntimäärät laskivat yli kymmenellä prosentilla helmikuussa myös alkoholi- ja eläintarvikemyynnit, kukkakauppa, urheilutarvikkeissa sekä toimialalla foto-optiikka-terveydenhoito, joskin viimeisessä ryhmässä kehitys oli varsin hajainen, valokuvaustarvikemyynti laski runsaasti ja optinen kauppa pysyi edellisvuoden tasolla.

Partihandeln ökade i februari 1994

Enligt Statistikcentralens förhandsuppgifter ökade försäljningsvolymen i februari 1994 med 1,6 procent inom partihandeln och sjönk med 2,1 procent inom detaljhandeln jämfört med februari året förut. Under perioden januari-februari var ändringen av försäljningsvolymen inom partihandeln 1,8 och inom detaljhandeln -1,5 procent.



Myynnin määrän muutos edellisen vuoden vastaavasta kuukaudesta



TUKKUKAUPAN MYNTI - PARTIHANDELNS FÖRSÄLJNING

HELMIKUU 1994 - FEBRUARI 1994

	MYNTI MMK FÖRSÄLJNING MMK		INDEKSIT - INDEX (1990=100)		MUUTOKSET %:NA - FÖRÄNDRINGAR I %	
	HELMI FEBR.	TAMMI- HELMI JAN-FEBR.	ARVO VARDE HELMI FEBR.	MÄÄRÄ VOLYMI HELMI FEBR.	ARVO - VÄRDE ED.V.-FG.ÄR ED.KK FG.MAN HELMI FEBR.	MÄÄRÄ - VOLYMI ED.V.-FG.ÄR ED.KK FG.MAN HELMI FEBR.
TOIMIALA - NÄRINGSRESEN						
KOKO TUKKUKAUPPA HELA PARTIHANDELN	14 473.2	28 497.9	66.9	60.1	3.6	4.6
4110 YLEISTUKKUKAUPPA ALLMÄN PARTIHANDEL	2 602.1	5 077.8	57.0	52.5	-12.7	-12.9
4120 RAVINTO- JA NAUHTOAINETUKKU HANDEL MED LIVS- OCH NJUTNINGSM	2 571.1	5 117.4	86.0	82.4	18.7	16.2
4130 TEKSTILI, VAATE JA NAHKAT.TUK HANDEL MED TEXTIL, KLÄDER OCH L	245.4	519.5	63.0	55.8	-4.4	1.4
4140 RAUTA- JA RAKENNUSTARVIKETUKKU HANDEL MED JÄRN- OCH BYGGNADSV	1 015.6	2 004.6	60.2	55.7	1.7	4.6
4150 SÄHKÖ- JA KODINTEKNIKAN TUKKU HANDEL MED ELARTIKLAR OCH HUSH	728.1	1 336.9	78.5	70.9	11.7	8.5
4161 POLTTOAINETUKKUKAUPPA BRÄNSLEPARTIHANDEL	1 471.2	2 912.3	102.3	83.5	3.6	4.2
4164 RAAKA-AINETUKKUKAUPPA PARTIHANDEL MED RÄVAROR	664.6	1 347.3	84.5	85.9	10.9	11.0
4170 KONEIDEN JA MUIDEN PÄÄWATAV.T HANDEL MED MASKINER O. KAPITAL	2 815.4	5 497.9	48.1	42.0	2.7	7.6
4190 MUU TUKKUKAUPPA ANNAN PARTIHANDEL	1 425.1	2 805.8	88.1	77.0	5.5	4.5
4510 MOOTTORIAJON. JA NIIDEN OSIEN HANDEL MED MOTORFORDON, -DELAR	934.6	1 878.4	67.5	54.5	15.6	21.0

VÄHITTÄISKAUPAN MYNTI - DETALJHANDELNS FÖRSÄLJNING

HELMIKUU 1994 - FEBRUARI 1994	MYNTI MMK FÖRSÄLJNING MMK		INDEKSIT - INDEX (1990=100)		MUUTOKSET %:NA - FÖRÄNDRINGAR I %					
	HELMI FEBR.	TAMMI- HELMI JAN-FEBR	ARVO VÄRDE	MÄÄRÄ VOLYMI	ARVO - VÄRDE ED.V.-FG.AR ED.KK FG.MAN	MÄÄRÄ - VOLYMI ED.V.-FG.AR ED.KK FG.MAN				
TOIMIALA - NÄRINGSREN			HELMI FEBR.	HELMI FEBR.	HELMI FEBR.	HELMI FEBR.	TAMMI- HELMI JAN- FEBR.			
KOKO VÄHITTÄISKAUPPA HELA DETALJHANDELN	11 572.0	23 531.5	78.5	69.3	0.6	1.3	-2.1	-1.5	-3.5	
4310 TAVARATALOKAUPPA VARUHUSHANDEL	1 368.1	2 801.4	87.7	80.3	2.9	1.0	4.5	1.4	-0.2	-5.5
4321 SUPERMARKETTIKAUPPA SUPERMARKETHANDEL	1 432.5	2 754.1	97.5	91.6	-0.3	-3.5	8.4	-0.5	-3.4	7.6
4322 PÄIVITTÄISTAVAR. YLEISVÄH.KAUPPA ALLMÄN DETALJHANDEL MED DAGL. VAR	1 909.4	3 772.5	87.6	82.3	-1.0	-1.3	2.5	-1.2	-1.2	1.7
4330 PÄIVITTÄISTAVAR. ERIKOISVÄH.KAUPP SPECIAL DETALJHANDEL MED DAGL. VA	110.2	221.7	78.4	77.2	-6.3	-3.9	-1.1	-5.2	-2.3	-2.0
4337 KIOSKKAUPPA KIOSKHANDEL	138.5	286.0	74.6	67.5	-7.5	-5.5	-6.1	-7.1	-5.0	-5.8
4340 ALKOHOLIJUOMIEN KAUPPA HANDEL MED ALKOHOLDRYCKER	538.3	1 061.9	58.0	50.4	-9.7	-10.9	2.8	-10.3	-12.3	2.8
4350 TEKSTIILIIEN JA VAATTEIDEN VK. TEXTIL OCH BEKLÄNADSDETALJHANDEL	535.6	1 165.0	64.3	57.0	-2.3	-7.6	-14.9	-4.5	-9.4	-17.3
4356 JALKINEIDEN VÄHITTÄISKAUPPA SKODETALJHANDEL	59.9	133.2	53.1	47.6	-3.6	-4.3	-18.2	-8.5	-8.9	-18.3
4370 RAUTA- JA RAKENNUSTARV. VÄH.KAUPP HANDEL MED JÄRN- OCH BYGGVAROR	588.3	1 121.1	55.7	49.7	3.6	2.8	10.4	1.2	0.6	10.2
4380 SÄHKÖTARV. JA KODINTEKN. VÄH.KAUP HANDEL MED ELART. OCH HUSHÄLLSMAS	502.2	908.3	91.7	79.4	15.4	3.9	23.7	7.5	-3.1	23.6
4390 SISUSTUSTARVIKKEIDEN VÄH.KAUPPA DETALJHANDEL MED INREDNINGSVAROR	208.8	442.4	53.6	49.9	-17.7	-13.0	-10.6	-18.9	-14.5	-10.6
4411 APTEEKIT APOTEKS	439.0	920.5	121.2	90.5	6.6	7.7	-8.8	1.7	2.7	-9.0
4412 KEMIKAALITUOTTEIDEN VÄHITTÄISKAUP KEMIKALIEVARUDETALJHANDEL	48.8	91.7	93.2	80.6	-3.0	-5.7	13.4	-4.9	-8.1	12.5

VÄHITTÄISKAUPAN MYYNTI - DETALJHANDELNS FÖRSÄLJNING

HELMIKUU 1994 - FEBRUARI 1994	MYYNTI MMK FÖRSÄLJNING		INDEXSIT - INDEX (1990=100)		MUUTOKSET %:NA - FÖRÄNDRINGAR I %					
	HELMI FEBR.	TAMMI- HELMI JAN-FEBR	ARVO VÄRDE	MÄÄRÄ VOLYM	ARVO - VÄRDE ED.V.-FG.ÄR	MÄÄRÄ - VOLYM ED.V.-FG.ÄR ED.KK FG.MÄN				
TOIMIALA - NÄRINGSGREN										
4420 KIRJOJEN JA TOIMISTOTARV. VÄH.KAU HANDEL MED BÖCKER OCH BYRAVAROR	181.2	386.2	75.4	68.0	-5.0	-3.5	-11.6	-5.7	-4.1	-12.4
4430 KULTASEPÄNTEOSTEN JA KELLOJEN VÄH HANDEL MED GULDSEMEDSVAROR OCH UR	66.8	144.8	66.0	57.3	0.8	5.4	-14.4	-9.7	-4.5	-15.6
4440 VALOK.,OPTISEN JA TERV.H.ALAN V.K HANDEL MED FOTO-,OPT.-,HALSÖVARDS	128.4	262.6	63.0	55.4	-4.4	-3.6	-4.4	-11.7	-8.9	-7.8
4450 KUKKIEN JA PUUTARHA-ALAN VÄH.KAUP HANDEL MED BLOMSTER OCH TRÄDGÅRDS	65.6	133.0	64.3	57.9	-9.8	-5.0	-2.5	-13.6	-7.4	-5.6
4460 URHEILUTARV. JA VENEIDEN VÄH.KAUP HANDEL MED SPORTARTIKLAR OCH BÅTA	155.8	342.1	75.8	67.3	-13.7	-7.6	-16.4	-17.0	-11.1	-16.1
4480 MUU VÄHITTÄISKAUPPA ANNAN DETALJHANDEL	71.5	131.9	53.6	49.7	-10.4	-7.4	18.4	-9.9	-6.9	17.7
4520 MOOTTORIAJON. JA N. OSIEN VÄH.KAU HANDEL MED MOTORFORDON, -DELAR	2 074.8	4 540.9	74.8	59.7	9.7	20.1	-15.9	-0.9	8.3	-16.2
4530 HUOLTAMOTOIMINTA SERVICESTATIONSVERKSAMHET	948.5	1 910.2	81.8	70.2	-5.4	-3.4	-1.4	-1.7	-0.5	-0.7

1

5

1

HELMIKUU 1994 - FEBRUARI 1994

MYYNТИ - FÖRSÄLJNING
MMK MUUTOS EDELLISEEN VUOTEEN %:NA
FÖRÄNDRING FRÅN FÖREG. ÅR I %

ARVO - VÄRDE MÄÄRÄ - VOLYM

HELMI
FEBR. TAMMI-
HELMI
JAN-
FEBR. HELMI
FEBR. TAMMI-
HELMI
JAN-
FEBR. HELMI
FEBR. TAMMI-
HELMI
JAN-
FEBR.

HYÖDYKERYHMÄ - VARUGRUPP

KOKO VÄHITTÄISKAUPPA
HELA DETALJHANDELN

ELINTARVIKKEET JA MUUT PÄIVITTÄISTAVARAT
LIVSMEDEL OCH ÖVRIGA DAGLIGVAROR
TEKSTIILI, VAADETUS JA JALKINEET
TEXTIL, KLÄDER OCH SKOR
MUUT
ÖVRIGA
YHTEENSÄ
SAMMANLAGT

4310 TAVARATALOKAUPPA
VARUHUSHANDEL

ELINTARVIKKEET JA MUUT PÄIVITTÄISTAVARAT
LIVSMEDEL OCH ÖVRIGA DAGLIGVAROR
TEKSTIILI, VAADETUS JA JALKINEET
TEXTIL, KLÄDER OCH SKOR
MUUT
ÖVRIGA
YHTEENSÄ
SAMMANLAGT

4	866.9	9	479.9	0.3	-1.7	1.1	-0.4
	808.3	1	836.3	-9.5	-9.2	-12.0	-11.3
5	896.8	12	215.2	2.4	5.7	0.5	4.0
11	572.0	23	531.5	0.6	1.3	-2.1	-1.5
737.9	1	410.5	9.6	4.1	10.5	5.4	
262.7		643.1	-11.3	-5.6	-13.7	-7.8	
367.5		747.8	2.1	1.2	0.2	-0.4	
1	368.1	2	801.4	2.9	1.0	1.4	-0.2

00022 TILASTOKESKUS
00022 STATISTIKCENTRALEN

Postitus
2 lk kirje

PMM
Sopimus
00100/617

SVT Suomen Virallinen Tilasto
Finlands Officiella Statistik
Official Statistics of Finland

Statistics Finland

Tukku- ja vähittäiskauppa

Parti- och detaljhandeln
1994, Helmikuu - Februari

Kauppa 1994:5
Handel
Trade

Tiedustelut - Förfrågningar

Veijo Ritola (90) 1734 3388
Aila Kovanen (90) 1734 3384
Eeva Immonen (90) 1734 3464

Tilastossa käytettyjä käsitteitä ja tutkimusmenetelmiä on selostettu vuositilastossa 1992 (Kauppa 1993:10).

Begrepp och undersökningsmetod har förklarats i årsstatistik 1992 (Handel 1993:10).

Myynti:

Försäljning:

Hinta – Pris

Julkaisujen myynti / 3B
00022 TILASTOKESKUS
Puh. (90) 1734 2011

Publikationsförsäljning / 3B
00022 STATISTIKCENTRALEN
Tfn (90) 1734 2011

30 mk

ISSN 0784-834X
= Kauppa
ISSN 0785-6288